

# 熊本県鉱工業指数 (生産・出荷・在庫) 月報

令和2年  
(2020年) 10月分  
【速報】

熊本県 企画振興部 統計調査課 産業・教育統計班

## 1. 概況

[平成27年 (2015年) 平均=100]

|     |    | 季節調整済指数 |         | 原指数   |           |
|-----|----|---------|---------|-------|-----------|
|     |    |         | 前月比 (%) |       | 前年同月比 (%) |
| 熊本県 | 生産 | 113.3   | ▲15.0   | 121.1 | ▲9.4      |
|     | 出荷 | 110.7   | ▲12.7   | 117.3 | ▲9.6      |
|     | 在庫 | 106.1   | ▲9.5    | 110.4 | 0.7       |
| 九州  | 生産 | 100.4   | 3.2     | 104.6 | ▲3.4      |
|     | 出荷 | 102.4   | 7.2     | 106.0 | ▲1.2      |
|     | 在庫 | 98.9    | ▲2.1    | 100.4 | ▲6.7      |
| 全国  | 生産 | 95.0    | 3.8     | 97.2  | ▲3.2      |
|     | 出荷 | 94.7    | 4.6     | 95.8  | ▲3.2      |
|     | 在庫 | 95.9    | ▲1.6    | 96.3  | ▲7.9      |

※1 生産・出荷指数の季節調整法は、「センサス局法X-12-ARIMA (季節・曜日・祝祭日調整)」です。

※2 在庫指数の季節調整法は、「センサス局法X-12-ARIMA (X11デフォルト)」です。

【生産】 ・生産指数は113.3で、前月比 ▲15.0% となり、3か月ぶりの低下であった。

上昇(9業種):「電気機械工業」、「繊維工業」など

低下(8業種):「電子部品・デバイス工業」、「化学工業」など

【出荷】 ・出荷指数は110.7で、前月比 ▲12.7% となり、3か月ぶりの低下であった。

上昇(10業種):「汎用・生産用機械工業」、「電気機械工業」など

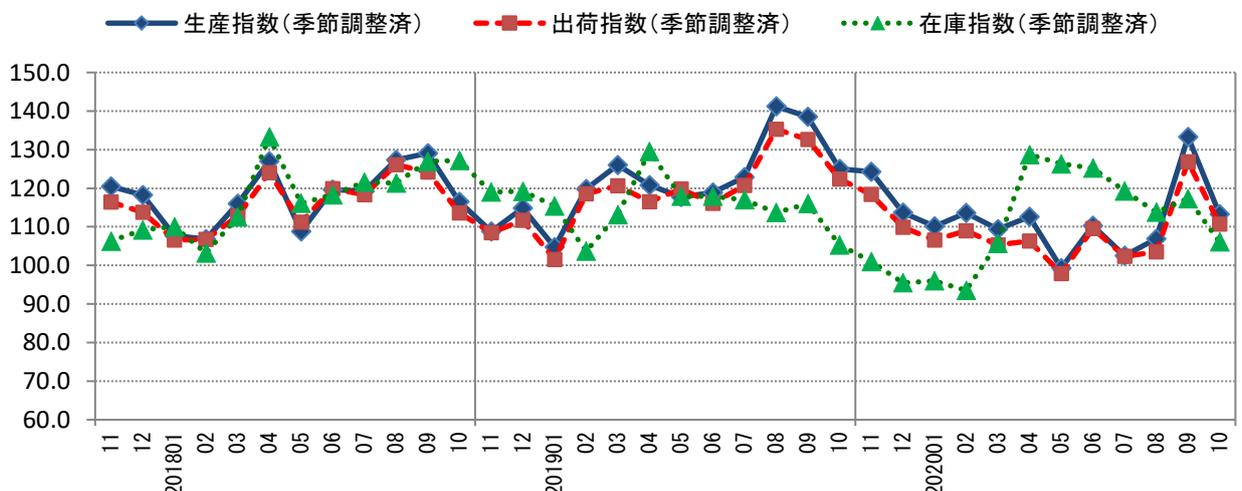
低下(7業種):「化学工業」、「電子部品・デバイス工業」など

【在庫】 ・在庫指数は106.1で、前月比 ▲9.5% となり、2か月ぶりの低下であった。

上昇(5業種):「木材・木製品工業」、「非鉄金属工業」など

低下(12業種):「電子部品・デバイス工業」、「化学工業」など

【図1-1】生産・出荷・在庫指数(季節調整済)の推移 (熊本県)



統計調査課 産業・教育統計班  
田尻・小林 TEL 096-333-2177(直通) / 3611(内線)

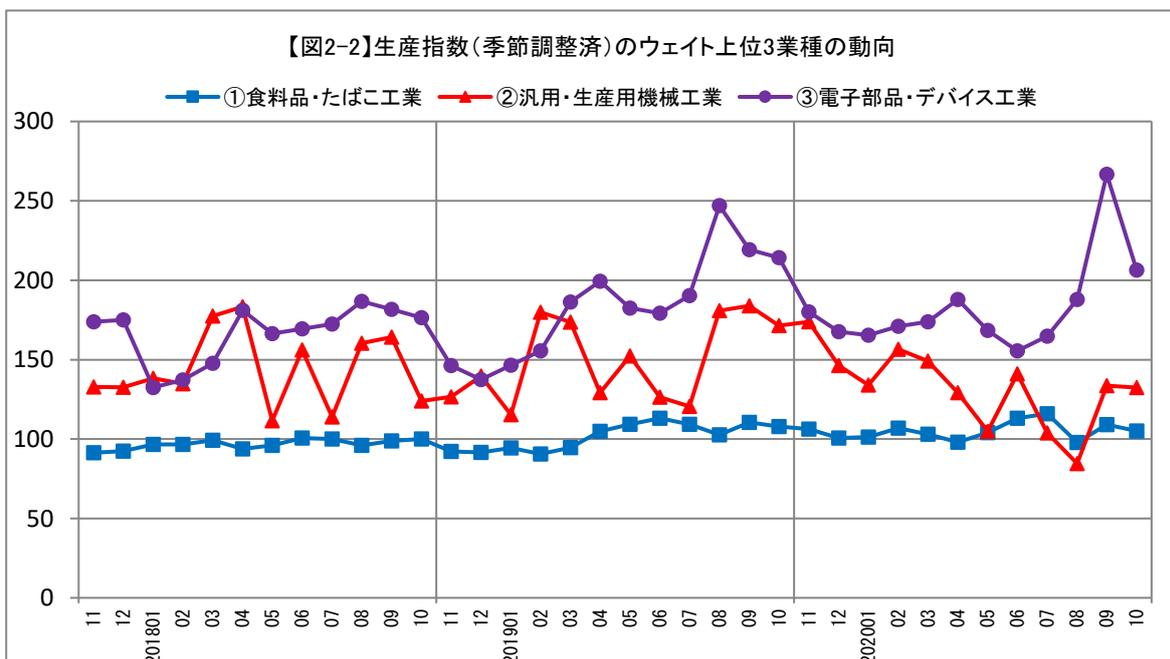
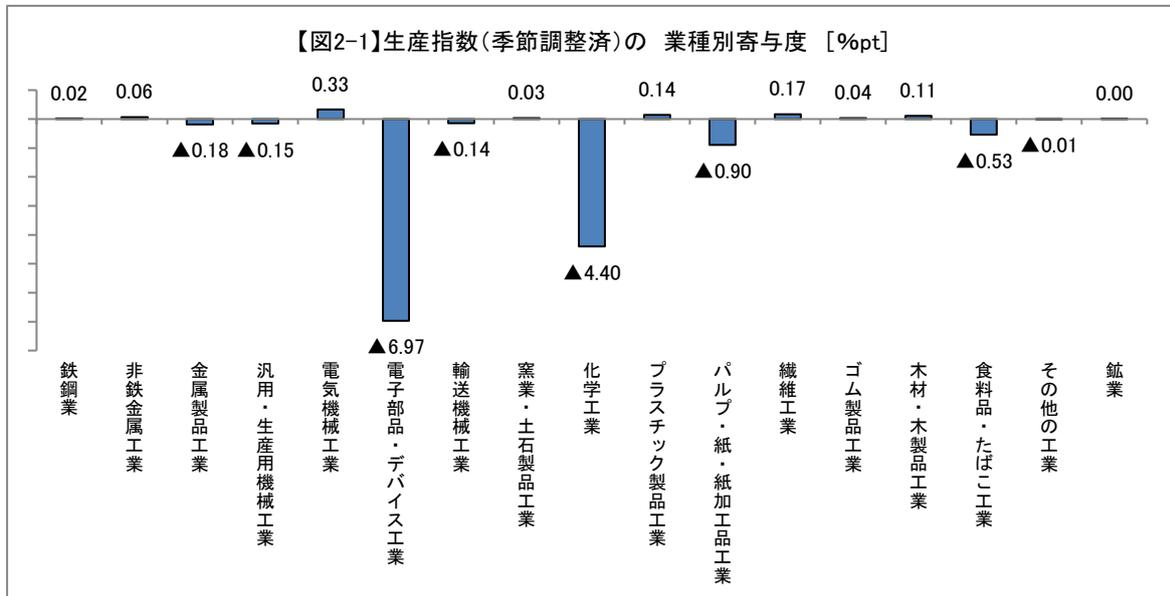
## 2. 生産指数（季節調整済）の業種別動向

17業種中、 上昇：9業種 低下：8業種 横ばい：0業種

| 上昇 | 主な業種 |              | 寄与度（%pt） | 前月比（%） | 主な細分類      |
|----|------|--------------|----------|--------|------------|
|    | 1    | 電気機械工業       | 0.33     | 14.4   | （※秘匿）      |
|    | 2    | 繊維工業         | 0.17     | 28.6   | 織物         |
|    | 3    | プラスチック製品工業   | 0.14     | 5.0    | プラスチックフィルム |
| 低下 | 主な業種 |              | 寄与度（%pt） | 前月比（%） | 主な細分類      |
|    | 1    | 電子部品・デバイス工業  | ▲6.97    | ▲22.6  | 集積回路       |
|    | 2    | 化学工業         | ▲4.40    | ▲44.0  | 医薬品        |
|    | 3    | パルプ・紙・紙加工品工業 | ▲0.90    | ▲35.6  | （※秘匿）      |

※1 「（※秘匿）」は、統計の秘密の立場から、特に内容を秘匿したものです。

※2 業種別寄与度とは、生産指数の前月比（伸び率）に対して、各業種がどのくらい影響を与えたかを示すものです。



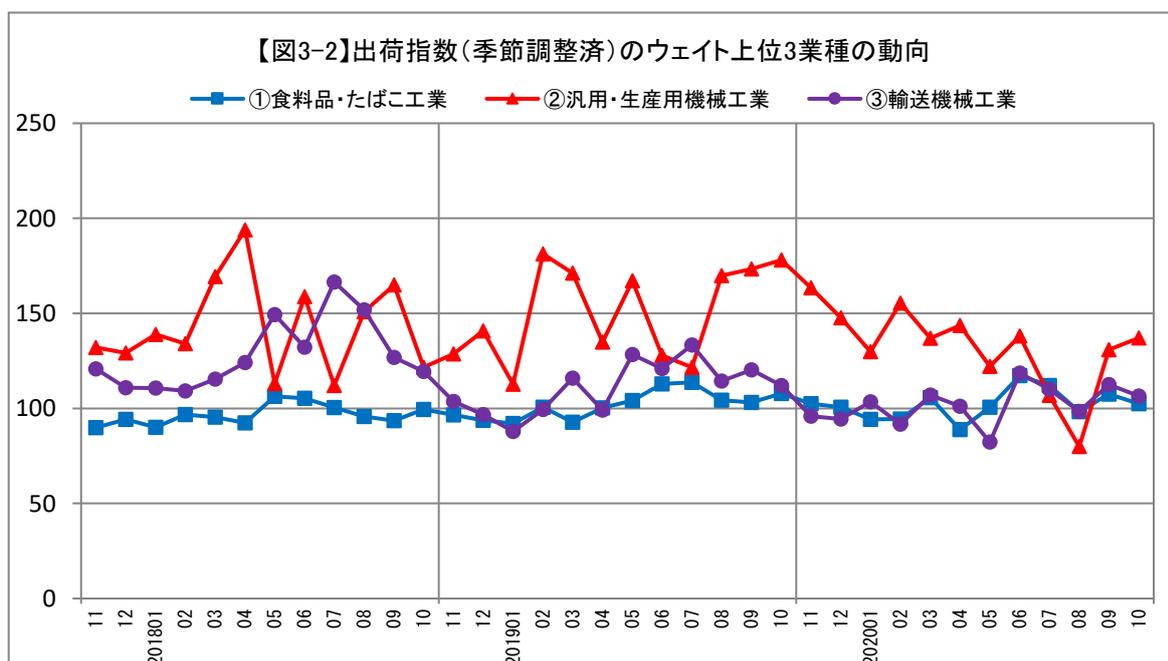
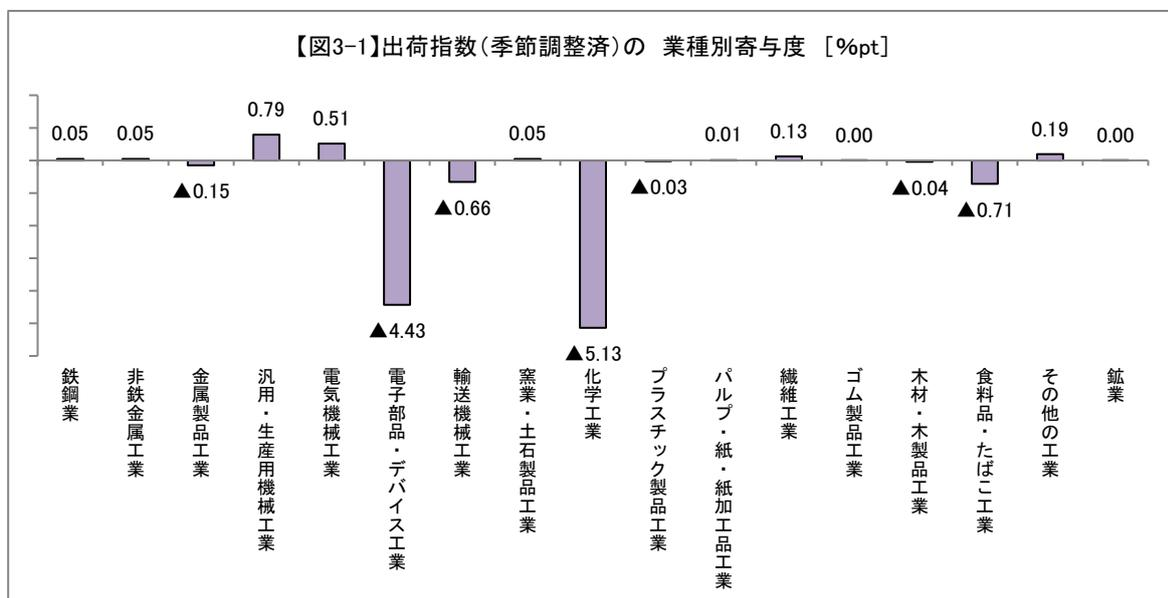
### 3. 出荷指数（季節調整済）の業種別動向

17業種中、 上昇：10業種 低下：7業種 横ばい：0業種

| 上昇 | 主な業種 |             | 寄与度（%pt） | 前月比（%） | 主な細分類 |
|----|------|-------------|----------|--------|-------|
|    | 1    | 汎用・生産用機械工業  | 0.79     | 4.7    | （※秘匿） |
|    | 2    | 電気機械工業      | 0.51     | 20.3   | （※秘匿） |
|    | 3    | その他の工業      | 0.19     | 30.3   | （※秘匿） |
| 低下 | 主な業種 |             | 寄与度（%pt） | 前月比（%） | 主な細分類 |
|    | 1    | 化学工業        | ▲5.13    | ▲48.8  | 医薬品   |
|    | 2    | 電子部品・デバイス工業 | ▲4.43    | ▲19.8  | 集積回路  |
|    | 3    | 食品・たばこ工業    | ▲0.71    | ▲4.7   | 飲料    |

※1 「（※秘匿）」は、統計の秘密の立場から、特に内容を秘匿したものです。

※2 業種別寄与度とは、出荷指数の前月比（伸び率）に対して、各業種がどのくらい影響を与えたかを示すものです。



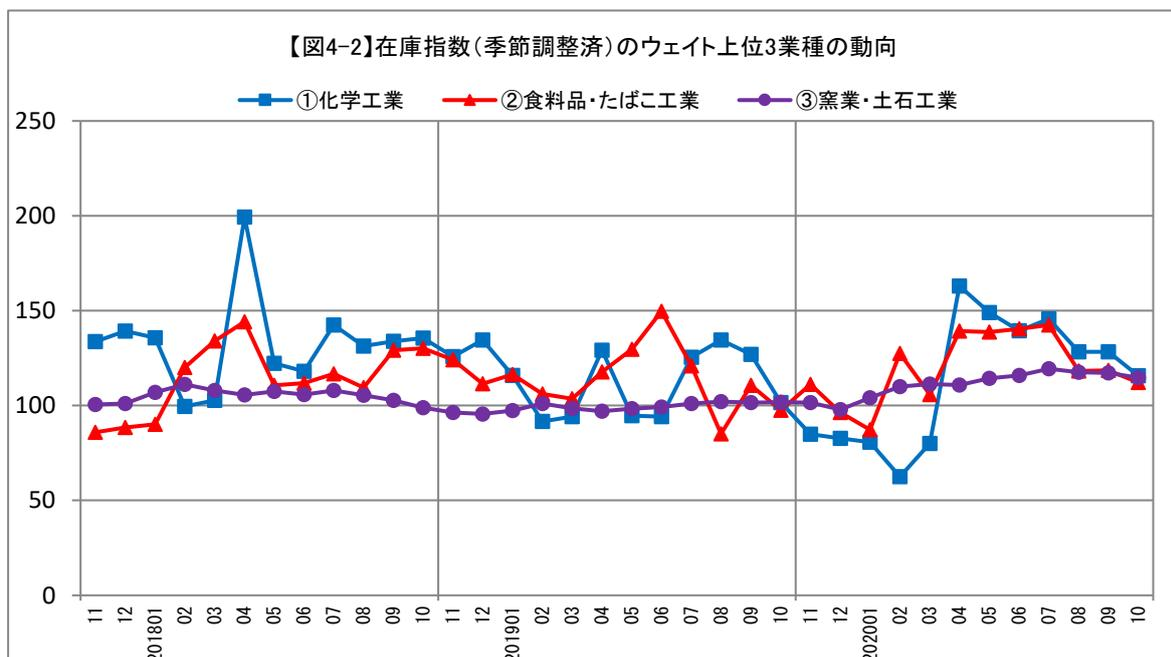
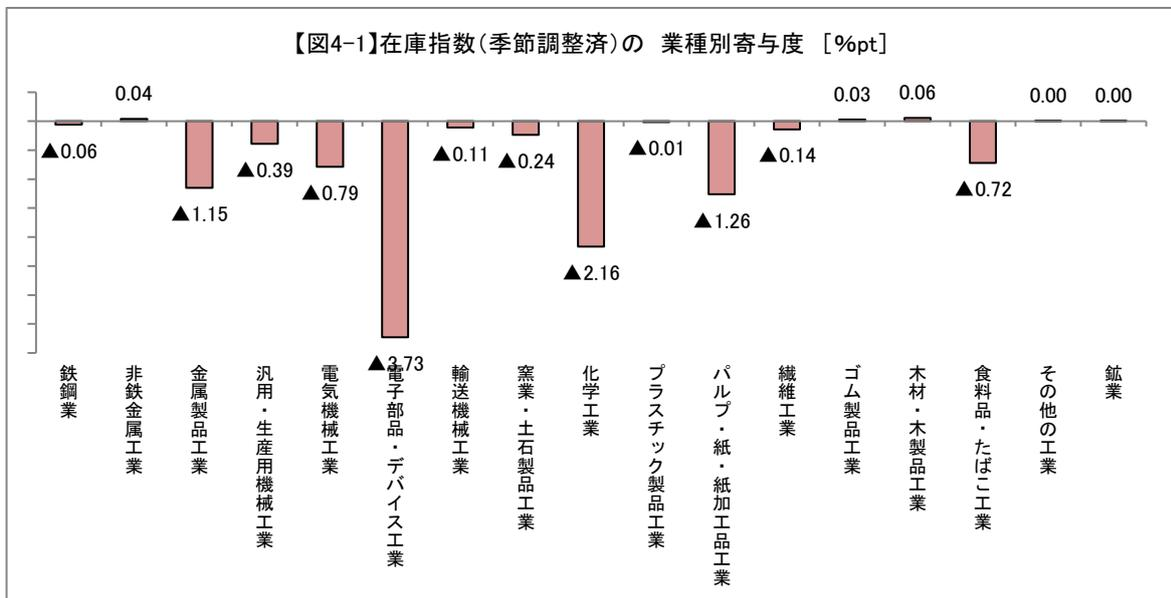
#### 4. 在庫指数（季節調整済）の業種別動向

17業種中、上昇：5業種 低下：12業種 横ばい：0業種

| 上昇 | 主な業種   |              | 寄与度（%pt） | 前月比（%） | 主な細分類 |
|----|--------|--------------|----------|--------|-------|
|    | 1      | 木材・木製品工業     | 0.06     | 2.4    | （※秘匿） |
| 2  | 非鉄金属工業 | 0.04         | 6.6      | （※秘匿）  |       |
| 3  | ゴム製品工業 | 0.03         | 3.8      | （※秘匿）  |       |
| 低下 | 主な業種   |              | 寄与度（%pt） | 前月比（%） | 主な細分類 |
|    | 1      | 電子部品・デバイス工業  | ▲3.73    | ▲27.3  | （※秘匿） |
|    | 2      | 化学工業         | ▲2.16    | ▲9.8   | （※秘匿） |
|    | 3      | パルプ・紙・紙加工品工業 | ▲1.26    | ▲23.7  | （※秘匿） |

※1 「（※秘匿）」は、統計の秘密の立場から、特に内容を秘匿したものです。

※2 業種別寄与度とは、在庫指数の前月比（伸び率）に対して、各業種がどのくらい影響を与えたかを示すものです。



## 5. 熊本県生産・出荷・在庫指数の業種別状況

(生産)

[平成27年(2015年)平均=100]

|                 | ウェイト    | 季節調整済指数 |       |         |           |        | 原指数   |       |           |
|-----------------|---------|---------|-------|---------|-----------|--------|-------|-------|-----------|
|                 |         | 前月      | 今月    | 前月比 (%) | 寄与度 (%pt) | 寄与度 順位 | 前年同月  | 今月    | 前年同月比 (%) |
| 1 鉱工業           | 10000.0 | 133.3   | 113.3 | ▲15.0   | ▲15.00    | /      | 133.7 | 121.1 | ▲9.4      |
| 2 製造工業          | 9998.7  | 133.3   | 113.3 | ▲15.0   | ▲15.00    | /      | 133.8 | 121.1 | ▲9.5      |
| 3 鉄鋼業           | 128.1   | 87.5    | 90.1  | 3.0     | 0.02      | 8      | 108.2 | 93.3  | ▲13.8     |
| 4 非鉄金属工業        | 134.3   | 107.7   | 114.1 | 5.9     | 0.06      | 5      | 133.7 | 126.0 | ▲5.8      |
| 5 金属製品工業        | 640.5   | 97.4    | 93.6  | ▲3.9    | ▲0.18     | 13     | 108.8 | 100.3 | ▲7.8      |
| 6 汎用・生産用機械工業    | 1554.4  | 133.7   | 132.4 | ▲1.0    | ▲0.15     | 12     | 161.1 | 124.5 | ▲22.7     |
| 7 電気機械工業        | 634.5   | 48.5    | 55.5  | 14.4    | 0.33      | 1      | 57.7  | 49.0  | ▲15.1     |
| 8 電子部品・デバイス工業   | 1539.2  | 266.7   | 206.3 | ▲22.6   | ▲6.97     | 17     | 234.3 | 225.5 | ▲3.8      |
| 9 輸送機械工業        | 838.8   | 108.8   | 106.5 | ▲2.1    | ▲0.14     | 11     | 111.0 | 109.2 | ▲1.6      |
| 10 窯業・土石製品工業    | 324.3   | 94.7    | 96.0  | 1.4     | 0.03      | 7      | 119.7 | 102.3 | ▲14.5     |
| 11 化学工業         | 947.0   | 140.9   | 78.9  | ▲44.0   | ▲4.40     | 16     | 117.4 | 112.6 | ▲4.1      |
| 12 プラスチック製品工業   | 450.4   | 84.5    | 88.7  | 5.0     | 0.14      | 3      | 92.6  | 100.9 | 9.0       |
| 13 パルプ・紙・紙加工品工業 | 367.6   | 91.4    | 58.9  | ▲35.6   | ▲0.90     | 15     | 108.3 | 63.9  | ▲41.0     |
| 14 繊維工業         | 180.9   | 44.0    | 56.6  | 28.6    | 0.17      | 2      | 89.1  | 66.1  | ▲25.8     |
| 15 ゴム製品工業       | 213.4   | 105.9   | 108.1 | 2.1     | 0.04      | 6      | 124.5 | 114.7 | ▲7.9      |
| 16 木材・木製品工業     | 180.7   | 76.3    | 84.6  | 10.9    | 0.11      | 4      | 109.4 | 89.9  | ▲17.8     |
| 17 食料品・たばこ工業    | 1738.3  | 109.1   | 105.0 | ▲3.8    | ▲0.53     | 14     | 110.2 | 107.3 | ▲2.6      |
| 18 その他の工業       | 126.3   | 57.2    | 56.6  | ▲1.0    | ▲0.01     | 10     | 75.1  | 54.8  | ▲27.0     |
| 19 鉱業           | 1.3     | 27.7    | 42.1  | 52.0    | 0.00      | 9      | 113.5 | 44.7  | ▲60.6     |

(出荷)

[平成27年(2015年)平均=100]

|                 | ウェイト    | 季節調整済指数 |       |         |           |        | 原指数   |       |           |
|-----------------|---------|---------|-------|---------|-----------|--------|-------|-------|-----------|
|                 |         | 前月      | 今月    | 前月比 (%) | 寄与度 (%pt) | 寄与度 順位 | 前年同月  | 今月    | 前年同月比 (%) |
| 1 鉱工業           | 10000.0 | 126.8   | 110.7 | ▲12.7   | ▲12.70    | /      | 129.7 | 117.3 | ▲9.6      |
| 2 製造工業          | 9998.8  | 126.8   | 110.8 | ▲12.6   | ▲12.62    | /      | 129.7 | 117.4 | ▲9.5      |
| 3 鉄鋼業           | 182.2   | 83.7    | 86.9  | 3.8     | 0.05      | 6      | 104.8 | 93.9  | ▲10.4     |
| 4 非鉄金属工業        | 170.3   | 113.3   | 116.7 | 3.0     | 0.05      | 7      | 142.8 | 128.0 | ▲10.4     |
| 5 金属製品工業        | 549.7   | 98.0    | 94.6  | ▲3.5    | ▲0.15     | 13     | 108.5 | 99.6  | ▲8.2      |
| 6 汎用・生産用機械工業    | 1610.4  | 130.8   | 137.0 | 4.7     | 0.79      | 1      | 154.8 | 119.1 | ▲23.1     |
| 7 電気機械工業        | 603.8   | 53.2    | 64.0  | 20.3    | 0.51      | 2      | 66.0  | 58.6  | ▲11.2     |
| 8 電子部品・デバイス工業   | 1235.6  | 230.1   | 184.6 | ▲19.8   | ▲4.43     | 16     | 210.6 | 202.2 | ▲4.0      |
| 9 輸送機械工業        | 1379.2  | 112.6   | 106.5 | ▲5.4    | ▲0.66     | 14     | 111.3 | 105.8 | ▲4.9      |
| 10 窯業・土石製品工業    | 250.0   | 96.3    | 98.7  | 2.5     | 0.05      | 5      | 121.0 | 106.8 | ▲11.7     |
| 11 化学工業         | 872.4   | 152.9   | 78.3  | ▲48.8   | ▲5.13     | 17     | 132.4 | 119.9 | ▲9.4      |
| 12 プラスチック製品工業   | 379.5   | 90.8    | 89.9  | ▲1.0    | ▲0.03     | 11     | 97.0  | 99.0  | 2.1       |
| 13 パルプ・紙・紙加工品工業 | 365.9   | 87.1    | 87.4  | 0.3     | 0.01      | 8      | 98.2  | 91.5  | ▲6.8      |
| 14 繊維工業         | 119.7   | 52.1    | 65.4  | 25.5    | 0.13      | 4      | 98.4  | 79.9  | ▲18.8     |
| 15 ゴム製品工業       | 227.5   | 101.4   | 101.6 | 0.2     | 0.00      | 9      | 108.3 | 104.1 | ▲3.9      |
| 16 木材・木製品工業     | 159.1   | 84.3    | 80.8  | ▲4.2    | ▲0.04     | 12     | 102.5 | 87.1  | ▲15.0     |
| 17 食料品・たばこ工業    | 1812.8  | 107.5   | 102.5 | ▲4.7    | ▲0.71     | 15     | 115.7 | 109.9 | ▲5.0      |
| 18 その他の工業       | 80.7    | 97.7    | 127.3 | 30.3    | 0.19      | 3      | 123.0 | 101.9 | ▲17.2     |
| 19 鉱業           | 1.2     | 30.1    | 38.3  | 27.2    | 0.00      | 10     | 101.4 | 41.8  | ▲58.8     |

(在庫)

[平成27年(2015年)平均=100]

|                 | ウェイト    | 季節調整済指数 |       |         |           |        | 原指数   |       |           |
|-----------------|---------|---------|-------|---------|-----------|--------|-------|-------|-----------|
|                 |         | 前月      | 今月    | 前月比 (%) | 寄与度 (%pt) | 寄与度 順位 | 前年同月  | 今月    | 前年同月比 (%) |
| 1 鉱工業           | 10000.0 | 117.3   | 106.1 | ▲9.5    | ▲9.55     | /      | 109.6 | 110.4 | 0.7       |
| 2 製造工業          | 9987.1  | 117.3   | 106.1 | ▲9.5    | ▲9.54     | /      | 109.7 | 110.4 | 0.6       |
| 3 鉄鋼業           | 250.1   | 97.1    | 94.3  | ▲2.9    | ▲0.06     | 7      | 93.0  | 93.3  | 0.3       |
| 4 非鉄金属工業        | 70.0    | 102.6   | 109.4 | 6.6     | 0.04      | 2      | 122.8 | 111.9 | ▲8.9      |
| 5 金属製品工業        | 281.9   | 147.4   | 99.6  | ▲32.4   | ▲1.15     | 14     | 128.4 | 105.4 | ▲17.9     |
| 6 汎用・生産用機械工業    | 1070.6  | 76.9    | 72.6  | ▲5.6    | ▲0.39     | 11     | 92.0  | 80.5  | ▲12.5     |
| 7 電気機械工業        | 764.6   | 131.3   | 119.2 | ▲9.2    | ▲0.79     | 13     | 162.3 | 122.2 | ▲24.7     |
| 8 電子部品・デバイス工業   | 845.7   | 189.6   | 137.9 | ▲27.3   | ▲3.73     | 17     | 97.5  | 127.3 | 30.6      |
| 9 輸送機械工業        | 232.1   | 135.7   | 130.1 | ▲4.1    | ▲0.11     | 8      | 137.5 | 135.5 | ▲1.5      |
| 10 窯業・土石製品工業    | 1104.7  | 117.2   | 114.7 | ▲2.1    | ▲0.24     | 10     | 108.0 | 121.8 | 12.8      |
| 11 化学工業         | 2014.3  | 128.3   | 115.7 | ▲9.8    | ▲2.16     | 16     | 101.8 | 115.9 | 13.9      |
| 12 プラスチック製品工業   | 572.5   | 116.4   | 116.1 | ▲0.3    | ▲0.01     | 6      | 127.6 | 124.6 | ▲2.4      |
| 13 パルプ・紙・紙加工品工業 | 602.3   | 103.6   | 79.0  | ▲23.7   | ▲1.26     | 15     | 120.7 | 88.6  | ▲26.6     |
| 14 繊維工業         | 341.5   | 61.0    | 56.2  | ▲7.9    | ▲0.14     | 9      | 78.5  | 54.8  | ▲30.2     |
| 15 ゴム製品工業       | 165.0   | 57.9    | 60.1  | 3.8     | 0.03      | 3      | 63.9  | 60.3  | ▲5.6      |
| 16 木材・木製品工業     | 231.7   | 117.9   | 120.7 | 2.4     | 0.06      | 1      | 128.7 | 118.6 | ▲7.8      |
| 17 食料品・たばこ工業    | 1343.3  | 118.5   | 112.2 | ▲5.3    | ▲0.72     | 12     | 110.4 | 127.0 | 15.0      |
| 18 その他の工業       | 96.8    | 45.6    | 45.9  | 0.7     | 0.00      | 5      | 50.1  | 41.5  | ▲17.2     |
| 19 鉱業           | 12.9    | 57.2    | 59.7  | 4.4     | 0.00      | 4      | 50.5  | 59.8  | 18.4      |

※ 寄与度については、以下により計算しています。

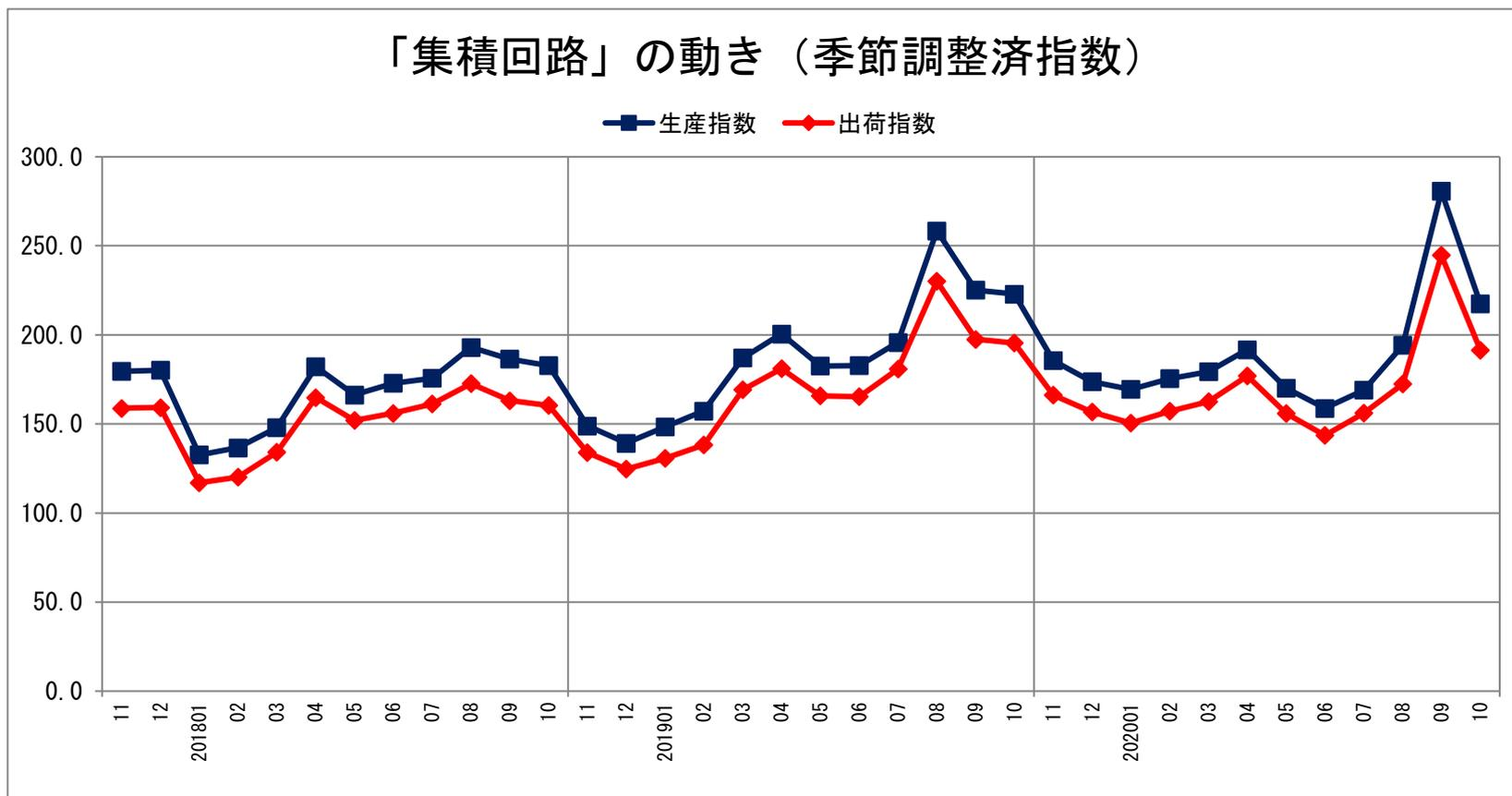
$$\text{寄与度} [\%pt] = \frac{\text{当月の業種別 季節調整済指数} - \text{前月の業種別 季節調整済指数}}{\text{前月の鉱工業(全体) 季節調整済指数}} \times \frac{\text{業種別ウェイト}}{\text{全体ウェイト}} \times 100$$

※ 季節調整は、各系列毎に独立して行う「直接法」によるため、業種別寄与度の総和と鉱工業指数の伸びは必ずしも一致しないことがあります。

(参考) 集積回路の動き

[ 平成27年 (2015年) 平均=100 ]

|      | ウェイト   | 季節調整済指数 | 原指数     |           |
|------|--------|---------|---------|-----------|
|      |        |         | 前月比 (%) | 前年同月比 (%) |
| 生産指数 | 1398.7 | 217.5   | ▲22.5   | ▲2.4      |
| 出荷指数 | 1118.0 | 191.5   | ▲21.7   | ▲2.0      |



【表1】 生産・出荷・在庫指数（総合指数）の動向

[平成27年（2015年）平均＝100]

|              | 生産          |        |               |    | 出荷          |        |               |    | 在庫          |        |               |    |
|--------------|-------------|--------|---------------|----|-------------|--------|---------------|----|-------------|--------|---------------|----|
|              | 季節調整済指数     |        | 原指数           |    | 季節調整済指数     |        | 原指数           |    | 季節調整済指数     |        | 原指数           |    |
|              | 前月(前期)比 [%] | 動き     | 前年(前年同月)比 [%] | 動き | 前月(前期)比 [%] | 動き     | 前年(前年同月)比 [%] | 動き | 前月(前期)比 [%] | 動き     | 前年(前年同月)比 [%] | 動き |
| 年平均          | -           | -      | -             | -  | -           | -      | -             | -  | -           | -      | -             | -  |
| 2017年        | 116.8       | -      | 114.5         | -  | 114.5       | -      | 101.4         | -  | 118.8       | -      | 118.8         | -  |
| 2018年        | 116.8       | -      | 115.2         | -  | 115.2       | -      | 118.8         | -  | 118.8       | -      | 118.8         | -  |
| 2019年        | 122.1       | -      | 118.5         | -  | 118.5       | -      | 111.7         | -  | 111.7       | -      | 111.7         | -  |
| 四半期          |             |        |               |    |             |        |               |    |             |        |               |    |
| 2017年 10～12月 | 117.8       | -      | 126.0         | -  | 113.8       | -      | 123.2         | -  | 107.3       | -      | 113.5         | -  |
| 2018年 1～3月   | 110.2       | ▲6.5%  | 110.9         | ↓  | 108.7       | ▲4.5%  | 112.5         | ↓  | 108.6       | 1.2%   | 112.4         | ↑  |
| 2018年 4～6月   | 118.5       | 7.5%   | 113.0         | ↑  | 118.4       | 8.9%   | 110.8         | ↑  | 122.6       | 12.9%  | 113.9         | ↑  |
| 2018年 7～9月   | 125.2       | 5.7%   | 121.0         | ↑  | 122.9       | 3.8%   | 115.9         | ↑  | 123.3       | 0.6%   | 120.1         | ↑  |
| 2018年 10～12月 | 113.4       | ▲9.4%  | 122.4         | ↓  | 111.3       | ▲9.4%  | 121.6         | ↓  | 121.8       | ▲1.2%  | 128.8         | ↓  |
| 2019年 1～3月   | 116.8       | 3.0%   | 116.3         | ↑  | 113.6       | 2.1%   | 116.2         | ↑  | 110.7       | ▲9.1%  | 114.7         | ↓  |
| 2019年 4～6月   | 119.1       | 2.0%   | 111.5         | ↑  | 117.5       | 3.4%   | 107.5         | ↑  | 121.8       | 10.0%  | 113.1         | ↑  |
| 2019年 7～9月   | 134.2       | 12.7%  | 130.0         | ↑  | 129.5       | 10.2%  | 122.5         | ↑  | 115.6       | ▲5.1%  | 112.5         | ↓  |
| 2019年 10～12月 | 121.0       | ▲9.8%  | 130.6         | ↓  | 116.9       | ▲9.7%  | 127.7         | ↓  | 100.6       | ▲13.0% | 106.4         | ↓  |
| 2020年 1～3月   | 111.0       | ▲8.3%  | 110.2         | ↓  | 107.0       | ▲8.5%  | 109.2         | ↓  | 98.4        | ▲2.2%  | 101.7         | ↓  |
| 2020年 4～6月   | 107.4       | ▲3.2%  | 100.5         | ↓  | 104.6       | ▲2.2%  | 95.7          | ↓  | 126.7       | 28.8%  | 117.7         | ↑  |
| 2020年 7～9月   | 114.2       | 6.3%   | 111.2         | ↑  | 110.9       | 6.0%   | 105.4         | ↑  | 116.8       | ▲7.8%  | 113.7         | ↓  |
| 各月           |             |        |               |    |             |        |               |    |             |        |               |    |
| 2017年 11月    | 120.5       | -      | 129.2         | -  | 116.4       | -      | 126.9         | -  | 106.3       | -      | 114.2         | -  |
| 12月          | 118.2       | ▲1.9%  | 127.3         | ↓  | 113.8       | ▲2.2%  | 125.7         | ↓  | 109.2       | 2.7%   | 115.6         | ↑  |
| 2018年 1月     | 107.7       | ▲8.9%  | 105.3         | ↓  | 106.6       | ▲6.3%  | 105.9         | ↓  | 110.0       | 0.7%   | 117.3         | ↑  |
| 2月           | 106.8       | ▲0.8%  | 101.2         | ↓  | 106.7       | 0.1%   | 103.7         | ↓  | 103.2       | ▲6.2%  | 113.3         | ↓  |
| 3月           | 116.0       | 8.6%   | 126.1         | ↑  | 112.8       | 5.7%   | 127.9         | ↑  | 112.6       | 9.1%   | 106.6         | ↑  |
| 4月           | 127.0       | 9.5%   | 117.5         | ↑  | 124.0       | 9.9%   | 113.9         | ↑  | 133.3       | 18.4%  | 122.7         | ↑  |
| 5月           | 108.8       | ▲14.3% | 105.4         | ↓  | 111.2       | ▲10.3% | 105.9         | ↓  | 116.1       | ▲12.9% | 106.7         | ↓  |
| 6月           | 119.6       | 9.9%   | 116.0         | ↑  | 119.9       | 7.8%   | 112.5         | ↑  | 118.3       | 1.9%   | 112.2         | ↑  |
| 7月           | 119.2       | ▲0.3%  | 118.4         | ↓  | 118.3       | ▲1.3%  | 114.3         | ↓  | 121.6       | 2.8%   | 119.1         | ↑  |
| 8月           | 127.3       | 6.8%   | 118.7         | ↑  | 126.1       | 6.6%   | 113.9         | ↑  | 121.3       | ▲0.2%  | 117.5         | ↓  |
| 9月           | 129.1       | 1.4%   | 125.8         | ↑  | 124.2       | ▲1.5%  | 119.4         | ↓  | 127.0       | 4.7%   | 123.6         | ↑  |
| 10月          | 116.5       | ▲9.8%  | 127.1         | ↓  | 113.6       | ▲8.5%  | 123.2         | ↓  | 127.2       | 0.2%   | 132.4         | ↑  |
| 11月          | 108.8       | ▲6.6%  | 119.0         | ↓  | 108.5       | ▲4.5%  | 121.1         | ↓  | 119.0       | ▲6.4%  | 127.8         | ↓  |
| 12月          | 114.8       | 5.5%   | 121.2         | ↑  | 111.7       | 2.9%   | 120.6         | ↑  | 119.2       | 0.2%   | 126.1         | ↑  |
| 2019年 1月     | 104.7       | ▲8.8%  | 102.4         | ↓  | 101.5       | ▲9.1%  | 100.9         | ↓  | 115.4       | ▲3.2%  | 123.1         | ↓  |
| 2月           | 119.8       | 14.4%  | 113.5         | ↑  | 118.6       | 16.8%  | 115.3         | ↑  | 103.7       | ▲10.1% | 113.8         | ↓  |
| 3月           | 126.0       | 5.2%   | 132.9         | ↑  | 120.6       | 1.7%   | 132.5         | ↑  | 113.1       | 9.1%   | 107.1         | ↑  |
| 4月           | 120.8       | ▲4.1%  | 112.9         | ↓  | 116.5       | ▲3.4%  | 107.9         | ↓  | 129.5       | 14.5%  | 119.2         | ↑  |
| 5月           | 117.7       | ▲2.6%  | 109.6         | ↑  | 119.8       | 2.8%   | 108.9         | ↑  | 117.9       | ▲9.0%  | 108.4         | ↓  |
| 6月           | 118.9       | 1.0%   | 111.9         | ↑  | 116.1       | ▲3.1%  | 105.6         | ↑  | 117.9       | 0.0%   | 111.8         | →  |
| 7月           | 122.9       | 3.4%   | 125.8         | ↑  | 120.7       | 4.0%   | 120.3         | ↑  | 117.0       | ▲0.8%  | 114.6         | ↓  |
| 8月           | 141.2       | 14.9%  | 125.2         | ↑  | 135.3       | 12.1%  | 115.7         | ↑  | 113.7       | ▲2.8%  | 110.1         | ↓  |
| 9月           | 138.5       | ▲1.9%  | 139.1         | ↓  | 132.6       | ▲2.0%  | 131.4         | ↓  | 116.0       | 2.0%   | 112.9         | ↑  |
| 10月          | 125.0       | ▲9.7%  | 133.7         | ↓  | 122.4       | ▲7.7%  | 129.7         | ↓  | 105.3       | ▲9.2%  | 109.6         | ↓  |
| 11月          | 124.3       | ▲0.6%  | 132.0         | ↓  | 118.4       | ▲3.3%  | 128.1         | ↓  | 101.0       | ▲4.1%  | 108.5         | ↓  |
| 12月          | 113.7       | ▲8.5%  | 126.2         | ↓  | 109.9       | ▲7.2%  | 125.2         | ↓  | 95.5        | ▲5.4%  | 101.1         | ↓  |
| 2020年 1月     | 110.1       | ▲3.2%  | 107.6         | ↓  | 106.6       | ▲3.0%  | 105.9         | ↓  | 96.0        | 0.5%   | 102.4         | ↑  |
| 2月           | 113.6       | 3.2%   | 107.6         | ↑  | 109.0       | 2.3%   | 105.9         | ↑  | 93.5        | ▲2.6%  | 102.6         | ↓  |
| 3月           | 109.4       | ▲3.7%  | 115.4         | ↓  | 105.3       | ▲3.4%  | 115.7         | ↓  | 105.7       | 13.0%  | 100.1         | ↑  |
| 4月           | 112.6       | 2.9%   | 105.3         | ↑  | 106.3       | 0.9%   | 98.4          | ↑  | 128.7       | 21.8%  | 118.4         | ↑  |
| 5月           | 99.3        | ▲11.8% | 92.5          | ↑  | 97.9        | ▲7.9%  | 89.0          | ↑  | 126.3       | ▲1.9%  | 116.1         | ↓  |
| 6月           | 110.3       | 11.1%  | 103.8         | ↑  | 109.5       | 11.8%  | 99.6          | ↑  | 125.2       | ▲0.9%  | 118.7         | ↓  |
| 7月           | 102.5       | ▲7.1%  | 104.9         | ↓  | 102.3       | ▲6.6%  | 101.9         | ↓  | 119.3       | ▲4.7%  | 116.9         | ↓  |
| 8月           | 106.9       | 4.3%   | 94.8          | ↑  | 103.5       | 1.2%   | 88.5          | ↑  | 113.8       | ▲4.6%  | 110.2         | ↓  |
| 9月           | 133.3       | 24.7%  | 133.8         | ↑  | 126.8       | 22.5%  | 125.7         | ↑  | 117.3       | 3.1%   | 114.1         | ↑  |
| 10月          | 113.3       | ▲15.0% | 121.1         | ↓  | 110.7       | ▲12.7% | 117.3         | ↓  | 106.1       | ▲9.5%  | 110.4         | ↓  |

※最新月は速報値。それ以外は確報値。2017年12月までは年間補正済。

【表2-1】 季節調整済指数（業種別；生産）

[平成27年（2015年）平均＝100]

|              | 製造工業    |        |        |            |        |             |        |           |       |            | 鉱業          |       |        |          |           |        |        |       |       |       |   |
|--------------|---------|--------|--------|------------|--------|-------------|--------|-----------|-------|------------|-------------|-------|--------|----------|-----------|--------|--------|-------|-------|-------|---|
|              | 鉄鋼業     |        |        |            |        | 非鉄金属工業      |        |           |       |            | 非金属鉱業       |       |        |          |           |        |        |       |       |       |   |
|              | 鉄鋼業     | 非鉄金属工業 | 金属製品工業 | 汎用・生産用機械工業 | 電気機械工業 | 電子部品・デバイス工業 | 輸送機械工業 | 窯業・土石製品工業 | 化学工業  | プラスチック製品工業 | パルプ・紙・紙加工工業 | 繊維工業  | ゴム製品工業 | 木材・木製品工業 | 食料品・たばこ工業 | その他の工業 | 非金属鉱業  |       |       |       |   |
| ウェイト         | 10000.0 | 9998.7 | 128.1  | 134.3      | 640.5  | 1554.4      | 634.5  | 1539.2    | 838.8 | 324.3      | 947.0       | 450.4 | 367.6  | 180.9    | 213.4     | 180.7  | 1738.3 | 126.3 | 1.3   | 1.3   |   |
| 年平均          | -       | -      | -      | -          | -      | -           | -      | -         | -     | -          | -           | -     | -      | -        | -         | -      | -      | -     | -     | -     | - |
| 四半期          |         |        |        |            |        |             |        |           |       |            |             |       |        |          |           |        |        |       |       |       |   |
| 2017年 10～12月 | 117.8   | 117.8  | 108.2  | 115.0      | 101.0  | 134.8       | 117.1  | 168.4     | 117.6 | 110.4      | 94.5        | 91.9  | 97.9   | 91.4     | 115.3     | 113.1  | 92.3   | 78.9  | 135.5 | 135.5 |   |
| 2018年 1～3月   | 110.2   | 110.2  | 111.8  | 114.8      | 98.8   | 150.2       | 76.2   | 139.1     | 106.6 | 105.8      | 79.2        | 100.1 | 97.4   | 89.9     | 116.5     | 104.4  | 97.5   | 72.1  | 120.9 | 120.9 |   |
| 2018年 4～6月   | 118.5   | 118.5  | 117.1  | 116.2      | 100.1  | 150.3       | 84.8   | 172.3     | 124.7 | 116.5      | 97.9        | 90.6  | 104.9  | 96.2     | 117.0     | 119.1  | 96.8   | 66.7  | 167.8 | 167.8 |   |
| 2018年 7～9月   | 125.2   | 125.2  | 103.1  | 114.1      | 102.0  | 146.2       | 121.5  | 180.3     | 140.6 | 112.7      | 94.0        | 100.3 | 95.6   | 93.2     | 117.1     | 110.2  | 98.3   | 73.4  | 86.3  | 86.3  |   |
| 2018年 10～12月 | 113.4   | 113.4  | 106.5  | 115.5      | 102.4  | 130.1       | 113.0  | 153.4     | 104.4 | 117.2      | 86.4        | 97.2  | 86.3   | 95.1     | 118.6     | 110.2  | 94.6   | 76.5  | 92.2  | 92.2  |   |
| 2019年 1～3月   | 116.8   | 116.8  | 104.9  | 120.1      | 102.1  | 156.2       | 110.2  | 162.7     | 99.7  | 118.5      | 86.4        | 102.5 | 100.4  | 89.8     | 113.5     | 104.6  | 93.2   | 73.3  | 91.8  | 91.8  |   |
| 2019年 4～6月   | 119.1   | 119.1  | 109.6  | 121.7      | 107.8  | 136.0       | 88.1   | 187.0     | 113.1 | 124.3      | 92.4        | 84.7  | 98.6   | 86.9     | 117.6     | 112.6  | 109.0  | 73.7  | 122.5 | 122.5 |   |
| 2019年 7～9月   | 134.2   | 134.2  | 102.2  | 118.1      | 101.5  | 161.8       | 82.9   | 218.9     | 118.9 | 116.0      | 122.6       | 96.2  | 95.8   | 88.0     | 115.5     | 106.0  | 107.5  | 73.1  | 100.8 | 100.8 |   |
| 2019年 10～12月 | 121.0   | 121.0  | 94.2   | 119.2      | 95.6   | 163.9       | 106.2  | 187.3     | 100.3 | 108.4      | 66.7        | 89.2  | 96.4   | 84.7     | 106.5     | 100.3  | 104.9  | 65.7  | 96.1  | 96.1  |   |
| 2020年 1～3月   | 111.0   | 111.0  | 83.9   | 111.2      | 89.5   | 146.6       | 79.4   | 170.1     | 99.7  | 103.5      | 72.5        | 83.2  | 98.9   | 72.3     | 106.8     | 93.2   | 103.8  | 65.6  | 44.5  | 44.5  |   |
| 2020年 4～6月   | 107.4   | 107.4  | 95.6   | 91.1       | 84.1   | 125.0       | 94.9   | 170.6     | 102.7 | 107.3      | 85.4        | 82.4  | 78.0   | 48.6     | 74.4      | 88.7   | 105.1  | 62.1  | 49.0  | 49.0  |   |
| 2020年 7～9月   | 114.2   | 114.2  | 87.2   | 101.8      | 89.1   | 107.4       | 54.0   | 206.5     | 101.1 | 90.3       | 102.6       | 84.1  | 79.5   | 44.3     | 95.5      | 80.1   | 107.6  | 51.6  | 32.9  | 32.9  |   |
| 各月           |         |        |        |            |        |             |        |           |       |            |             |       |        |          |           |        |        |       |       |       |   |
| 2017年 11月    | 120.5   | 120.4  | 108.0  | 111.3      | 100.8  | 132.8       | 130.5  | 173.8     | 121.9 | 110.5      | 92.3        | 87.4  | 97.6   | 89.3     | 113.6     | 113.2  | 91.4   | 79.6  | 119.3 | 119.3 |   |
| 2017年 12月    | 118.2   | 118.2  | 106.2  | 120.3      | 104.0  | 132.7       | 99.2   | 175.1     | 116.1 | 113.8      | 102.2       | 94.7  | 96.5   | 92.7     | 120.6     | 113.9  | 92.5   | 75.9  | 130.8 | 130.8 |   |
| 2018年 1月     | 107.7   | 107.7  | 103.8  | 111.6      | 91.7   | 138.2       | 89.4   | 132.5     | 102.8 | 110.0      | 82.0        | 97.4  | 98.0   | 86.0     | 116.0     | 97.3   | 96.7   | 73.2  | 124.0 | 124.0 |   |
| 2018年 2月     | 106.8   | 106.8  | 113.6  | 117.6      | 101.0  | 134.9       | 60.0   | 137.2     | 106.3 | 108.2      | 78.0        | 99.5  | 97.5   | 92.8     | 112.5     | 101.8  | 96.6   | 73.0  | 110.9 | 110.9 |   |
| 2018年 3月     | 116.0   | 116.0  | 118.1  | 115.1      | 103.8  | 177.5       | 79.2   | 147.6     | 110.8 | 99.1       | 77.6        | 103.4 | 96.8   | 90.9     | 120.9     | 114.1  | 99.3   | 70.2  | 127.7 | 127.7 |   |
| 2018年 4月     | 127.0   | 127.0  | 120.9  | 115.0      | 103.0  | 183.2       | 75.1   | 181.0     | 118.6 | 120.0      | 127.3       | 88.5  | 103.1  | 93.8     | 120.7     | 116.1  | 93.8   | 73.1  | 162.4 | 162.4 |   |
| 2018年 5月     | 108.8   | 108.8  | 115.4  | 117.4      | 98.4   | 111.5       | 80.2   | 166.4     | 135.5 | 115.9      | 73.2        | 90.5  | 111.8  | 99.2     | 109.6     | 122.5  | 96.0   | 58.5  | 180.2 | 180.2 |   |
| 2018年 6月     | 119.6   | 119.6  | 114.9  | 116.2      | 99.0   | 156.2       | 99.0   | 169.5     | 120.0 | 113.7      | 93.1        | 92.9  | 99.7   | 95.7     | 120.7     | 118.7  | 100.7  | 68.4  | 160.7 | 160.7 |   |
| 2018年 7月     | 119.2   | 119.2  | 99.0   | 112.7      | 99.2   | 114.0       | 121.3  | 172.4     | 156.3 | 113.8      | 91.7        | 100.0 | 95.0   | 94.1     | 118.6     | 109.1  | 100.1  | 70.5  | 117.3 | 117.3 |   |
| 2018年 8月     | 127.3   | 127.3  | 107.0  | 113.7      | 96.8   | 160.4       | 83.9   | 186.7     | 143.5 | 115.0      | 91.4        | 100.5 | 95.4   | 93.8     | 115.5     | 113.8  | 96.1   | 66.3  | 80.3  | 80.3  |   |
| 2018年 9月     | 129.1   | 129.1  | 103.2  | 115.8      | 110.0  | 164.2       | 159.3  | 181.7     | 122.1 | 109.2      | 99.0        | 100.5 | 96.3   | 91.7     | 117.2     | 107.6  | 98.8   | 83.3  | 61.3  | 61.3  |   |
| 2018年 10月    | 116.5   | 116.5  | 107.9  | 109.9      | 102.9  | 124.0       | 94.9   | 176.5     | 114.7 | 116.2      | 93.6        | 92.6  | 96.2   | 92.2     | 117.9     | 108.9  | 100.0  | 77.4  | 75.7  | 75.7  |   |
| 2018年 11月    | 108.8   | 108.8  | 102.6  | 113.0      | 100.7  | 126.5       | 86.7   | 146.2     | 102.3 | 119.1      | 73.0        | 96.2  | 63.1   | 92.3     | 115.5     | 110.7  | 92.1   | 73.2  | 94.4  | 94.4  |   |
| 2018年 12月    | 114.8   | 114.8  | 109.1  | 123.6      | 103.5  | 139.7       | 157.3  | 137.5     | 96.2  | 116.3      | 92.5        | 102.9 | 99.7   | 100.7    | 122.3     | 111.0  | 91.6   | 79.0  | 106.4 | 106.4 |   |
| 2019年 1月     | 104.7   | 104.7  | 104.7  | 111.9      | 91.3   | 115.3       | 77.5   | 146.4     | 86.5  | 119.3      | 88.3        | 106.4 | 100.3  | 92.2     | 115.1     | 108.4  | 94.4   | 76.7  | 118.6 | 118.6 |   |
| 2019年 2月     | 119.8   | 119.8  | 105.2  | 123.0      | 107.9  | 179.8       | 106.2  | 155.6     | 97.1  | 121.1      | 92.7        | 92.0  | 100.4  | 87.4     | 111.5     | 104.2  | 90.6   | 69.2  | 84.4  | 84.4  |   |
| 2019年 3月     | 126.0   | 126.0  | 104.7  | 125.5      | 107.1  | 173.6       | 146.8  | 186.2     | 115.4 | 115.2      | 78.3        | 109.1 | 100.6  | 89.7     | 113.9     | 101.3  | 94.7   | 74.1  | 72.5  | 72.5  |   |
| 2019年 4月     | 120.8   | 120.8  | 107.1  | 120.8      | 108.2  | 129.2       | 62.2   | 199.3     | 97.8  | 127.9      | 133.7       | 91.0  | 95.5   | 84.5     | 120.0     | 104.9  | 104.8  | 76.2  | 111.5 | 111.5 |   |
| 2019年 5月     | 117.7   | 117.7  | 111.9  | 124.6      | 109.9  | 152.4       | 78.9   | 182.4     | 125.7 | 119.0      | 70.4        | 75.8  | 97.4   | 87.7     | 117.1     | 116.8  | 109.2  | 71.0  | 149.2 | 149.2 |   |
| 2019年 6月     | 118.9   | 118.9  | 109.8  | 119.6      | 105.3  | 126.3       | 123.2  | 179.2     | 115.7 | 126.0      | 73.0        | 87.2  | 102.9  | 88.6     | 115.6     | 116.1  | 113.1  | 73.8  | 106.7 | 106.7 |   |
| 2019年 7月     | 122.9   | 122.9  | 92.0   | 119.6      | 103.4  | 120.5       | 103.2  | 190.3     | 128.7 | 118.2      | 101.9       | 93.8  | 99.3   | 89.1     | 115.0     | 112.6  | 109.3  | 67.0  | 143.3 | 143.3 |   |
| 2019年 8月     | 141.2   | 141.2  | 113.9  | 118.7      | 97.5   | 180.9       | 82.7   | 247.0     | 112.2 | 116.3      | 116.0       | 90.9  | 93.9   | 91.5     | 114.6     | 102.8  | 102.7  | 76.8  | 84.6  | 84.6  |   |
| 2019年 9月     | 138.5   | 138.5  | 100.6  | 115.9      | 103.5  | 183.9       | 62.8   | 219.3     | 115.8 | 113.4      | 149.8       | 103.9 | 94.2   | 83.5     | 116.8     | 102.5  | 110.5  | 75.4  | 74.5  | 74.5  |   |
| 2019年 10月    | 125.0   | 125.0  | 104.5  | 121.1      | 101.6  | 171.4       | 65.3   | 214.3     | 108.3 | 112.4      | 82.2        | 81.4  | 99.8   | 76.3     | 117.4     | 103.0  | 107.8  | 77.6  | 106.9 | 106.9 |   |
| 2019年 11月    | 124.3   | 124.3  | 88.7   | 120.4      | 94.9   | 173.9       | 141.1  | 180.0     | 97.6  | 109.5      | 54.5        | 95.8  | 91.8   | 90.8     | 98.3      | 98.0   | 106.2  | 62.3  | 87.5  | 87.5  |   |
| 2019年 12月    | 113.7   | 113.7  | 89.4   | 116.1      | 90.4   | 146.3       | 112.2  | 167.6     | 95.1  | 103.4      | 63.3        | 90.4  | 97.5   | 87.0     | 103.8     | 99.9   | 100.7  | 57.1  | 93.8  | 93.8  |   |
| 2020年 1月     | 110.1   | 110.1  | 90.0   | 110.2      | 82.5   | 134.1       | 115.8  | 165.3     | 97.6  | 101.7      | 70.7        | 83.1  | 96.2   | 73.5     | 108.2     | 97.3   | 101.3  | 62.2  | 54.7  | 54.7  |   |
| 2020年 2月     | 113.6   | 113.6  | 96.0   | 109.9      | 89.6   | 156.6       | 71.5   | 171.1     | 90.8  | 103.6      | 84.1        | 82.2  | 100.8  | 68.9     | 106.5     | 89.0   | 106.9  | 62.7  | 50.1  | 50.1  |   |
| 2020年 3月     | 109.4   | 109.4  | 65.8   | 113.5      | 96.4   | 149.0       | 50.8   | 173.9     | 110.8 | 105.1      | 62.8        | 84.3  | 99.8   | 74.4     | 105.8     | 93.4   | 103.1  | 71.9  | 28.6  | 28.6  |   |
| 2020年 4月     | 112.6   | 112.6  | 102.7  | 97.1       | 90.3   | 129.1       | 61.7   | 188.0     | 108.8 | 112.2      | 97.4        | 84.9  | 100.0  | 63.3     | 103.3     | 89.1   | 98.0   | 73.4  | 48.0  | 48.0  |   |
| 2020年 5月     | 99.3    | 99.3   | 93.1   | 89.1       | 77.1   | 104.9       | 127.1  | 168.4     | 84.4  | 99.6       | 66.4        | 80.4  | 63.2   | 42.8     | 56.4      | 90.7   | 104.0  | 54.3  | 49.3  | 49.3  |   |
| 2020年 6月     | 110.3   | 110.3  | 91.1   | 87.0       | 84.9   | 141.1       | 95.8   | 155.5     | 115.0 | 110.2      | 92.4        | 82.0  | 70.9   | 39.7     | 63.4      | 86.4   | 113.2  | 58.5  | 49.8  | 49.8  |   |
| 2020年 7月     | 102.5   | 102.5  | 75.0   | 94.1       | 86.1   | 103.9       | 54.8   | 164.8     | 103.6 | 84.1       | 69.5        | 86.3  | 52.1   | 41.5     | 88.8      | 71.0   | 116.0  | 51.3  | 44.9  | 44.9  |   |
| 2020年 8月     | 106.9   | 106.9  | 99.1   | 103.5      | 83.8   | 84.6        | 58.6   | 187.9     | 90.9  | 92.0       | 97.4        | 81.6  | 95.1   | 47.4     | 91.9      | 92.9   | 97.8   | 46.2  | 26.0  | 26.0  |   |
| 2020年 9月     | 133.3   | 133.3  | 87.5   | 107.7      | 97.4   | 133.7       | 48.5   | 266.7     | 108.8 | 94.7       | 140.9       | 84.5  | 91.4   | 44.0     | 105.9     | 76.3   | 109.1  | 57.2  | 27.7  | 27.7  |   |
| 2020年 10月    | 113.3   | 113.3  | 90.1   | 114.1      | 93.6   | 132.4       | 55.5   | 206.3     | 106.5 | 96.0       | 78.9        | 88.7  | 58.9   | 56.6     | 108.1     | 84.6   | 105.0  | 56.6  | 42.1  | 42.1  |   |
| 前月比 [%]      | ▲15.0   | ▲15.0  | ▲3.0   | 5.9        | ▲3.9   | ▲1.0        | 14.4   | ▲22.6     | ▲2.1  | 1.4        | ▲44.0       | 5.0   | ▲35.6  | 28.6     | 2.1       | 10.9   | ▲3.8   | ▲1.0  | 52.0  | 52.0  |   |

※最新月は速報値。それ以外は確報値。2017年12月までは年間補正済。

【表2-2】 季節調整済指数（業種別；出荷）

[平成27年（2015年）平均＝100]

| 業種           | 製造工業    |        |        |            |        |             |        |           |        |            | 鉱業          |       |        |          |           |        |        |       |       |       |  |
|--------------|---------|--------|--------|------------|--------|-------------|--------|-----------|--------|------------|-------------|-------|--------|----------|-----------|--------|--------|-------|-------|-------|--|
|              | 鉄鋼業     |        |        |            |        | 非鉄金属工業      |        |           |        |            | 非金属鉱業       |       |        |          |           |        |        |       |       |       |  |
|              | 鉄鋼業     | 非鉄金属工業 | 金属製品工業 | 汎用・生産用機械工業 | 電気機械工業 | 電子部品・デバイス工業 | 輸送機械工業 | 窯業・土石製品工業 | 化学工業   | プラスチック製品工業 | パルプ・紙・紙加工工業 | 繊維工業  | ゴム製品工業 | 木材・木製品工業 | 食料品・たばこ工業 | その他の工業 | 非金属鉱業  |       |       |       |  |
| ウェイト         | 10000.0 | 9998.8 | 182.2  | 170.3      | 549.7  | 1610.4      | 603.8  | 1235.6    | 1379.2 | 250.0      | 872.4       | 379.5 | 365.9  | 119.7    | 227.5     | 159.1  | 1812.8 | 80.7  | 1.2   | 1.2   |  |
| 年平均          | -       | -      | -      | -          | -      | -           | -      | -         | -      | -          | -           | -     | -      | -        | -         | -      | -      | -     | -     | -     |  |
| 四半期          |         |        |        |            |        |             |        |           |        |            |             |       |        |          |           |        |        |       |       |       |  |
| 2017年 10～12月 | 113.8   | 113.8  | 104.9  | 117.5      | 101.8  | 134.5       | 110.7  | 150.4     | 115.4  | 111.1      | 91.2        | 93.2  | 96.4   | 90.0     | 113.7     | 107.5  | 92.8   | 123.0 | 128.5 | 128.5 |  |
| 2018年 1～3月   | 108.7   | 108.7  | 108.1  | 120.7      | 97.9   | 147.4       | 79.2   | 126.2     | 111.8  | 104.1      | 78.6        | 100.7 | 98.5   | 90.0     | 114.7     | 106.5  | 94.0   | 117.4 | 128.0 | 128.0 |  |
| 2018年 4～6月   | 118.4   | 118.3  | 119.9  | 120.0      | 103.0  | 155.2       | 85.9   | 156.9     | 135.3  | 120.7      | 86.2        | 91.8  | 100.9  | 97.4     | 113.2     | 120.1  | 101.4  | 89.6  | 167.4 | 167.4 |  |
| 2018年 7～9月   | 122.9   | 122.9  | 101.2  | 118.1      | 104.6  | 142.6       | 113.5  | 161.8     | 148.4  | 116.4      | 91.9        | 100.4 | 97.0   | 93.1     | 114.6     | 106.2  | 96.6   | 99.6  | 100.0 | 100.0 |  |
| 2018年 10～12月 | 111.3   | 111.3  | 103.6  | 118.4      | 103.2  | 130.4       | 107.8  | 138.8     | 106.6  | 119.8      | 83.6        | 98.7  | 92.2   | 93.2     | 115.7     | 106.0  | 96.6   | 185.5 | 97.1  | 97.1  |  |
| 2019年 1～3月   | 113.6   | 113.6  | 107.2  | 122.1      | 99.9   | 155.0       | 105.1  | 146.3     | 101.1  | 117.8      | 90.4        | 102.5 | 94.8   | 102.5    | 110.4     | 105.3  | 95.2   | 129.9 | 96.3  | 96.3  |  |
| 2019年 4～6月   | 117.5   | 117.5  | 111.0  | 129.6      | 107.2  | 143.3       | 91.2   | 171.1     | 116.1  | 127.0      | 91.9        | 86.1  | 98.4   | 87.8     | 114.0     | 109.9  | 105.8  | 127.3 | 123.7 | 123.7 |  |
| 2019年 7～9月   | 129.5   | 129.5  | 102.7  | 123.0      | 102.1  | 155.0       | 83.1   | 197.6     | 122.7  | 118.0      | 122.2       | 95.6  | 100.1  | 88.6     | 111.9     | 91.5   | 107.1  | 119.4 | 103.9 | 103.9 |  |
| 2019年 10～12月 | 116.9   | 116.9  | 90.7   | 129.1      | 95.8   | 163.1       | 103.8  | 169.3     | 100.8  | 110.5      | 66.9        | 88.7  | 95.5   | 86.0     | 103.7     | 96.1   | 103.7  | 120.8 | 90.9  | 90.9  |  |
| 2020年 1～3月   | 107.0   | 106.9  | 91.1   | 118.4      | 89.4   | 140.7       | 82.4   | 153.9     | 100.7  | 100.8      | 72.1        | 87.9  | 93.2   | 79.5     | 104.2     | 89.6   | 98.1   | 113.2 | 33.4  | 33.4  |  |
| 2020年 4～6月   | 104.6   | 104.6  | 86.8   | 89.1       | 82.6   | 134.6       | 89.5   | 156.7     | 100.7  | 108.9      | 74.2        | 83.0  | 85.2   | 58.7     | 77.0      | 85.6   | 102.2  | 119.1 | 37.1  | 37.1  |  |
| 2020年 7～9月   | 110.9   | 110.9  | 86.6   | 103.6      | 89.6   | 105.8       | 57.8   | 184.8     | 107.0  | 91.8       | 110.3       | 88.8  | 81.3   | 50.9     | 89.3      | 82.5   | 105.9  | 90.2  | 35.3  | 35.3  |  |
| 各月           |         |        |        |            |        |             |        |           |        |            |             |       |        |          |           |        |        |       |       |       |  |
| 2017年 11月    | 116.4   | 116.4  | 104.0  | 113.5      | 101.6  | 132.0       | 121.0  | 155.7     | 120.8  | 113.3      | 89.2        | 90.8  | 96.5   | 90.5     | 115.1     | 107.3  | 89.8   | 111.7 | 120.1 | 120.1 |  |
| 2017年 12月    | 113.8   | 113.8  | 105.7  | 122.6      | 103.9  | 129.1       | 98.7   | 156.3     | 110.9  | 115.2      | 104.0       | 94.7  | 95.7   | 90.7     | 117.0     | 107.4  | 94.2   | 104.9 | 113.7 | 113.7 |  |
| 2018年 1月     | 106.6   | 106.6  | 96.1   | 116.3      | 89.9   | 139.0       | 91.3   | 119.9     | 110.7  | 106.1      | 76.8        | 96.0  | 96.6   | 83.5     | 115.7     | 105.6  | 90.0   | 126.3 | 120.0 | 120.0 |  |
| 2018年 2月     | 106.7   | 106.7  | 118.5  | 120.1      | 100.2  | 134.0       | 67.4   | 125.1     | 109.2  | 106.5      | 82.1        | 99.1  | 98.2   | 89.5     | 114.3     | 103.5  | 96.7   | 140.6 | 121.3 | 121.3 |  |
| 2018年 3月     | 112.8   | 112.9  | 109.7  | 125.7      | 103.5  | 169.3       | 78.8   | 133.5     | 115.4  | 99.6       | 77.0        | 107.0 | 100.8  | 96.9     | 114.0     | 110.5  | 95.4   | 85.2  | 142.7 | 142.7 |  |
| 2018年 4月     | 124.0   | 124.0  | 120.0  | 117.9      | 104.3  | 193.9       | 84.4   | 165.0     | 124.2  | 125.1      | 97.8        | 94.0  | 98.2   | 98.8     | 122.1     | 121.7  | 92.4   | 113.5 | 167.0 | 167.0 |  |
| 2018年 5月     | 111.2   | 111.1  | 114.9  | 120.1      | 102.1  | 113.0       | 80.3   | 150.3     | 149.4  | 117.5      | 66.3        | 93.5  | 102.2  | 102.4    | 106.6     | 121.4  | 106.4  | 69.7  | 169.8 | 169.8 |  |
| 2018年 6月     | 119.9   | 119.9  | 124.7  | 122.1      | 102.5  | 158.7       | 93.1   | 155.4     | 132.2  | 119.4      | 94.6        | 88.0  | 102.2  | 91.0     | 111.0     | 117.1  | 105.4  | 85.6  | 165.3 | 165.3 |  |
| 2018年 7月     | 118.3   | 118.3  | 111.3  | 115.8      | 102.2  | 112.0       | 105.6  | 160.7     | 166.5  | 113.8      | 82.5        | 97.7  | 97.3   | 91.0     | 113.0     | 107.7  | 100.5  | 125.0 | 119.4 | 119.4 |  |
| 2018年 8月     | 126.1   | 126.1  | 99.0   | 119.7      | 100.3  | 150.9       | 91.3   | 167.7     | 151.9  | 121.1      | 93.1        | 97.4  | 95.0   | 97.0     | 119.4     | 108.8  | 95.7   | 93.5  | 82.2  | 82.2  |  |
| 2018年 9月     | 124.2   | 124.2  | 93.2   | 118.9      | 111.3  | 164.9       | 143.6  | 157.1     | 126.8  | 114.4      | 100.2       | 106.2 | 98.8   | 91.4     | 111.5     | 102.2  | 93.6   | 80.3  | 98.4  | 98.4  |  |
| 2018年 10月    | 113.6   | 113.6  | 108.3  | 110.4      | 106.7  | 121.7       | 95.4   | 158.2     | 119.4  | 118.5      | 88.9        | 101.5 | 94.6   | 92.7     | 116.8     | 108.3  | 99.4   | 165.7 | 79.0  | 79.0  |  |
| 2018年 11月    | 108.5   | 108.5  | 108.1  | 117.2      | 100.9  | 128.7       | 84.9   | 133.4     | 103.6  | 122.3      | 69.2        | 94.5  | 89.7   | 91.0     | 110.2     | 106.4  | 96.6   | 131.3 | 117.9 | 117.9 |  |
| 2018年 12月    | 111.7   | 111.7  | 94.5   | 127.6      | 102.0  | 140.8       | 143.1  | 124.8     | 96.8   | 118.5      | 92.8        | 100.2 | 92.2   | 95.9     | 120.0     | 103.2  | 93.8   | 259.5 | 94.5  | 94.5  |  |
| 2019年 1月     | 101.5   | 101.5  | 103.2  | 113.9      | 88.8   | 112.7       | 79.7   | 132.5     | 87.9   | 118.2      | 91.0        | 105.6 | 93.6   | 113.3    | 112.9     | 111.4  | 92.1   | 126.6 | 110.7 | 110.7 |  |
| 2019年 2月     | 118.6   | 118.6  | 103.5  | 121.6      | 106.1  | 181.2       | 104.1  | 142.5     | 99.4   | 118.3      | 97.9        | 92.7  | 96.3   | 105.4    | 110.0     | 103.8  | 100.7  | 129.4 | 98.8  | 98.8  |  |
| 2019年 3月     | 120.6   | 120.6  | 115.0  | 130.7      | 104.9  | 171.2       | 131.4  | 163.8     | 115.9  | 116.8      | 82.4        | 109.3 | 94.4   | 88.7     | 108.3     | 100.6  | 92.7   | 133.7 | 79.4  | 79.4  |  |
| 2019年 4月     | 116.5   | 116.5  | 105.2  | 122.9      | 106.1  | 134.9       | 76.2   | 182.4     | 99.1   | 130.8      | 127.5       | 96.1  | 99.8   | 87.2     | 120.2     | 110.3  | 100.3  | 115.4 | 110.8 | 110.8 |  |
| 2019年 5月     | 119.8   | 119.8  | 116.7  | 138.5      | 109.6  | 167.2       | 80.5   | 167.1     | 128.3  | 120.1      | 76.9        | 78.8  | 94.2   | 93.7     | 117.7     | 116.0  | 104.2  | 110.5 | 136.4 | 136.4 |  |
| 2019年 6月     | 116.1   | 116.1  | 111.1  | 127.4      | 105.8  | 127.8       | 116.9  | 163.9     | 120.9  | 130.0      | 71.4        | 83.5  | 101.2  | 82.5     | 104.2     | 103.3  | 112.8  | 155.9 | 123.8 | 123.8 |  |
| 2019年 7月     | 120.7   | 120.7  | 108.9  | 126.7      | 104.3  | 121.7       | 94.5   | 178.8     | 133.3  | 118.5      | 92.9        | 94.4  | 101.7  | 90.0     | 109.2     | 89.7   | 113.7  | 98.6  | 151.9 | 151.9 |  |
| 2019年 8月     | 135.3   | 135.3  | 95.2   | 125.7      | 98.0   | 169.9       | 85.0   | 221.4     | 114.4  | 119.2      | 117.6       | 91.5  | 95.8   | 90.3     | 113.8     | 89.5   | 104.4  | 134.3 | 78.7  | 78.7  |  |
| 2019年 9月     | 132.6   | 132.7  | 103.9  | 116.5      | 103.9  | 173.3       | 69.7   | 192.6     | 120.3  | 116.2      | 156.0       | 100.9 | 102.8  | 85.4     | 112.8     | 95.4   | 103.1  | 125.4 | 81.2  | 81.2  |  |
| 2019年 10月    | 122.4   | 122.4  | 97.0   | 130.2      | 103.0  | 178.1       | 72.1   | 192.3     | 112.0  | 111.9      | 86.4        | 88.1  | 93.7   | 80.5     | 105.7     | 95.1   | 107.9  | 153.7 | 92.9  | 92.9  |  |
| 2019年 11月    | 118.4   | 118.4  | 88.8   | 132.9      | 93.6   | 163.5       | 131.2  | 162.7     | 95.9   | 112.0      | 54.0        | 93.0  | 99.2   | 91.5     | 101.6     | 96.9   | 102.5  | 116.9 | 86.0  | 86.0  |  |
| 2019年 12月    | 109.9   | 109.9  | 86.4   | 124.3      | 90.7   | 147.7       | 108.0  | 152.8     | 94.4   | 107.5      | 60.4        | 85.1  | 93.7   | 86.0     | 103.7     | 96.2   | 100.7  | 91.9  | 93.9  | 93.9  |  |
| 2020年 1月     | 106.6   | 106.6  | 91.4   | 123.1      | 81.9   | 129.9       | 109.6  | 150.3     | 103.4  | 99.4       | 69.1        | 82.5  | 94.6   | 83.7     | 99.3      | 93.9   | 94.2   | 89.3  | 29.7  | 29.7  |  |
| 2020年 2月     | 109.0   | 108.9  | 89.3   | 113.9      | 90.5   | 155.3       | 79.6   | 158.0     | 91.8   | 100.4      | 91.1        | 87.8  | 92.2   | 78.8     | 108.6     | 87.5   | 94.4   | 118.3 | 39.6  | 39.6  |  |
| 2020年 3月     | 105.3   | 105.3  | 92.5   | 118.1      | 95.8   | 136.9       | 58.1   | 153.3     | 107.0  | 102.6      | 56.1        | 93.5  | 92.8   | 76.0     | 104.6     | 87.4   | 105.6  | 131.9 | 30.9  | 30.9  |  |
| 2020年 4月     | 106.3   | 106.3  | 85.4   | 93.5       | 87.8   | 143.7       | 69.6   | 175.8     | 101.1  | 114.2      | 66.7        | 91.2  | 87.8   | 71.3     | 111.7     | 93.2   | 88.8   | 143.5 | 36.5  | 36.5  |  |
| 2020年 5月     | 97.9    | 97.9   | 90.7   | 91.7       | 75.1   | 122.2       | 113.5  | 152.5     | 82.3   | 98.9       | 62.8        | 77.5  | 81.2   | 55.1     | 58.2      | 81.0   | 100.6  | 62.3  | 39.3  | 39.3  |  |
| 2020年 6月     | 109.5   | 109.5  | 84.4   | 82.1       | 84.8   | 138.0       | 85.5   | 141.8     | 118.6  | 113.5      | 93.0        | 80.2  | 86.7   | 49.6     | 61.2      | 82.7   | 117.2  | 151.6 | 35.4  | 35.4  |  |
| 2020年 7月     | 102.3   | 102.4  | 88.1   | 94.1       | 85.8   | 106.8       | 57.8   | 155.6     | 110.0  | 82.4       | 68.8        | 87.2  | 79.7   | 50.5     | 76.8      | 73.4   | 112.1  | 92.4  | 54.6  | 54.6  |  |
| 2020年 8月     | 103.5   | 103.5  | 88.1   | 103.5      | 85.1   | 79.9        | 62.5   | 168.6     | 98.5   | 96.8       | 109.2       | 88.3  | 77.1   | 50.0     | 89.7      | 89.9   | 98.2   | 80.4  | 21.3  | 21.3  |  |
| 2020年 9月     | 126.8   | 126.8  | 83.7   | 113.3      | 98.0   | 130.8       | 53.2   | 230.1     | 112.6  | 96.3       | 152.9       | 90.8  | 87.1   | 52.1     | 101.4     | 84.3   | 107.5  | 97.7  | 30.1  | 30.1  |  |
| 2020年 10月    | 110.7   | 110.8  | 86.9   | 116.7      | 94.6   | 137.0       | 64.0   | 184.6     | 106.5  | 98.7       | 78.3        | 89.9  | 87.4   | 65.4     | 101.6     | 80.8   | 102.5  | 127.3 | 38.3  | 38.3  |  |
| 前月比 [%]      | ▲12.7   | ▲12.6  | 3.8    | 3.0        | ▲3.5   | 4.7         | 20.3   | ▲19.8     | ▲5.4   | 2.5        | ▲48.8       | ▲1.0  | 0.3    | 25.5     | 0.2       | ▲4.2   | ▲4.7   | 30.3  | 27.2  | 27.2  |  |

※最新月は速報値。それ以外は確報値。2017年12月までは年間補正済。

【表2-3】 季節調整指数（業種別；在庫）

[平成27年（2015年）平均＝100]

|              | 製造工業    |        |        |            |        |             |        |           |       |            | 鉱業          |       |        |          |           |        |        |       |       |       |   |
|--------------|---------|--------|--------|------------|--------|-------------|--------|-----------|-------|------------|-------------|-------|--------|----------|-----------|--------|--------|-------|-------|-------|---|
|              | 鉄鋼業     | 非鉄金属工業 | 金属製品工業 | 汎用・生産用機械工業 | 電気機械工業 | 電子部品・デバイス工業 | 輸送機械工業 | 窯業・土石製品工業 | 化学工業  | プラスチック製品工業 | パルプ・紙・紙加工工業 | 繊維工業  | ゴム製品工業 | 木材・木製品工業 | 食料品・たばこ工業 | その他の工業 | 非金属鉱業  |       |       |       |   |
| ウェイト         | 10000.0 | 9987.1 | 250.1  | 70.0       | 281.9  | 1070.6      | 764.6  | 845.7     | 232.1 | 1104.7     | 2014.3      | 572.5 | 602.3  | 341.5    | 165.0     | 231.7  | 1343.3 | 96.8  | 12.9  | 12.9  |   |
| 年平均          | -       | -      | -      | -          | -      | -           | -      | -         | -     | -          | -           | -     | -      | -        | -         | -      | -      | -     | -     | -     | - |
| 四半期          |         |        |        |            |        |             |        |           |       |            |             |       |        |          |           |        |        |       |       |       |   |
| 2017年 10～12月 | 107.3   | 104.9  | 111.1  | 112.0      | 106.2  | 91.2        | 110.4  | 193.8     | 101.2 | 134.7      | 119.2       | 104.9 | 70.6   | 40.1     | 90.0      | 88.8   | 57.7   | 107.4 | 107.4 | 107.4 |   |
| 2018年 1～3月   | 108.6   | 115.3  | 114.4  | 118.7      | 107.7  | 94.9        | 125.6  | 134.1     | 108.7 | 112.7      | 119.8       | 106.5 | 77.3   | 40.8     | 90.3      | 114.8  | 57.5   | 105.9 | 105.9 | 105.9 |   |
| 2018年 4～6月   | 122.6   | 121.6  | 127.4  | 97.7       | 102.6  | 108.7       | 198.2  | 157.4     | 106.3 | 146.5      | 112.3       | 112.0 | 75.8   | 42.2     | 87.4      | 122.3  | 62.1   | 101.4 | 101.4 | 101.4 |   |
| 2018年 7～9月   | 123.3   | 108.2  | 120.6  | 102.5      | 103.8  | 114.0       | 215.8  | 232.6     | 105.4 | 135.9      | 123.7       | 109.4 | 77.2   | 39.6     | 92.4      | 118.5  | 55.2   | 97.3  | 97.3  | 97.3  |   |
| 2018年 10～12月 | 121.8   | 116.2  | 109.2  | 107.4      | 72.0   | 112.7       | 241.1  | 243.2     | 97.0  | 132.0      | 111.6       | 99.7  | 79.2   | 41.9     | 96.8      | 121.9  | 63.6   | 75.6  | 75.6  | 75.6  |   |
| 2019年 1～3月   | 110.7   | 122.8  | 111.1  | 110.1      | 63.4   | 127.6       | 229.9  | 131.8     | 99.0  | 100.5      | 120.7       | 109.8 | 73.6   | 50.7     | 100.4     | 108.7  | 60.9   | 61.4  | 61.4  | 61.4  |   |
| 2019年 4～6月   | 121.8   | 105.5  | 120.9  | 112.9      | 64.7   | 197.4       | 240.3  | 136.1     | 98.2  | 106.0      | 115.8       | 113.8 | 79.1   | 56.5     | 102.1     | 132.4  | 64.6   | 42.8  | 42.8  | 42.8  |   |
| 2019年 7～9月   | 115.6   | 87.9   | 114.9  | 115.1      | 79.0   | 177.7       | 140.0  | 158.3     | 101.5 | 129.0      | 124.2       | 109.3 | 82.3   | 57.3     | 126.2     | 105.6  | 63.6   | 41.7  | 41.7  | 41.7  |   |
| 2019年 10～12月 | 100.6   | 96.0   | 114.4  | 122.0      | 71.4   | 144.7       | 105.6  | 122.0     | 100.3 | 89.7       | 125.3       | 105.8 | 80.1   | 64.2     | 128.0     | 101.6  | 53.3   | 48.5  | 48.5  | 48.5  |   |
| 2020年 1～3月   | 98.4    | 88.9   | 124.9  | 117.4      | 86.6   | 121.1       | 113.6  | 114.4     | 108.5 | 74.4       | 127.9       | 115.6 | 75.3   | 69.5     | 128.1     | 106.9  | 47.4   | 55.6  | 55.6  | 55.6  |   |
| 2020年 4～6月   | 126.7   | 126.8  | 91.6   | 117.2      | 78.8   | 134.7       | 136.6  | 310.1     | 113.7 | 150.5      | 124.8       | 124.0 | 70.7   | 60.8     | 125.9     | 139.5  | 52.9   | 61.5  | 61.5  | 61.5  |   |
| 2020年 7～9月   | 116.8   | 89.4   | 106.0  | 117.6      | 75.0   | 139.0       | 150.5  | 168.5     | 118.1 | 134.1      | 125.1       | 96.4  | 62.9   | 59.9     | 122.4     | 126.4  | 48.8   | 59.3  | 59.3  | 59.3  |   |
| 各月           |         |        |        |            |        |             |        |           |       |            |             |       |        |          |           |        |        |       |       |       |   |
| 2017年 11月    | 106.3   | 105.1  | 107.1  | 111.2      | 107.5  | 92.4        | 113.9  | 162.0     | 100.6 | 133.7      | 116.5       | 104.7 | 69.7   | 39.7     | 90.2      | 86.0   | 58.7   | 105.9 | 105.9 | 105.9 |   |
| 12月          | 109.2   | 106.8  | 112.7  | 113.5      | 102.7  | 90.7        | 109.8  | 286.0     | 101.0 | 139.3      | 119.8       | 105.9 | 72.1   | 39.9     | 92.3      | 88.5   | 59.2   | 109.9 | 109.9 | 109.9 |   |
| 2018年 1月     | 110.0   | 118.3  | 116.1  | 123.9      | 90.4   | 88.6        | 121.1  | 169.8     | 107.0 | 135.8      | 119.0       | 106.6 | 75.3   | 38.6     | 89.3      | 90.2   | 59.8   | 110.7 | 110.7 | 110.7 |   |
| 2月           | 103.2   | 109.3  | 111.4  | 122.9      | 90.0   | 93.8        | 125.7  | 120.0     | 111.1 | 99.6       | 123.2       | 107.5 | 79.6   | 39.9     | 89.9      | 92.0   | 52.0   | 104.8 | 104.8 | 104.8 |   |
| 3月           | 112.6   | 118.2  | 115.6  | 109.2      | 142.8  | 102.2       | 130.1  | 112.6     | 107.9 | 102.7      | 117.2       | 105.3 | 77.0   | 43.8     | 91.7      | 134.1  | 60.6   | 102.1 | 102.1 | 102.1 |   |
| 4月           | 133.3   | 123.3  | 130.3  | 103.0      | 108.4  | 101.1       | 188.9  | 151.6     | 105.6 | 199.3      | 111.8       | 109.1 | 75.0   | 43.9     | 87.3      | 144.2  | 57.7   | 100.2 | 100.2 | 100.2 |   |
| 5月           | 116.1   | 125.9  | 123.2  | 93.0       | 99.7   | 109.4       | 196.3  | 128.0     | 107.5 | 122.3      | 109.1       | 112.4 | 74.6   | 40.1     | 87.4      | 110.7  | 62.0   | 100.5 | 100.5 | 100.5 |   |
| 6月           | 118.3   | 115.7  | 128.8  | 97.1       | 99.6   | 115.6       | 209.3  | 192.5     | 105.8 | 118.0      | 116.1       | 114.4 | 77.9   | 42.5     | 87.4      | 111.9  | 66.7   | 103.4 | 103.4 | 103.4 |   |
| 7月           | 121.6   | 98.8   | 127.3  | 103.7      | 102.8  | 123.6       | 169.3  | 209.5     | 107.9 | 142.4      | 121.7       | 110.3 | 79.7   | 41.6     | 90.0      | 116.7  | 53.2   | 106.0 | 106.0 | 106.0 |   |
| 8月           | 121.3   | 103.6  | 116.3  | 92.9       | 111.1  | 111.6       | 198.1  | 227.3     | 105.5 | 131.4      | 128.4       | 110.1 | 77.5   | 38.4     | 92.0      | 109.5  | 41.1   | 103.6 | 103.6 | 103.6 |   |
| 9月           | 127.0   | 122.3  | 118.3  | 111.0      | 97.5   | 106.8       | 279.9  | 261.0     | 102.8 | 133.9      | 121.0       | 107.8 | 74.4   | 38.9     | 95.3      | 129.2  | 71.3   | 82.4  | 82.4  | 82.4  |   |
| 10月          | 127.2   | 116.3  | 104.0  | 98.5       | 101.4  | 103.0       | 268.2  | 254.3     | 98.9  | 135.6      | 106.8       | 108.6 | 75.4   | 39.7     | 94.7      | 130.1  | 64.3   | 83.2  | 83.2  | 83.2  |   |
| 11月          | 119.0   | 108.0  | 100.4  | 107.3      | 63.9   | 109.4       | 247.7  | 241.9     | 96.4  | 125.8      | 109.6       | 91.8  | 78.7   | 41.8     | 95.9      | 124.2  | 67.3   | 70.7  | 70.7  | 70.7  |   |
| 12月          | 119.2   | 124.3  | 123.2  | 116.3      | 50.8   | 125.8       | 207.5  | 233.5     | 95.6  | 134.5      | 118.5       | 98.6  | 83.6   | 44.1     | 99.8      | 111.5  | 59.1   | 72.8  | 72.8  | 72.8  |   |
| 2019年 1月     | 115.4   | 127.4  | 109.2  | 109.5      | 51.5   | 125.7       | 211.2  | 175.1     | 97.4  | 115.8      | 116.0       | 104.6 | 76.2   | 45.2     | 99.5      | 116.4  | 64.1   | 76.0  | 76.0  | 76.0  |   |
| 2月           | 103.7   | 129.0  | 107.0  | 111.4      | 64.9   | 126.9       | 189.2  | 116.1     | 101.0 | 91.6       | 122.8       | 108.9 | 69.8   | 50.6     | 100.8     | 106.1  | 63.8   | 67.3  | 67.3  | 67.3  |   |
| 3月           | 113.1   | 112.1  | 117.2  | 109.5      | 73.8   | 130.1       | 289.3  | 104.2     | 98.5  | 94.2       | 123.3       | 116.0 | 74.9   | 56.2     | 100.8     | 103.6  | 54.7   | 40.9  | 40.9  | 40.9  |   |
| 4月           | 129.5   | 111.7  | 133.7  | 113.5      | 77.3   | 203.7       | 299.6  | 131.5     | 97.0  | 129.2      | 115.6       | 111.3 | 75.8   | 56.7     | 98.5      | 117.8  | 59.5   | 41.8  | 41.8  | 41.8  |   |
| 5月           | 117.9   | 101.4  | 104.1  | 114.2      | 58.2   | 204.1       | 220.0  | 120.4     | 98.4  | 94.6       | 114.0       | 112.4 | 79.5   | 54.9     | 100.6     | 129.7  | 64.8   | 46.3  | 46.3  | 46.3  |   |
| 6月           | 117.9   | 103.4  | 125.0  | 110.9      | 58.7   | 184.3       | 201.4  | 156.5     | 99.2  | 94.2       | 117.8       | 117.7 | 82.0   | 57.8     | 107.1     | 149.7  | 69.4   | 40.4  | 40.4  | 40.4  |   |
| 7月           | 117.0   | 78.2   | 108.3  | 118.0      | 71.7   | 187.9       | 149.0  | 163.1     | 101.0 | 125.4      | 119.4       | 113.5 | 83.0   | 56.4     | 121.6     | 120.9  | 68.9   | 40.6  | 40.6  | 40.6  |   |
| 8月           | 113.7   | 94.0   | 121.0  | 101.1      | 80.6   | 178.8       | 124.5  | 156.8     | 102.0 | 134.6      | 123.1       | 110.5 | 83.1   | 59.3     | 129.2     | 85.1   | 66.5   | 42.1  | 42.1  | 42.1  |   |
| 9月           | 116.0   | 91.4   | 115.5  | 126.3      | 84.7   | 166.3       | 146.6  | 155.1     | 101.6 | 126.9      | 130.0       | 103.9 | 80.7   | 56.2     | 129.2     | 110.7  | 55.4   | 42.5  | 42.5  | 42.5  |   |
| 10月          | 105.3   | 94.0   | 120.0  | 121.3      | 83.0   | 158.3       | 105.6  | 132.0     | 101.7 | 101.6      | 118.9       | 107.7 | 80.5   | 63.7     | 131.0     | 97.5   | 55.4   | 50.4  | 50.4  | 50.4  |   |
| 11月          | 101.0   | 94.9   | 99.6   | 122.5      | 84.2   | 140.1       | 108.1  | 114.0     | 101.5 | 84.9       | 125.3       | 103.0 | 80.5   | 63.8     | 126.7     | 111.1  | 52.2   | 49.7  | 49.7  | 49.7  |   |
| 12月          | 95.5    | 99.0   | 123.6  | 122.1      | 47.0   | 135.6       | 103.2  | 120.1     | 97.8  | 82.7       | 131.6       | 106.6 | 79.4   | 65.0     | 126.4     | 96.3   | 52.3   | 45.3  | 45.3  | 45.3  |   |
| 2020年 1月     | 96.0    | 96.7   | 104.4  | 123.7      | 55.5   | 130.2       | 115.1  | 99.1      | 104.1 | 80.7       | 133.4       | 107.6 | 75.5   | 66.4     | 129.1     | 87.3   | 50.2   | 54.9  | 54.9  | 54.9  |   |
| 2月           | 93.5    | 104.8  | 132.1  | 111.5      | 68.2   | 121.0       | 103.9  | 90.0      | 110.0 | 62.5       | 130.4       | 115.7 | 74.5   | 70.0     | 127.8     | 127.5  | 45.4   | 57.5  | 57.5  | 57.5  |   |
| 3月           | 105.7   | 65.3   | 138.1  | 117.0      | 136.1  | 112.0       | 121.8  | 154.0     | 111.4 | 80.1       | 120.0       | 123.4 | 75.8   | 72.1     | 127.3     | 105.8  | 46.5   | 54.5  | 54.5  | 54.5  |   |
| 4月           | 128.7   | 87.1   | 124.9  | 119.1      | 99.8   | 121.4       | 133.7  | 294.1     | 110.8 | 163.0      | 114.9       | 132.5 | 73.7   | 65.4     | 123.0     | 139.3  | 44.4   | 58.8  | 58.8  | 58.8  |   |
| 5月           | 126.3   | 87.9   | 109.6  | 124.1      | 62.6   | 134.9       | 130.7  | 319.5     | 114.4 | 149.1      | 126.7       | 126.1 | 71.3   | 59.8     | 129.2     | 138.8  | 61.0   | 59.9  | 59.9  | 59.9  |   |
| 6月           | 125.2   | 99.7   | 95.8   | 108.3      | 74.1   | 147.9       | 145.3  | 316.8     | 115.9 | 139.5      | 132.9       | 113.4 | 67.0   | 57.1     | 125.4     | 140.5  | 53.4   | 65.8  | 65.8  | 65.8  |   |
| 7月           | 119.3   | 81.9   | 95.6   | 106.9      | 70.0   | 147.6       | 131.3  | 217.1     | 119.4 | 145.6      | 132.2       | 85.5  | 63.4   | 58.2     | 125.0     | 142.5  | 53.2   | 59.7  | 59.7  | 59.7  |   |
| 8月           | 113.8   | 89.1   | 119.8  | 98.5       | 78.2   | 138.2       | 130.7  | 152.6     | 117.6 | 128.3      | 126.7       | 100.2 | 64.3   | 63.5     | 124.3     | 118.2  | 47.6   | 60.9  | 60.9  | 60.9  |   |
| 9月           | 117.3   | 97.1   | 102.6  | 147.4      | 76.9   | 131.3       | 189.6  | 135.7     | 117.2 | 128.3      | 116.4       | 103.6 | 61.0   | 57.9     | 117.9     | 118.5  | 45.6   | 57.2  | 57.2  | 57.2  |   |
| 10月          | 106.1   | 94.3   | 109.4  | 99.6       | 72.6   | 119.2       | 137.9  | 130.1     | 114.7 | 115.7      | 116.1       | 79.0  | 56.2   | 60.1     | 120.7     | 112.2  | 45.9   | 59.7  | 59.7  | 59.7  |   |
| 前月比 [%]      | ▲9.5    | ▲2.9   | ▲9.5   | ▲32.4      | ▲5.6   | ▲9.2        | ▲27.3  | ▲4.1      | ▲2.1  | ▲9.8       | ▲0.3        | ▲23.7 | ▲7.9   | 3.8      | 2.4       | ▲5.3   | 0.7    | 4.4   | 4.4   | 4.4   |   |

※最新月は速報値。それ以外は確報値。2017年12月までは年間補正済。

【表3-1】原指数(業種別；生産)

|              | 製造工業    |        |        |            |        |             |        |           |       |          | 鉱業          |       |        |          |           |        |        |       |       |       |  |
|--------------|---------|--------|--------|------------|--------|-------------|--------|-----------|-------|----------|-------------|-------|--------|----------|-----------|--------|--------|-------|-------|-------|--|
|              | 鉄鋼業     | 非鉄金属工業 | 金属製品工業 | 汎用・生産用機械工業 | 電気機械工業 | 電子部品・デバイス工業 | 輸送機械工業 | 窯業・土石製品工業 | 化学工業  | プラスチック工業 | パルプ・紙・紙加工工業 | 繊維工業  | ゴム製品工業 | 木材・木製品工業 | 食料品・たばこ工業 | その他の工業 | 非金属鉱業  |       |       |       |  |
| ウェイト         | 10000.0 | 9998.7 | 128.1  | 134.3      | 640.5  | 1554.4      | 634.5  | 1539.2    | 838.8 | 324.3    | 947.0       | 450.4 | 367.6  | 180.9    | 213.4     | 180.7  | 1738.3 | 126.3 | 1.3   | 1.3   |  |
| 年平均          |         |        |        |            |        |             |        |           |       |          |             |       |        |          |           |        |        |       |       |       |  |
| 2017年        | 116.8   | 116.8  | 116.8  | 110.2      | 110.2  | 136.7       | 113.5  | 169.6     | 124.5 | 108.3    | 91.8        | 96.4  | 98.7   | 88.1     | 112.6     | 114.4  | 88.0   | 85.9  | 131.8 | 131.8 |  |
| 2018年        | 116.8   | 116.8  | 109.8  | 115.1      | 101.2  | 143.7       | 98.8   | 162.9     | 116.8 | 112.8    | 88.6        | 96.8  | 96.4   | 93.4     | 117.4     | 110.8  | 96.8   | 72.4  | 115.4 | 115.4 |  |
| 2019年        | 122.1   | 122.1  | 101.7  | 119.3      | 100.4  | 153.2       | 99.0   | 188.3     | 106.0 | 116.5    | 90.2        | 93.0  | 97.4   | 87.6     | 112.8     | 105.7  | 103.1  | 70.0  | 100.4 | 100.4 |  |
| 四半期          |         |        |        |            |        |             |        |           |       |          |             |       |        |          |           |        |        |       |       |       |  |
| 2017年 10~12月 | 126.0   | 117.7  | 120.5  | 105.5      | 105.5  | 136.1       | 121.6  | 188.4     | 131.9 | 118.2    | 114.8       | 94.1  | 97.2   | 96.6     | 116.6     | 116.4  | 99.5   | 77.8  | 128.9 | 128.9 |  |
| 2018年 1~3月   | 110.9   | 110.9  | 110.1  | 113.1      | 97.2   | 161.2       | 82.4   | 125.1     | 123.7 | 108.8    | 77.9        | 97.4  | 102.3  | 88.4     | 116.9     | 106.6  | 90.6   | 74.9  | 129.2 | 129.2 |  |
| 2018年 4~6月   | 113.0   | 113.0  | 115.1  | 115.2      | 99.8   | 141.0       | 84.2   | 156.6     | 111.2 | 108.5    | 81.3        | 91.3  | 95.2   | 90.8     | 117.3     | 115.4  | 97.7   | 65.2  | 164.4 | 164.4 |  |
| 2018年 7~9月   | 121.0   | 121.0  | 98.1   | 110.5      | 99.2   | 138.1       | 107.0  | 196.3     | 114.9 | 107.9    | 87.8        | 98.7  | 100.0  | 93.5     | 114.9     | 107.6  | 96.7   | 73.0  | 83.6  | 83.6  |  |
| 2018年 10~12月 | 122.4   | 122.4  | 115.7  | 121.8      | 108.6  | 134.4       | 121.5  | 173.5     | 117.4 | 126.1    | 107.4       | 99.9  | 88.0   | 101.0    | 120.5     | 113.7  | 102.2  | 76.5  | 84.5  | 84.5  |  |
| 2019年 1~3月   | 116.3   | 116.3  | 103.3  | 117.6      | 98.9   | 161.3       | 123.6  | 145.5     | 114.9 | 121.4    | 83.5        | 99.2  | 105.1  | 87.6     | 113.3     | 106.3  | 86.3   | 75.0  | 95.3  | 95.3  |  |
| 2019年 4~6月   | 111.5   | 111.5  | 105.1  | 118.9      | 102.6  | 128.0       | 85.3   | 161.5     | 98.0  | 116.2    | 75.7        | 86.1  | 88.5   | 83.6     | 116.0     | 109.2  | 107.5  | 67.6  | 119.6 | 119.6 |  |
| 2019年 7~9月   | 130.0   | 130.0  | 96.2   | 114.9      | 98.9   | 154.9       | 71.4   | 235.4     | 98.1  | 111.9    | 117.5       | 95.3  | 99.7   | 89.5     | 113.4     | 103.9  | 105.2  | 72.1  | 96.6  | 96.6  |  |
| 2019年 10~12月 | 130.6   | 130.6  | 102.2  | 126.0      | 101.3  | 168.5       | 115.7  | 210.7     | 112.9 | 116.6    | 84.0        | 91.4  | 96.2   | 89.9     | 108.4     | 103.5  | 113.4  | 65.5  | 90.1  | 90.1  |  |
| 2020年 1~3月   | 110.2   | 110.2  | 82.1   | 108.9      | 86.9   | 152.3       | 80.8   | 151.8     | 114.8 | 106.1    | 70.0        | 80.6  | 103.5  | 70.5     | 106.6     | 94.8   | 96.0   | 67.4  | 45.6  | 45.6  |  |
| 2020年 4~6月   | 100.5   | 100.5  | 91.7   | 89.1       | 80.1   | 116.3       | 88.7   | 147.3     | 90.2  | 100.3    | 71.3        | 83.9  | 71.3   | 47.0     | 73.6      | 86.2   | 103.5  | 57.0  | 48.3  | 48.3  |  |
| 2020年 7~9月   | 111.2   | 111.2  | 82.2   | 98.7       | 86.7   | 106.5       | 46.6   | 224.1     | 83.8  | 87.1     | 99.1        | 83.5  | 82.9   | 45.0     | 94.0      | 78.2   | 105.4  | 51.1  | 31.9  | 31.9  |  |
| 各月           |         |        |        |            |        |             |        |           |       |          |             |       |        |          |           |        |        |       |       |       |  |
| 2017年 11月    | 129.2   | 129.2  | 120.5  | 118.9      | 107.4  | 142.0       | 136.6  | 198.1     | 140.2 | 120.6    | 117.3       | 86.4  | 75.7   | 98.3     | 118.6     | 117.9  | 98.1   | 80.0  | 109.7 | 109.7 |  |
| 2017年 12月    | 127.3   | 127.3  | 115.1  | 118.3      | 103.2  | 142.4       | 120.1  | 190.5     | 137.5 | 122.2    | 105.0       | 92.1  | 106.0  | 88.3     | 112.4     | 113.2  | 104.2  | 72.7  | 106.5 | 106.5 |  |
| 2018年 1月     | 105.3   | 105.3  | 102.2  | 110.4      | 94.3   | 155.1       | 75.9   | 122.0     | 114.6 | 104.8    | 73.9        | 98.4  | 105.8  | 82.9     | 106.5     | 95.2   | 80.7   | 68.9  | 104.0 | 104.0 |  |
| 2018年 2月     | 101.2   | 101.2  | 106.4  | 111.2      | 91.3   | 129.0       | 66.8   | 113.2     | 120.8 | 112.4    | 74.0        | 98.5  | 96.5   | 90.3     | 115.4     | 103.5  | 86.8   | 77.4  | 114.7 | 114.7 |  |
| 2018年 3月     | 126.1   | 126.1  | 121.6  | 117.8      | 106.1  | 199.4       | 104.6  | 140.0     | 135.7 | 109.1    | 85.9        | 95.4  | 104.6  | 91.9     | 128.8     | 121.0  | 104.4  | 78.4  | 169.0 | 169.0 |  |
| 2018年 4月     | 117.5   | 117.5  | 118.4  | 115.0      | 99.0   | 161.1       | 66.9   | 163.0     | 113.3 | 111.7    | 91.5        | 90.0  | 102.8  | 89.8     | 120.1     | 117.0  | 97.5   | 69.9  | 178.2 | 178.2 |  |
| 2018年 5月     | 105.4   | 105.4  | 114.6  | 111.6      | 100.6  | 116.2       | 73.9   | 151.4     | 114.5 | 107.4    | 65.6        | 93.2  | 79.4   | 89.1     | 106.0     | 113.5  | 96.9   | 60.9  | 160.5 | 160.5 |  |
| 2018年 6月     | 116.0   | 116.0  | 112.4  | 119.0      | 99.8   | 145.8       | 111.9  | 155.3     | 105.9 | 106.4    | 86.7        | 90.6  | 103.5  | 93.5     | 125.9     | 115.6  | 98.6   | 64.7  | 154.5 | 154.5 |  |
| 2018年 7月     | 118.4   | 118.4  | 90.3   | 117.9      | 101.9  | 131.2       | 101.4  | 178.5     | 130.1 | 111.1    | 80.9        | 103.2 | 96.9   | 92.9     | 125.7     | 107.3  | 99.6   | 65.3  | 103.2 | 103.2 |  |
| 2018年 8月     | 118.7   | 118.7  | 96.3   | 101.0      | 94.9   | 142.6       | 69.5   | 207.0     | 106.3 | 104.5    | 80.9        | 98.5  | 104.2  | 91.5     | 100.1     | 105.8  | 96.4   | 68.4  | 71.8  | 71.8  |  |
| 2018年 9月     | 125.8   | 125.8  | 107.7  | 112.5      | 100.7  | 140.4       | 150.2  | 203.4     | 108.4 | 108.0    | 101.7       | 94.3  | 98.9   | 96.1     | 119.0     | 109.7  | 94.0   | 85.4  | 75.8  | 75.8  |  |
| 2018年 10月    | 127.1   | 127.1  | 114.6  | 123.1      | 115.5  | 118.3       | 87.5   | 203.1     | 120.6 | 123.3    | 134.4       | 104.3 | 107.0  | 105.6    | 127.0     | 115.4  | 104.5  | 80.0  | 80.1  | 80.1  |  |
| 2018年 11月    | 119.0   | 119.0  | 117.4  | 122.4      | 112.4  | 137.2       | 94.8   | 175.4     | 120.6 | 129.5    | 93.3        | 94.2  | 50.1   | 99.7     | 122.4     | 115.0  | 101.1  | 78.7  | 86.5  | 86.5  |  |
| 2018年 12月    | 121.2   | 121.2  | 115.2  | 119.8      | 98.0   | 147.7       | 182.3  | 142.1     | 111.1 | 125.4    | 94.4        | 101.1 | 106.9  | 97.7     | 112.2     | 110.6  | 100.9  | 70.8  | 87.0  | 87.0  |  |
| 2019年 1月     | 102.4   | 102.4  | 103.1  | 110.7      | 93.9   | 129.4       | 65.8   | 134.8     | 96.4  | 113.6    | 79.6        | 107.4 | 108.3  | 88.9     | 105.7     | 106.1  | 78.8   | 72.2  | 99.5  | 99.5  |  |
| 2019年 2月     | 113.5   | 113.5  | 98.6   | 116.3      | 97.6   | 172.0       | 118.2  | 128.4     | 110.4 | 125.8    | 87.9        | 91.1  | 99.3   | 85.1     | 114.4     | 105.9  | 81.4   | 73.3  | 87.3  | 87.3  |  |
| 2019年 3月     | 132.9   | 132.9  | 108.1  | 125.8      | 105.2  | 182.4       | 186.9  | 173.4     | 138.0 | 124.8    | 82.9        | 99.2  | 107.6  | 88.7     | 119.7     | 106.9  | 98.6   | 79.5  | 99.0  | 99.0  |  |
| 2019年 4月     | 112.9   | 112.9  | 102.0  | 121.7      | 103.4  | 119.7       | 55.1   | 173.7     | 93.3  | 121.5    | 99.8        | 94.8  | 93.8   | 84.3     | 119.3     | 106.5  | 107.5  | 70.9  | 119.0 | 119.0 |  |
| 2019年 5月     | 109.6   | 109.6  | 105.6  | 115.1      | 102.4  | 154.2       | 66.6   | 149.8     | 101.0 | 111.1    | 62.4        | 79.6  | 65.9   | 81.8     | 109.8     | 108.7  | 105.3  | 64.7  | 133.9 | 133.9 |  |
| 2019年 6月     | 111.9   | 111.9  | 107.6  | 119.9      | 102.0  | 110.2       | 134.2  | 161.1     | 99.6  | 116.0    | 65.0        | 107.4 | 105.8  | 84.6     | 118.9     | 112.5  | 109.7  | 67.1  | 105.8 | 105.8 |  |
| 2019年 7月     | 125.8   | 125.8  | 83.7   | 127.9      | 110.6  | 148.3       | 89.5   | 200.7     | 109.7 | 117.3    | 94.0        | 98.2  | 102.3  | 90.0     | 123.6     | 111.3  | 109.8  | 64.5  | 122.2 | 122.2 |  |
| 2019年 8月     | 125.2   | 125.2  | 100.2  | 101.7      | 87.6   | 148.2       | 63.2   | 255.4     | 79.1  | 104.4    | 97.6        | 88.7  | 99.1   | 88.9     | 96.4      | 95.3   | 99.8   | 71.3  | 78.4  | 78.4  |  |
| 2019年 9月     | 139.1   | 139.1  | 104.7  | 115.0      | 98.6   | 168.2       | 61.5   | 250.1     | 105.4 | 114.0    | 160.9       | 98.9  | 97.7   | 89.5     | 120.3     | 105.1  | 106.1  | 80.4  | 89.3  | 89.3  |  |
| 2019年 10月    | 133.7   | 133.7  | 108.2  | 133.7      | 108.8  | 161.1       | 57.7   | 234.3     | 111.0 | 119.7    | 117.4       | 92.6  | 108.3  | 89.1     | 124.5     | 109.4  | 110.2  | 75.1  | 113.5 | 113.5 |  |
| 2019年 11月    | 132.0   | 132.0  | 101.7  | 127.6      | 101.7  | 176.4       | 148.6  | 212.0     | 112.4 | 117.1    | 66.7        | 92.4  | 72.2   | 95.9     | 102.7     | 101.3  | 115.5  | 64.4  | 82.7  | 82.7  |  |
| 2019年 12月    | 126.2   | 126.2  | 96.6   | 116.6      | 93.3   | 167.9       | 140.9  | 185.8     | 115.4 | 112.9    | 67.9        | 89.2  | 108.2  | 84.8     | 98.1      | 99.8   | 114.5  | 56.9  | 74.0  | 74.0  |  |
| 2020年 1月     | 107.6   | 107.6  | 88.6   | 109.0      | 84.9   | 150.5       | 98.3   | 152.2     | 108.8 | 96.9     | 63.7        | 83.9  | 103.9  | 70.8     | 99.3      | 95.2   | 84.5   | 58.5  | 45.9  | 45.9  |  |
| 2020年 2月     | 107.6   | 107.6  | 89.9   | 103.9      | 81.0   | 149.8       | 79.6   | 141.2     | 103.2 | 107.6    | 79.8        | 81.4  | 99.7   | 67.1     | 109.2     | 90.5   | 96.0   | 66.4  | 51.8  | 51.8  |  |
| 2020年 3月     | 115.4   | 115.4  | 67.9   | 113.7      | 94.7   | 156.5       | 64.6   | 161.9     | 132.5 | 113.9    | 66.5        | 76.6  | 106.8  | 73.6     | 111.2     | 98.6   | 107.4  | 77.2  | 39.1  | 39.1  |  |
| 2020年 4月     | 105.3   | 105.3  | 97.9   | 97.8       | 86.3   | 119.6       | 54.6   | 163.9     | 103.8 | 106.5    | 72.7        | 88.5  | 98.3   | 63.2     | 102.7     | 90.5   | 100.5  | 68.3  | 51.2  | 51.2  |  |
| 2020年 5月     | 92.5    | 92.5   | 87.9   | 82.3       | 71.8   | 106.2       | 107.3  | 138.3     | 67.8  | 93.0     | 58.8        | 84.5  | 42.8   | 39.9     | 52.9      | 84.4   | 100.3  | 49.5  | 44.2  | 44.2  |  |
| 2020年 6月     | 103.8   | 103.8  | 89.3   | 87.2       | 82.2   | 123.1       | 104.3  | 139.8     | 99.0  | 101.5    | 82.3        | 78.8  | 72.9   | 37.9     | 65.2      | 83.7   | 109.8  | 53.2  | 49.4  | 49.4  |  |
| 2020年 7月     | 104.9   | 104.9  | 68.2   | 100.6      | 92.1   | 127.8       | 47.5   | 173.8     | 88.3  | 83.5     | 64.1        | 90.4  | 53.7   | 41.9     | 95.5      | 70.2   | 116.5  | 49.4  | 38.3  | 38.3  |  |
| 2020年 8月     | 94.8    | 94.8   | 87.2   | 88.7       | 75.3   | 69.3        | 44.8   | 194.3     | 64.1  | 82.6     | 82.0        | 79.6  | 100.3  | 46.0     | 77.3      | 86.1   | 95.0   | 42.9  | 24.1  | 24.1  |  |

【表3-2】原指数(業種別；出荷)

|              | 製造工業    |        |        |            |        |             |        |           |        |          | 鉱業          |       |        |          |           |        |        |       |       |       |  |
|--------------|---------|--------|--------|------------|--------|-------------|--------|-----------|--------|----------|-------------|-------|--------|----------|-----------|--------|--------|-------|-------|-------|--|
|              | 鉄鋼業     | 非鉄金属工業 | 金属製品工業 | 汎用・生産用機械工業 | 電気機械工業 | 電子部品・デバイス工業 | 輸送機械工業 | 窯業・土石製品工業 | 化学工業   | プラスチック工業 | パルプ・紙・紙加工工業 | 繊維工業  | ゴム製品工業 | 木材・木製品工業 | 食料品・たばこ工業 | その他の工業 | 非金属鉱業  |       |       |       |  |
| ウェイト         | 10000.0 | 9998.8 | 182.2  | 170.3      | 549.7  | 1610.4      | 603.8  | 1235.6    | 1379.2 | 250.0    | 872.4       | 379.5 | 365.9  | 119.7    | 227.5     | 159.1  | 1812.8 | 80.7  | 1.2   | 1.2   |  |
| 年平均          |         |        |        |            |        |             |        |           |        |          |             |       |        |          |           |        |        |       |       |       |  |
| 2017年        | 114.5   | 114.5  | 107.1  | 113.4      | 108.2  | 153.7       | 125.6  | 110.0     | 88.3   | 96.8     | 99.1        | 87.6  | 111.1  | 113.1    | 111.1     | 113.1  | 90.6   | 128.8 | 129.6 | 129.4 |  |
| 2018年        | 115.2   | 115.2  | 107.8  | 119.4      | 96.5   | 147.0       | 122.4  | 114.9     | 85.2   | 97.8     | 97.1        | 93.4  | 114.6  | 109.5    | 114.6     | 109.5  | 96.9   | 118.0 | 123.4 | 123.4 |  |
| 2019年        | 118.5   | 118.5  | 102.5  | 125.8      | 96.9   | 170.3       | 107.5  | 117.9     | 91.6   | 93.2     | 96.7        | 90.7  | 109.0  | 100.2    | 109.0     | 100.2  | 102.4  | 119.7 | 101.8 | 101.8 |  |
| 四半期          |         |        |        |            |        |             |        |           |        |          |             |       |        |          |           |        |        |       |       |       |  |
| 2017年 10~12月 | 123.2   | 123.2  | 112.4  | 121.2      | 106.6  | 137.6       | 130.9  | 120.1     | 113.2  | 95.6     | 100.3       | 101.2 | 113.3  | 112.9    | 113.3     | 112.9  | 102.9  | 108.3 | 129.6 | 129.6 |  |
| 2018年 1~3月   | 112.5   | 112.5  | 108.3  | 124.4      | 99.1   | 158.7       | 134.4  | 111.1     | 73.7   | 99.5     | 101.3       | 83.7  | 110.3  | 105.5    | 110.3     | 105.5  | 92.0   | 121.5 | 136.3 | 136.3 |  |
| 2018年 4~6月   | 110.8   | 110.8  | 112.9  | 117.0      | 101.0  | 141.0       | 116.5  | 109.4     | 73.7   | 91.4     | 95.5        | 88.5  | 114.5  | 114.6    | 114.5     | 114.6  | 98.0   | 76.8  | 167.9 | 167.9 |  |
| 2018年 7~9月   | 115.9   | 115.9  | 98.4   | 112.9      | 99.9   | 137.8       | 103.9  | 108.8     | 86.4   | 98.1     | 95.4        | 96.2  | 117.9  | 106.4    | 117.9     | 106.4  | 90.1   | 111.1 | 94.5  | 94.5  |  |
| 2018年 10~12月 | 121.6   | 121.6  | 111.4  | 123.1      | 109.8  | 137.0       | 121.1  | 130.3     | 107.1  | 102.2    | 96.3        | 105.0 | 115.7  | 111.5    | 115.7     | 111.5  | 107.6  | 162.7 | 95.0  | 95.0  |  |
| 2019年 1~3月   | 116.2   | 116.2  | 107.4  | 124.5      | 99.6   | 160.5       | 120.9  | 124.9     | 82.8   | 100.4    | 97.0        | 93.9  | 105.7  | 103.8    | 105.7     | 103.8  | 92.5   | 140.3 | 100.1 | 100.1 |  |
| 2019年 4~6月   | 107.5   | 107.5  | 104.5  | 125.3      | 100.9  | 128.6       | 96.3   | 115.5     | 77.3   | 86.2     | 91.9        | 80.2  | 111.9  | 104.2    | 111.9     | 104.2  | 101.5  | 95.3  | 122.2 | 122.2 |  |
| 2019年 7~9月   | 122.5   | 122.5  | 100.4  | 118.8      | 97.9   | 150.5       | 98.2   | 111.2     | 118.4  | 94.4     | 98.2        | 91.8  | 114.7  | 91.7     | 114.7     | 91.7   | 100.2  | 135.7 | 95.0  | 95.0  |  |
| 2019年 10~12月 | 127.7   | 127.7  | 97.6   | 134.8      | 101.6  | 169.7       | 114.5  | 120.1     | 88.0   | 91.8     | 99.7        | 96.9  | 103.7  | 101.0    | 103.7     | 101.0  | 115.5  | 107.5 | 89.7  | 89.7  |  |
| 2020年 1~3月   | 109.2   | 109.2  | 91.3   | 120.9      | 89.3   | 146.1       | 120.1  | 107.0     | 65.5   | 86.1     | 95.4        | 73.2  | 100.0  | 88.5     | 100.0     | 88.5   | 95.6   | 126.5 | 35.5  | 35.5  |  |
| 2020年 4~6月   | 95.7    | 95.7   | 81.8   | 86.3       | 77.8   | 119.0       | 84.6   | 99.0      | 62.9   | 83.1     | 79.6        | 53.8  | 75.1   | 81.4     | 75.1      | 81.4   | 97.8   | 90.2  | 36.8  | 36.8  |  |
| 2020年 7~9月   | 105.4   | 105.4  | 84.6   | 99.8       | 85.8   | 105.5       | 86.0   | 86.4      | 107.5  | 87.7     | 79.7        | 52.9  | 91.0   | 82.5     | 91.0      | 82.5   | 99.1   | 103.0 | 32.2  | 32.2  |  |
| 各月           |         |        |        |            |        |             |        |           |        |          |             |       |        |          |           |        |        |       |       |       |  |
| 2017年 11月    | 126.9   | 126.9  | 112.0  | 121.2      | 109.1  | 144.2       | 124.9  | 125.9     | 113.3  | 92.0     | 96.7        | 104.1 | 114.5  | 113.7    | 114.5     | 113.7  | 101.1  | 101.1 | 114.6 | 114.6 |  |
| 2017年 12月    | 125.7   | 125.7  | 113.1  | 117.6      | 105.4  | 147.0       | 115.2  | 123.7     | 107.3  | 94.1     | 102.2       | 92.5  | 111.7  | 108.8    | 111.7     | 108.8  | 107.0  | 93.1  | 102.8 | 102.8 |  |
| 2018年 1月     | 105.9   | 105.9  | 102.8  | 121.1      | 96.3   | 151.8       | 80.7   | 108.2     | 64.8   | 96.3     | 96.0        | 71.8  | 102.4  | 100.5    | 102.4     | 100.5  | 83.2   | 95.1  | 104.5 | 104.5 |  |
| 2018年 2月     | 103.7   | 103.7  | 114.6  | 121.3      | 93.9   | 124.7       | 74.0   | 103.4     | 71.4   | 97.7     | 96.3        | 79.8  | 109.9  | 100.3    | 109.9     | 100.3  | 91.3   | 132.2 | 122.6 | 122.6 |  |
| 2018年 3月     | 127.9   | 127.9  | 107.5  | 130.9      | 107.1  | 199.5       | 99.4   | 130.0     | 84.9   | 104.5    | 111.7       | 99.6  | 118.5  | 115.6    | 118.5     | 115.6  | 101.5  | 137.1 | 181.9 | 181.9 |  |
| 2018年 4月     | 113.9   | 113.9  | 117.2  | 115.9      | 99.6   | 157.6       | 74.9   | 144.5     | 78.2   | 93.9     | 95.9        | 93.2  | 115.7  | 120.7    | 115.7     | 120.7  | 95.9   | 101.9 | 189.9 | 189.9 |  |
| 2018年 5月     | 105.9   | 105.9  | 104.2  | 112.7      | 102.1  | 122.7       | 71.6   | 137.0     | 56.8   | 93.9     | 94.6        | 87.3  | 107.1  | 112.5    | 107.1     | 112.5  | 100.1  | 66.5  | 162.7 | 162.7 |  |
| 2018年 6月     | 112.5   | 112.5  | 117.3  | 122.3      | 101.3  | 142.7       | 102.9  | 105.8     | 86.1   | 86.5     | 96.1        | 85.1  | 120.6  | 110.5    | 120.6     | 110.5  | 98.0   | 62.1  | 151.2 | 151.2 |  |
| 2018年 7月     | 114.3   | 114.3  | 107.1  | 122.3      | 103.2  | 124.0       | 98.3   | 108.9     | 73.4   | 98.5     | 95.9        | 85.8  | 131.0  | 107.7    | 131.0     | 107.7  | 96.2   | 116.2 | 101.5 | 101.5 |  |
| 2018年 8月     | 113.9   | 113.9  | 95.3   | 103.4      | 97.0   | 145.6       | 77.5   | 107.2     | 78.9   | 97.0     | 95.3        | 98.0  | 110.7  | 105.8    | 110.7     | 105.8  | 89.4   | 107.2 | 77.7  | 77.7  |  |
| 2018年 9月     | 119.4   | 119.4  | 92.8   | 113.0      | 99.5   | 143.8       | 135.9  | 110.3     | 106.9  | 98.9     | 94.9        | 104.7 | 112.1  | 105.6    | 112.1     | 105.6  | 84.7   | 110.0 | 104.3 | 104.3 |  |
| 2018年 10月    | 123.2   | 123.2  | 116.8  | 121.9      | 117.1  | 110.6       | 91.0   | 127.7     | 137.7  | 111.3    | 100.7       | 112.7 | 123.0  | 117.3    | 123.0     | 117.3  | 107.5  | 150.0 | 86.9  | 86.9  |  |
| 2018年 11月    | 121.1   | 121.1  | 116.2  | 126.0      | 112.9  | 146.9       | 91.4   | 158.8     | 88.8   | 95.4     | 91.3        | 104.1 | 112.7  | 113.3    | 112.7     | 113.3  | 109.6  | 134.4 | 113.3 | 113.3 |  |
| 2018年 12月    | 120.6   | 120.6  | 101.3  | 121.5      | 99.3   | 153.4       | 160.3  | 127.8     | 94.7   | 100.0    | 96.9        | 98.3  | 111.4  | 104.0    | 111.4     | 104.0  | 105.7  | 203.6 | 84.8  | 84.8  |  |
| 2019年 1月     | 100.9   | 100.9  | 110.4  | 118.6      | 95.2   | 123.1       | 70.4   | 123.8     | 76.7   | 105.9    | 93.0        | 97.4  | 99.9   | 106.0    | 99.9      | 106.0  | 85.1   | 95.3  | 96.4  | 96.4  |  |
| 2019年 2月     | 115.3   | 115.3  | 100.1  | 122.8      | 99.4   | 168.7       | 114.2  | 117.8     | 85.2   | 91.3     | 94.4        | 94.0  | 105.8  | 100.6    | 105.8     | 100.6  | 95.1   | 121.7 | 99.8  | 99.8  |  |
| 2019年 3月     | 132.5   | 132.5  | 111.7  | 132.2      | 104.2  | 189.6       | 160.7  | 157.4     | 86.6   | 104.0    | 103.5       | 90.4  | 111.5  | 104.9    | 111.5     | 104.9  | 97.2   | 203.8 | 104.1 | 104.1 |  |
| 2019年 4月     | 107.9   | 107.9  | 103.8  | 123.6      | 101.3  | 111.5       | 66.9   | 154.3     | 105.7  | 98.9     | 96.9        | 83.3  | 111.9  | 109.2    | 111.9     | 109.2  | 104.8  | 96.7  | 121.5 | 121.5 |  |
| 2019年 5月     | 108.9   | 108.9  | 106.1  | 128.2      | 101.0  | 166.2       | 66.1   | 138.3     | 64.4   | 79.8     | 84.5        | 80.7  | 111.7  | 106.4    | 111.7     | 106.4  | 96.5   | 82.3  | 128.7 | 128.7 |  |
| 2019年 6月     | 105.6   | 105.6  | 103.6  | 124.0      | 100.5  | 108.0       | 125.3  | 146.1     | 61.9   | 80.0     | 94.2        | 76.5  | 112.1  | 97.1     | 112.1     | 97.1   | 103.3  | 107.0 | 116.5 | 116.5 |  |
| 2019年 7月     | 120.3   | 120.3  | 105.7  | 137.7      | 109.6  | 143.4       | 90.7   | 109.0     | 86.7   | 97.6     | 101.2       | 85.6  | 127.9  | 90.0     | 127.9     | 90.0   | 110.5  | 96.8  | 125.5 | 125.5 |  |
| 2019年 8月     | 115.7   | 115.7  | 91.0   | 104.7      | 87.4   | 147.4       | 67.2   | 229.3     | 94.0   | 89.2     | 93.6        | 91.0  | 101.6  | 86.3     | 101.6     | 86.3   | 95.3   | 128.8 | 75.9  | 75.9  |  |
| 2019年 9月     | 131.4   | 131.4  | 104.4  | 114.0      | 96.7   | 160.7       | 68.0   | 226.1     | 174.5  | 96.4     | 99.8        | 98.7  | 114.6  | 98.9     | 114.6     | 98.9   | 94.7   | 181.4 | 83.6  | 83.6  |  |
| 2019年 10月    | 129.7   | 129.7  | 104.8  | 142.8      | 108.5  | 154.8       | 66.0   | 210.6     | 132.4  | 97.0     | 98.2        | 98.4  | 108.3  | 102.5    | 108.3     | 102.5  | 115.7  | 123.0 | 101.4 | 101.4 |  |
| 2019年 11月    | 128.1   | 128.1  | 94.7   | 138.8      | 100.6  | 175.5       | 136.9  | 191.0     | 66.1   | 91.5     | 99.9        | 103.9 | 102.9  | 102.8    | 102.9     | 102.8  | 114.6  | 113.3 | 85.1  | 85.1  |  |
| 2019年 12月    | 125.2   | 125.2  | 93.2   | 122.7      | 95.8   | 178.9       | 130.0  | 167.8     | 65.4   | 86.8     | 101.1       | 88.4  | 100.0  | 97.7     | 100.0     | 97.7   | 116.1  | 86.2  | 82.5  | 82.5  |  |
| 2020年 1月     | 105.9   | 105.9  | 97.7   | 128.2      | 87.8   | 141.9       | 96.9   | 140.5     | 58.3   | 82.8     | 94.0        | 71.9  | 87.9   | 89.4     | 87.9      | 89.4   | 87.1   | 67.2  | 25.9  | 25.9  |  |
| 2020年 2月     | 105.9   | 105.9  | 86.4   | 115.1      | 84.8   | 144.6       | 87.3   | 130.6     | 79.3   | 86.5     | 90.4        | 70.3  | 104.4  | 84.8     | 104.4     | 84.8   | 89.1   | 111.2 | 40.0  | 40.0  |  |
| 2020年 3月     | 115.7   | 115.7  | 89.9   | 119.4      | 95.2   | 151.7       | 71.1   | 147.3     | 58.9   | 89.0     | 101.8       | 77.5  | 107.7  | 91.2     | 107.7     | 91.2   | 110.7  | 201.1 | 40.6  | 40.6  |  |
| 2020年 4月     | 98.4    | 98.4   | 84.3   | 94.0       | 83.8   | 118.8       | 61.1   | 148.7     | 55.3   | 93.9     | 85.3        | 68.1  | 104.0  | 92.2     | 104.0     | 92.2   | 92.8   | 120.2 | 40.0  | 40.0  |  |
| 2020年 5月     | 89.0    | 89.0   | 82.5   | 84.9       | 69.2   | 121.5       | 93.2   | 126.2     | 52.6   | 78.5     | 72.8        | 47.4  | 55.3   | 74.3     | 55.3      | 74.3   | 93.2   | 46.4  | 37.1  | 37.1  |  |
| 2020年 6月     | 99.6    | 99.6   | 78.7   | 79.9       | 80.5   | 116.7       | 91.7   | 126.4     | 80.7   | 76.8     | 80.7        | 46.0  | 65.9   | 77.8     | 65.9      | 77.8   | 107.3  | 104.1 | 33.3  | 33.3  |  |
| 2020年 7月     | 101.9   | 101.9  | 85.5   | 102.3      | 90.2   | 125.8       | 55.5   | 157.6     | 64.2   | 90.2     | 79.3        | 48.0  | 90.0   | 73.6     | 90.0      | 73.6   | 108.9  | 90.7  | 45.1  | 45.1  |  |
| 2020年 8月     | 88.5    | 88.5   | 84.2   | 86.2       | 75.9   | 69.3        | 49.4   | 174.6     | 87.3   | 86.1     | 75.3        | 50.4  | 80.1   | 86.7     | 80.1      | 86.7   | 89.7   | 77.1  | 20.6  |       |  |

【表3-3】原指数(業種別;在庫)

|              | 製造工業    |        |        |            |        |             |        |           |       |          | 鉱業          |       |        |          |           |        |        |      |       |       |  |
|--------------|---------|--------|--------|------------|--------|-------------|--------|-----------|-------|----------|-------------|-------|--------|----------|-----------|--------|--------|------|-------|-------|--|
|              | 鉄鋼業     |        |        |            |        | 非鉄金属工業      |        |           |       |          | 非金属工業       |       |        |          |           |        |        |      |       |       |  |
|              | 鉄鋼業     | 非鉄金属工業 | 金属製品工業 | 汎用・生産用機械工業 | 電気機械工業 | 電子部品・デバイス工業 | 輸送機械工業 | 窯業・土石製品工業 | 化学工業  | プラスチック工業 | パルプ・紙・紙加工工業 | 繊維工業  | ゴム製品工業 | 木材・木製品工業 | 食料品・たばこ工業 | その他の工業 | 非金属工業  |      |       |       |  |
| ウェイト         | 10000.0 | 9987.1 | 250.1  | 70.0       | 281.9  | 1070.6      | 764.6  | 845.7     | 232.1 | 1104.7   | 2014.3      | 572.5 | 602.3  | 341.5    | 165.0     | 231.7  | 1343.3 | 96.8 | 12.9  | 12.9  |  |
| 年平均          |         |        |        |            |        |             |        |           |       |          |             |       |        |          |           |        |        |      |       |       |  |
| 2017年        | 101.4   | 101.4  | 103.4  | 111.7      | 107.6  | 97.5        | 85.3   | 94.6      | 144.0 | 101.3    | 114.0       | 118.9 | 105.0  | 67.9     | 41.9      | 87.2   | 101.1  | 68.8 | 99.1  | 99.1  |  |
| 2018年        | 118.8   | 118.8  | 115.5  | 118.0      | 106.3  | 95.7        | 107.6  | 193.7     | 190.0 | 104.1    | 129.6       | 116.9 | 106.9  | 77.4     | 41.1      | 91.7   | 118.6  | 59.2 | 95.0  | 95.0  |  |
| 2019年        | 111.7   | 111.7  | 102.8  | 115.4      | 115.3  | 69.6        | 160.9  | 172.7     | 135.8 | 99.8     | 105.0       | 121.6 | 109.6  | 78.9     | 57.2      | 114.0  | 110.7  | 60.9 | 48.5  | 48.5  |  |
| 四半期          |         |        |        |            |        |             |        |           |       |          |             |       |        |          |           |        |        |      |       |       |  |
| 2017年 10~12月 | 113.5   | 113.5  | 109.3  | 114.1      | 114.1  | 106.8       | 96.1   | 121.7     | 217.0 | 106.5    | 138.4       | 124.6 | 106.4  | 66.3     | 40.6      | 88.0   | 103.0  | 54.7 | 106.3 | 106.3 |  |
| 2018年 1~3月   | 112.4   | 112.4  | 110.1  | 108.5      | 110.6  | 106.4       | 96.3   | 123.3     | 161.7 | 102.1    | 129.0       | 116.5 | 109.3  | 76.2     | 40.0      | 89.8   | 120.9  | 61.1 | 104.7 | 104.7 |  |
| 2018年 4~6月   | 113.9   | 113.9  | 125.0  | 129.7      | 102.9  | 100.6       | 103.9  | 176.8     | 134.7 | 103.1    | 129.0       | 108.9 | 104.8  | 77.4     | 44.1      | 89.5   | 104.3  | 62.5 | 101.2 | 101.2 |  |
| 2018年 7~9月   | 120.1   | 120.1  | 105.7  | 121.7      | 102.3  | 101.4       | 111.3  | 212.9     | 192.4 | 109.2    | 124.8       | 125.6 | 111.9  | 81.6     | 38.1      | 92.7   | 108.1  | 52.9 | 99.3  | 99.3  |  |
| 2018年 10~12月 | 128.8   | 128.8  | 121.1  | 112.1      | 109.2  | 74.2        | 118.9  | 261.7     | 271.2 | 102.0    | 135.3       | 116.5 | 101.6  | 74.4     | 42.4      | 94.6   | 141.1  | 60.2 | 74.9  | 74.9  |  |
| 2019年 1~3月   | 114.7   | 114.7  | 117.0  | 105.4      | 102.8  | 64.5        | 129.8  | 219.1     | 159.7 | 93.0     | 115.3       | 117.2 | 112.6  | 72.5     | 49.6      | 99.7   | 116.8  | 65.5 | 60.6  | 60.6  |  |
| 2019年 4~6月   | 113.1   | 113.2  | 108.3  | 123.3      | 118.9  | 64.0        | 188.0  | 212.8     | 117.2 | 95.3     | 94.0        | 112.2 | 106.6  | 80.8     | 59.1      | 104.6  | 112.6  | 64.9 | 42.8  | 42.8  |  |
| 2019年 7~9月   | 112.5   | 112.6  | 85.8   | 115.6      | 115.0  | 76.5        | 173.5  | 142.8     | 130.3 | 105.2    | 118.5       | 126.1 | 111.7  | 86.9     | 55.0      | 126.6  | 95.7   | 62.8 | 42.7  | 42.7  |  |
| 2019年 10~12月 | 106.4   | 106.4  | 100.0  | 117.5      | 124.3  | 73.4        | 152.2  | 116.2     | 135.7 | 105.5    | 92.1        | 130.7 | 107.4  | 75.3     | 65.0      | 125.2  | 117.7  | 50.5 | 48.0  | 48.0  |  |
| 2020年 1~3月   | 101.7   | 101.8  | 84.3   | 118.4      | 109.9  | 82.6        | 123.5  | 110.9     | 130.4 | 102.0    | 85.0        | 124.7 | 118.5  | 74.1     | 68.2      | 127.2  | 112.9  | 50.6 | 55.1  | 55.1  |  |
| 2020年 4~6月   | 117.7   | 117.8  | 94.3   | 112.0      | 123.4  | 78.5        | 128.8  | 121.8     | 269.9 | 110.4    | 134.3       | 121.1 | 116.5  | 72.1     | 63.5      | 128.9  | 118.9  | 53.2 | 61.4  | 61.4  |  |
| 2020年 7~9月   | 113.7   | 113.8  | 87.3   | 106.6      | 117.6  | 72.9        | 135.8  | 149.6     | 137.2 | 122.3    | 123.1       | 127.0 | 99.1   | 66.4     | 57.4      | 122.9  | 113.8  | 48.0 | 60.6  | 60.6  |  |
| 各月           |         |        |        |            |        |             |        |           |       |          |             |       |        |          |           |        |        |      |       |       |  |
| 2017年 11月    | 114.2   | 114.2  | 112.5  | 110.3      | 113.0  | 112.6       | 98.9   | 122.0     | 193.2 | 105.0    | 148.7       | 122.1 | 99.3   | 64.8     | 41.9      | 88.3   | 95.8   | 56.2 | 104.6 | 104.6 |  |
| 2017年 12月    | 115.6   | 115.6  | 113.8  | 115.8      | 111.7  | 87.7        | 96.6   | 144.0     | 318.6 | 106.0    | 135.0       | 121.4 | 103.1  | 65.9     | 39.1      | 89.7   | 109.2  | 58.1 | 107.6 | 107.6 |  |
| 2018年 1月     | 117.3   | 117.4  | 112.4  | 110.7      | 119.4  | 101.6       | 96.4   | 134.0     | 225.0 | 103.1    | 148.8       | 121.5 | 111.1  | 72.8     | 38.3      | 86.9   | 109.3  | 66.3 | 107.7 | 107.7 |  |
| 2018年 2月     | 113.3   | 113.3  | 100.0  | 109.6      | 104.1  | 113.2       | 91.8   | 140.6     | 154.8 | 101.2    | 126.3       | 121.2 | 111.3  | 79.9     | 39.1      | 89.5   | 119.7  | 60.5 | 104.6 | 104.6 |  |
| 2018年 3月     | 106.6   | 106.6  | 118.0  | 105.3      | 108.3  | 104.5       | 100.8  | 95.4      | 105.2 | 102.1    | 112.0       | 106.9 | 105.4  | 75.8     | 42.6      | 92.9   | 133.8  | 56.5 | 101.8 | 101.8 |  |
| 2018年 4月     | 122.7   | 122.7  | 119.3  | 133.2      | 109.9  | 118.1       | 92.8   | 160.2     | 138.1 | 100.8    | 161.4       | 106.6 | 111.5  | 74.7     | 45.1      | 88.9   | 124.2  | 55.2 | 98.9  | 98.9  |  |
| 2018年 5月     | 106.7   | 106.7  | 131.9  | 122.8      | 97.2   | 85.2        | 104.9  | 175.9     | 122.5 | 102.7    | 111.6       | 105.9 | 98.2   | 75.7     | 42.5      | 88.0   | 97.2   | 61.7 | 100.3 | 100.3 |  |
| 2018年 6月     | 112.2   | 112.2  | 123.7  | 133.2      | 101.7  | 98.6        | 113.9  | 194.4     | 143.5 | 105.9    | 114.1       | 114.1 | 104.7  | 81.9     | 44.6      | 91.6   | 91.5   | 70.5 | 104.4 | 104.4 |  |
| 2018年 7月     | 119.1   | 119.1  | 98.7   | 135.1      | 105.8  | 116.4       | 114.5  | 201.7     | 156.5 | 110.1    | 129.6       | 123.7 | 106.0  | 86.2     | 41.5      | 92.0   | 94.2   | 55.6 | 107.0 | 107.0 |  |
| 2018年 8月     | 117.5   | 117.5  | 99.2   | 116.1      | 87.4   | 102.7       | 109.4  | 209.7     | 202.1 | 108.9    | 123.4       | 129.5 | 113.3  | 82.3     | 34.8      | 91.5   | 94.8   | 43.3 | 103.8 | 103.8 |  |
| 2018年 9月     | 123.6   | 123.7  | 119.3  | 113.8      | 113.8  | 85.0        | 109.9  | 227.4     | 218.5 | 108.5    | 121.5       | 123.6 | 116.4  | 76.2     | 38.1      | 94.7   | 135.3  | 59.7 | 87.2  | 87.2  |  |
| 2018年 10月    | 132.4   | 132.5  | 115.1  | 106.4      | 104.2  | 112.4       | 105.6  | 247.6     | 264.9 | 105.0    | 135.8       | 114.6 | 121.8  | 73.5     | 39.8      | 93.1   | 147.3  | 58.2 | 83.4  | 83.4  |  |
| 2018年 11月    | 127.8   | 127.8  | 115.7  | 103.4      | 109.0  | 66.9        | 117.1  | 265.2     | 288.5 | 100.6    | 139.9       | 114.9 | 87.1   | 73.2     | 44.1      | 93.8   | 138.4  | 64.4 | 69.9  | 69.9  |  |
| 2018年 12月    | 126.1   | 126.1  | 132.5  | 126.6      | 114.4  | 43.4        | 134.0  | 272.2     | 260.1 | 100.3    | 130.3       | 120.1 | 96.0   | 76.5     | 43.2      | 97.0   | 137.6  | 58.0 | 71.3  | 71.3  |  |
| 2019年 1月     | 123.1   | 123.1  | 121.1  | 104.1      | 105.5  | 57.9        | 136.8  | 233.7     | 232.0 | 93.9     | 126.9       | 118.4 | 109.0  | 73.6     | 44.8      | 96.8   | 141.1  | 71.1 | 73.9  | 73.9  |  |
| 2019年 2月     | 113.8   | 113.8  | 118.1  | 105.3      | 94.4   | 81.6        | 124.2  | 211.6     | 149.7 | 92.0     | 116.2       | 120.8 | 112.7  | 70.0     | 49.5      | 100.3  | 105.8  | 74.3 | 67.2  | 67.2  |  |
| 2019年 3月     | 107.1   | 107.1  | 111.9  | 106.8      | 108.6  | 54.0        | 128.3  | 212.1     | 97.4  | 93.2     | 102.7       | 112.5 | 116.2  | 73.8     | 54.6      | 102.1  | 103.4  | 51.0 | 40.8  | 40.8  |  |
| 2019年 4月     | 119.2   | 119.3  | 108.1  | 136.7      | 121.0  | 84.2        | 187.0  | 254.1     | 119.8 | 92.6     | 104.6       | 110.3 | 113.8  | 75.5     | 58.3      | 100.3  | 101.5  | 56.9 | 41.3  | 41.3  |  |
| 2019年 5月     | 108.4   | 108.5  | 106.2  | 103.8      | 119.4  | 49.7        | 195.6  | 197.1     | 115.2 | 94.0     | 86.3        | 110.6 | 98.2   | 80.7     | 58.2      | 101.3  | 113.9  | 64.5 | 46.2  | 46.2  |  |
| 2019年 6月     | 111.8   | 111.8  | 110.5  | 129.3      | 116.2  | 58.1        | 181.5  | 187.1     | 116.7 | 99.3     | 91.1        | 115.8 | 107.7  | 86.2     | 60.7      | 112.3  | 122.4  | 73.4 | 40.8  | 40.8  |  |
| 2019年 7月     | 114.6   | 114.7  | 78.1   | 115.0      | 120.3  | 81.2        | 174.1  | 177.5     | 121.8 | 103.1    | 114.1       | 121.4 | 109.1  | 89.7     | 56.2      | 124.3  | 97.6   | 72.0 | 41.0  | 41.0  |  |
| 2019年 8月     | 110.1   | 110.1  | 90.0   | 120.8      | 95.2   | 74.5        | 175.3  | 131.8     | 139.4 | 105.3    | 126.4       | 124.2 | 113.7  | 88.2     | 53.7      | 127.2  | 73.7   | 70.0 | 42.2  | 42.2  |  |
| 2019年 9月     | 112.9   | 113.0  | 89.2   | 111.1      | 129.5  | 73.8        | 171.1  | 119.1     | 129.8 | 107.3    | 115.1       | 132.8 | 112.2  | 82.7     | 55.1      | 128.4  | 115.9  | 46.4 | 45.0  | 45.0  |  |
| 2019年 10月    | 109.6   | 109.7  | 93.0   | 122.8      | 128.4  | 92.0        | 162.3  | 97.5      | 137.5 | 108.0    | 101.8       | 127.6 | 120.7  | 78.5     | 63.9      | 128.7  | 110.4  | 50.1 | 50.5  | 50.5  |  |
| 2019年 11月    | 108.5   | 108.5  | 101.6  | 102.6      | 124.4  | 88.2        | 149.9  | 115.7     | 135.9 | 105.9    | 94.4        | 131.3 | 97.7   | 74.9     | 67.3      | 124.0  | 123.8  | 50.0 | 49.1  | 49.1  |  |
| 2019年 12月    | 101.1   | 101.1  | 105.5  | 127.0      | 120.1  | 40.1        | 144.4  | 135.4     | 133.8 | 102.6    | 80.1        | 133.3 | 103.7  | 72.6     | 63.7      | 122.8  | 118.9  | 51.4 | 44.3  | 44.3  |  |
| 2020年 1月     | 102.4   | 102.5  | 91.9   | 99.5       | 119.2  | 62.4        | 141.7  | 127.3     | 131.3 | 100.3    | 88.4        | 136.2 | 112.1  | 73.0     | 65.9      | 125.6  | 105.8  | 55.7 | 53.4  | 53.4  |  |
| 2020年 2月     | 102.6   | 102.7  | 95.9   | 130.0      | 94.5   | 85.8        | 118.4  | 116.2     | 116.1 | 100.2    | 79.3        | 128.3 | 119.7  | 74.7     | 68.5      | 127.2  | 127.2  | 52.8 | 57.4  | 57.4  |  |
| 2020年 3月     | 100.1   | 100.2  | 65.2   | 125.8      | 116.1  | 99.6        | 110.4  | 89.3      | 143.9 | 105.4    | 87.4        | 109.5 | 123.6  | 74.6     | 70.1      | 128.9  | 105.6  | 43.4 | 54.4  | 54.4  |  |
| 2020年 4月     | 118.4   | 118.5  | 84.3   | 127.7      | 127.0  | 108.7       | 111.5  | 113.4     | 267.8 | 105.8    | 132.0       | 109.6 | 135.4  | 73.4     | 67.2      | 125.2  | 120.0  | 42.4 | 58.1  | 58.1  |  |
| 2020年 5月     | 116.1   | 116.1  | 92.1   | 109.2      | 129.8  | 53.5        | 129.3  | 117.1     | 305.7 | 109.3    | 136.0       | 123.0 | 110.2  | 72.4     | 63.5      | 130.1  | 121.9  | 60.7 | 59.8  | 59.8  |  |
| 2020年 6月     | 118.7   | 118.7  | 106.6  | 99.1       | 113.5  | 73.4        | 145.7  | 135.0     | 236.2 | 116.0    | 134.9       | 130.6 | 103.8  | 70.5     | 59.9      | 131.4  | 114.9  | 56.4 | 66.4  | 66.4  |  |
| 2020年 7月     | 116.9   | 117.0  | 81.8   | 101.5      | 109.0  | 79.3        | 136.8  | 156.4     | 162.2 | 121.9    | 132.5       | 134.4 | 82.2   | 68.5     | 58.0      | 127.7  | 115.0  | 55.6 | 60.3  | 60.3  |  |
| 2020年 8月     | 110.2   | 110.3  | 85.3   | 119.6      | 92.7   | 72.3        | 135.5  | 138.4     | 135.7 | 121.4    | 120.5       | 1     |        |          |           |        |        |      |       |       |  |

【表4-1】 季節調整指数（財別；生産）

〔平成27年（2015年）平均＝100〕

|              | 財総合     |        |        |        |        |        |       |        |        |        |        |   |        |
|--------------|---------|--------|--------|--------|--------|--------|-------|--------|--------|--------|--------|---|--------|
|              | 最終需要財   |        |        |        |        | 消費財    |       |        |        |        | 生産財    |   |        |
|              | 投資財     |        | 資本財    |        |        | 建設財    |       |        | 耐久消費財  |        | 非耐久消費財 |   | 工業用生産財 |
| ウェイト         | 10000.0 | 5717.6 | 3461.8 | 2310.7 | 1151.1 | 2255.8 | 176.0 | 2019.8 | 4282.4 | 4241.9 | 40.5   |   |        |
| 年平均          | -       | -      | -      | -      | -      | -      | -     | -      | -      | -      | -      | - | -      |
| 四半期          |         |        |        |        |        |        |       |        |        |        |        |   |        |
| 2017年 10～12月 | 117.8   | 110.2  | 120.1  | 127.0  | 107.2  | 95.4   | 124.3 | 92.6   | 127.8  | 128.1  | 104.8  |   |        |
| 2018年 1～3月   | 110.2   | 104.7  | 113.3  | 118.1  | 103.1  | 89.8   | 118.5 | 87.1   | 117.9  | 118.1  | 98.7   |   |        |
| 2018年 4～6月   | 118.5   | 107.5  | 114.6  | 118.3  | 108.7  | 97.6   | 206.8 | 90.9   | 133.7  | 134.1  | 95.8   |   |        |
| 2018年 7～9月   | 125.2   | 112.8  | 121.4  | 128.5  | 106.6  | 100.7  | 198.0 | 93.7   | 140.4  | 140.7  | 99.7   |   |        |
| 2018年 10～12月 | 113.4   | 103.7  | 111.6  | 113.2  | 107.8  | 91.5   | 125.7 | 88.6   | 125.9  | 126.2  | 99.0   |   |        |
| 2019年 1～3月   | 116.8   | 110.0  | 123.0  | 130.9  | 106.2  | 88.8   | 97.6  | 88.5   | 126.2  | 126.5  | 101.3  |   |        |
| 2019年 4～6月   | 119.1   | 107.5  | 113.3  | 115.3  | 111.3  | 100.0  | 140.3 | 97.9   | 135.0  | 135.3  | 106.0  |   |        |
| 2019年 7～9月   | 134.2   | 120.4  | 122.5  | 131.0  | 105.5  | 118.1  | 150.9 | 114.9  | 151.1  | 151.5  | 105.9  |   |        |
| 2019年 10～12月 | 121.0   | 111.8  | 125.8  | 139.0  | 100.1  | 90.8   | 105.3 | 89.4   | 133.2  | 133.5  | 105.5  |   |        |
| 2020年 1～3月   | 111.0   | 102.1  | 108.6  | 116.7  | 91.7   | 91.0   | 107.0 | 89.8   | 123.5  | 123.6  | 112.7  |   |        |
| 2020年 4～6月   | 107.4   | 100.8  | 108.3  | 117.9  | 91.7   | 90.7   | 97.5  | 90.5   | 116.3  | 116.3  | 114.6  |   |        |
| 2020年 7～9月   | 114.2   | 98.0   | 92.6   | 93.3   | 90.0   | 106.0  | 114.8 | 104.5  | 134.1  | 134.3  | 119.7  |   |        |
| 各月           |         |        |        |        |        |        |       |        |        |        |        |   |        |
| 2017年 11月    | 120.5   | 111.3  | 121.6  | 129.8  | 106.7  | 94.0   | 124.7 | 91.3   | 129.4  | 129.7  | 104.9  |   |        |
| 12月          | 118.2   | 109.9  | 116.1  | 119.0  | 109.5  | 99.4   | 127.5 | 96.5   | 130.6  | 130.9  | 104.8  |   |        |
| 2018年 1月     | 107.7   | 103.3  | 111.5  | 117.7  | 99.8   | 90.0   | 106.8 | 87.2   | 113.3  | 113.5  | 92.3   |   |        |
| 2月           | 106.8   | 99.0   | 107.2  | 108.0  | 103.6  | 85.6   | 115.5 | 83.8   | 116.7  | 116.8  | 101.6  |   |        |
| 3月           | 116.0   | 111.7  | 121.2  | 128.6  | 106.0  | 93.8   | 133.3 | 90.3   | 123.7  | 124.0  | 102.2  |   |        |
| 4月           | 127.0   | 119.4  | 130.7  | 141.4  | 111.2  | 100.3  | 175.1 | 95.1   | 137.3  | 137.8  | 91.8   |   |        |
| 5月           | 108.8   | 94.8   | 97.6   | 92.6   | 108.4  | 90.4   | 223.1 | 83.1   | 128.8  | 129.1  | 99.1   |   |        |
| 6月           | 119.6   | 108.4  | 115.4  | 120.8  | 106.6  | 102.0  | 222.2 | 94.5   | 135.0  | 135.3  | 96.6   |   |        |
| 7月           | 119.2   | 104.7  | 107.0  | 108.8  | 103.8  | 101.5  | 213.7 | 93.7   | 138.6  | 138.9  | 96.2   |   |        |
| 8月           | 127.3   | 112.7  | 122.4  | 128.5  | 105.8  | 100.1  | 218.2 | 92.1   | 143.1  | 143.4  | 105.5  |   |        |
| 9月           | 129.1   | 121.1  | 134.9  | 148.1  | 110.1  | 100.5  | 162.1 | 95.3   | 139.5  | 139.8  | 97.4   |   |        |
| 10月          | 116.5   | 102.6  | 104.6  | 102.4  | 108.1  | 100.9  | 157.9 | 96.2   | 136.3  | 136.6  | 99.7   |   |        |
| 11月          | 108.8   | 96.3   | 104.2  | 102.5  | 107.3  | 82.2   | 118.9 | 78.6   | 122.6  | 122.9  | 97.0   |   |        |
| 12月          | 114.8   | 112.3  | 125.9  | 134.8  | 108.1  | 91.4   | 100.3 | 91.1   | 118.9  | 119.0  | 100.4  |   |        |
| 2019年 1月     | 104.7   | 93.2   | 96.9   | 94.9   | 102.6  | 88.1   | 88.1  | 87.8   | 119.6  | 119.7  | 97.5   |   |        |
| 2月           | 119.8   | 118.0  | 136.7  | 149.1  | 108.7  | 88.6   | 99.5  | 89.2   | 121.0  | 121.3  | 96.2   |   |        |
| 3月           | 126.0   | 118.9  | 135.4  | 148.8  | 107.4  | 89.6   | 105.1 | 88.5   | 138.0  | 138.4  | 110.3  |   |        |
| 4月           | 120.8   | 106.7  | 104.1  | 101.7  | 110.4  | 109.3  | 121.9 | 109.0  | 139.8  | 140.3  | 99.4   |   |        |
| 5月           | 117.7   | 108.1  | 119.9  | 124.9  | 112.8  | 91.3   | 134.6 | 89.6   | 131.0  | 131.3  | 103.2  |   |        |
| 6月           | 118.9   | 107.8  | 116.0  | 119.4  | 110.8  | 99.4   | 164.3 | 95.2   | 134.1  | 134.2  | 115.4  |   |        |
| 7月           | 122.9   | 108.9  | 108.9  | 110.6  | 106.2  | 109.7  | 165.3 | 105.3  | 141.9  | 142.2  | 111.3  |   |        |
| 8月           | 141.2   | 123.0  | 131.6  | 144.5  | 103.9  | 112.7  | 140.6 | 109.8  | 160.3  | 160.7  | 103.8  |   |        |
| 9月           | 138.5   | 129.3  | 127.0  | 137.8  | 106.5  | 131.8  | 146.7 | 129.7  | 151.0  | 151.5  | 102.5  |   |        |
| 10月          | 125.0   | 113.0  | 124.0  | 135.5  | 105.3  | 100.0  | 120.9 | 98.0   | 142.7  | 143.0  | 109.5  |   |        |
| 11月          | 124.3   | 115.2  | 135.1  | 153.5  | 99.1   | 83.3   | 95.6  | 82.0   | 133.1  | 133.5  | 108.2  |   |        |
| 12月          | 113.7   | 107.2  | 118.2  | 128.1  | 95.9   | 89.0   | 99.5  | 88.3   | 123.9  | 124.1  | 98.8   |   |        |
| 2020年 1月     | 110.1   | 100.6  | 107.8  | 116.6  | 90.3   | 89.1   | 108.9 | 86.0   | 122.1  | 122.3  | 106.3  |   |        |
| 2月           | 113.6   | 107.8  | 115.1  | 125.7  | 91.3   | 95.9   | 108.0 | 96.5   | 120.3  | 120.4  | 108.9  |   |        |
| 3月           | 109.4   | 97.9   | 102.9  | 107.7  | 93.6   | 87.9   | 104.1 | 86.8   | 128.0  | 128.1  | 123.0  |   |        |
| 4月           | 112.6   | 99.6   | 106.2  | 112.4  | 96.5   | 88.4   | 103.5 | 87.9   | 130.3  | 130.5  | 115.4  |   |        |
| 5月           | 99.3    | 93.5   | 102.2  | 111.0  | 87.0   | 81.3   | 81.5  | 81.9   | 107.2  | 107.2  | 109.7  |   |        |
| 6月           | 110.3   | 109.3  | 116.6  | 130.2  | 91.7   | 102.4  | 107.5 | 101.6  | 111.4  | 111.3  | 118.8  |   |        |
| 7月           | 102.5   | 93.3   | 91.8   | 95.2   | 85.0   | 96.3   | 108.7 | 94.6   | 115.2  | 115.1  | 128.8  |   |        |
| 8月           | 106.9   | 88.8   | 82.4   | 75.9   | 90.7   | 98.7   | 116.2 | 96.6   | 126.7  | 126.8  | 116.8  |   |        |
| 9月           | 133.3   | 111.8  | 103.7  | 108.8  | 94.2   | 122.9  | 119.4 | 122.4  | 160.4  | 160.9  | 113.5  |   |        |
| 10月          | 113.3   | 100.7  | 108.0  | 115.8  | 95.4   | 92.5   | 110.7 | 90.8   | 131.3  | 131.3  | 126.9  |   |        |
| 前月比 [%]      | ▲15.0   | ▲9.9   | 4.1    | 6.4    | 1.3    | ▲24.7  | ▲7.3  | ▲25.8  | ▲18.1  | ▲18.4  | 11.8   |   |        |

※最新月は速報値。それ以外は確報値。2017年12月までは年間補正済。

【表4-2】 季節調整指数（財別；出荷）

〔平成27年（2015年）平均＝100〕

|              | 財総合     |        |        |        |        |        |       |        |        |         |         |  |
|--------------|---------|--------|--------|--------|--------|--------|-------|--------|--------|---------|---------|--|
|              | 最終需要財   |        |        |        |        | 消費財    |       |        |        |         | 生産財     |  |
|              | 投資財     |        | 資本財    |        | 建設財    | 耐久消費財  |       | 非耐久消費財 |        | 鉱工業用生産財 | その他用生産財 |  |
| ウェイト         | 10000.0 | 5830.3 | 3576.9 | 2559.7 | 1017.2 | 2253.4 | 430.2 | 1823.2 | 4169.7 | 4112.3  | 57.4    |  |
| 年平均          | -       | -      | -      | -      | -      | -      | -     | -      | -      | -       | -       |  |
| 四半期          | -       | -      | -      | -      | -      | -      | -     | -      | -      | -       | -       |  |
| 2017年 10～12月 | 113.8   | 112.1  | 120.6  | 126.0  | 105.7  | 98.0   | 113.3 | 92.5   | 117.1  | 117.3   | 101.9   |  |
| 2018年 1～3月   | 108.7   | 107.1  | 113.5  | 118.6  | 103.0  | 96.4   | 130.9 | 87.9   | 110.3  | 110.6   | 98.6    |  |
| 2018年 4～6月   | 118.4   | 113.4  | 117.3  | 120.7  | 110.4  | 107.2  | 220.6 | 89.7   | 126.8  | 127.3   | 96.5    |  |
| 2018年 7～9月   | 122.9   | 116.3  | 120.5  | 125.7  | 106.2  | 112.1  | 200.2 | 94.5   | 130.9  | 131.3   | 96.8    |  |
| 2018年 10～12月 | 111.3   | 107.4  | 115.7  | 115.3  | 106.7  | 95.7   | 123.1 | 88.0   | 117.6  | 117.9   | 99.2    |  |
| 2019年 1～3月   | 113.6   | 110.8  | 122.3  | 129.4  | 106.7  | 92.5   | 103.9 | 91.9   | 116.7  | 116.9   | 100.5   |  |
| 2019年 4～6月   | 117.5   | 112.1  | 117.4  | 120.4  | 110.7  | 104.2  | 146.5 | 98.6   | 125.7  | 126.1   | 100.5   |  |
| 2019年 7～9月   | 129.5   | 122.0  | 121.5  | 128.5  | 103.5  | 125.2  | 150.9 | 117.7  | 138.7  | 139.2   | 103.6   |  |
| 2019年 10～12月 | 116.9   | 113.9  | 126.0  | 136.3  | 98.7   | 93.7   | 103.9 | 89.7   | 122.1  | 122.2   | 109.0   |  |
| 2020年 1～3月   | 107.0   | 101.8  | 107.1  | 114.2  | 91.3   | 93.5   | 108.7 | 91.2   | 113.5  | 113.5   | 111.0   |  |
| 2020年 4～6月   | 104.6   | 103.2  | 112.6  | 122.7  | 89.5   | 89.2   | 99.7  | 88.4   | 106.9  | 106.9   | 115.7   |  |
| 2020年 7～9月   | 110.9   | 101.8  | 93.9   | 94.8   | 90.5   | 116.0  | 127.5 | 111.2  | 122.0  | 122.0   | 116.6   |  |
| 各月           | -       | -      | -      | -      | -      | -      | -     | -      | -      | -       | -       |  |
| 2017年 11月    | 116.4   | 113.9  | 120.9  | 126.8  | 105.2  | 99.2   | 118.8 | 91.7   | 118.5  | 118.7   | 101.3   |  |
| 12月          | 113.8   | 111.5  | 116.3  | 117.4  | 108.2  | 100.8  | 107.3 | 98.5   | 120.2  | 120.4   | 102.2   |  |
| 2018年 1月     | 106.6   | 107.3  | 112.6  | 118.7  | 98.4   | 100.0  | 132.1 | 87.9   | 106.5  | 106.7   | 96.5    |  |
| 2月           | 106.7   | 101.1  | 106.0  | 108.5  | 105.4  | 90.8   | 125.9 | 84.6   | 111.8  | 111.9   | 100.7   |  |
| 3月           | 112.8   | 112.8  | 122.0  | 128.5  | 105.3  | 98.5   | 134.6 | 91.3   | 112.7  | 113.1   | 98.6    |  |
| 4月           | 124.0   | 124.4  | 134.9  | 144.4  | 113.5  | 105.7  | 176.5 | 92.7   | 125.1  | 125.6   | 91.8    |  |
| 5月           | 111.2   | 100.7  | 99.6   | 96.5   | 108.4  | 102.1  | 235.5 | 80.4   | 127.4  | 127.7   | 102.2   |  |
| 6月           | 119.9   | 115.0  | 117.3  | 121.1  | 109.4  | 113.8  | 249.8 | 96.1   | 128.0  | 128.6   | 95.6    |  |
| 7月           | 118.3   | 109.0  | 107.3  | 108.5  | 104.6  | 113.6  | 218.0 | 92.3   | 131.2  | 131.6   | 96.7    |  |
| 8月           | 126.1   | 117.9  | 123.2  | 128.0  | 106.9  | 115.0  | 234.6 | 94.8   | 135.2  | 135.6   | 98.8    |  |
| 9月           | 124.2   | 122.0  | 131.0  | 140.7  | 107.2  | 107.8  | 148.0 | 96.4   | 126.2  | 126.6   | 95.0    |  |
| 10月          | 113.6   | 106.1  | 106.0  | 104.3  | 108.7  | 107.0  | 155.4 | 95.5   | 124.7  | 125.0   | 99.3    |  |
| 11月          | 108.5   | 101.2  | 107.6  | 106.9  | 107.3  | 87.0   | 117.0 | 76.7   | 117.7  | 117.9   | 101.6   |  |
| 12月          | 111.7   | 114.8  | 127.5  | 134.6  | 104.2  | 93.1   | 96.9  | 91.9   | 110.4  | 110.7   | 96.7    |  |
| 2019年 1月     | 101.5   | 95.0   | 97.3   | 95.5   | 102.8  | 93.1   | 96.6  | 92.2   | 111.2  | 111.4   | 100.0   |  |
| 2月           | 118.6   | 117.7  | 132.4  | 144.8  | 108.3  | 92.1   | 111.4 | 91.7   | 116.8  | 117.1   | 98.0    |  |
| 3月           | 120.6   | 119.6  | 137.2  | 147.8  | 109.0  | 92.3   | 103.7 | 91.7   | 122.0  | 122.3   | 103.4   |  |
| 4月           | 116.5   | 109.2  | 107.6  | 106.7  | 110.5  | 109.6  | 123.8 | 108.6  | 127.9  | 128.3   | 100.1   |  |
| 5月           | 119.8   | 116.5  | 128.2  | 135.2  | 112.4  | 98.6   | 141.6 | 91.5   | 124.3  | 124.7   | 103.3   |  |
| 6月           | 116.1   | 110.7  | 116.3  | 119.4  | 109.1  | 104.3  | 174.1 | 95.6   | 124.8  | 125.2   | 98.1    |  |
| 7月           | 120.7   | 110.8  | 108.5  | 110.4  | 103.9  | 116.4  | 172.1 | 103.9  | 134.9  | 135.1   | 109.0   |  |
| 8月           | 135.3   | 123.6  | 130.6  | 141.2  | 101.7  | 119.4  | 140.6 | 112.4  | 147.9  | 148.7   | 100.7   |  |
| 9月           | 132.6   | 131.5  | 125.4  | 133.8  | 105.0  | 139.8  | 140.0 | 136.8  | 133.3  | 133.7   | 101.2   |  |
| 10月          | 122.4   | 117.8  | 126.9  | 138.5  | 102.4  | 107.3  | 126.0 | 101.3  | 129.5  | 129.7   | 107.7   |  |
| 11月          | 118.4   | 114.2  | 130.8  | 142.7  | 98.4   | 84.4   | 88.2  | 80.5   | 123.1  | 123.2   | 119.6   |  |
| 12月          | 109.9   | 109.6  | 120.4  | 127.6  | 95.2   | 89.3   | 97.5  | 87.2   | 113.6  | 113.8   | 99.6    |  |
| 2020年 1月     | 106.6   | 101.1  | 104.6  | 110.8  | 89.4   | 97.6   | 120.3 | 89.0   | 114.7  | 114.8   | 106.6   |  |
| 2月           | 109.0   | 107.1  | 111.1  | 121.7  | 90.2   | 98.2   | 110.9 | 100.5  | 108.6  | 108.6   | 108.3   |  |
| 3月           | 105.3   | 97.3   | 105.5  | 110.2  | 94.2   | 84.8   | 95.0  | 84.2   | 117.2  | 117.2   | 118.1   |  |
| 4月           | 106.3   | 99.7   | 113.6  | 122.9  | 93.9   | 77.5   | 80.0  | 78.2   | 116.4  | 116.4   | 117.8   |  |
| 5月           | 97.9    | 96.9   | 107.1  | 116.5  | 84.6   | 81.3   | 74.2  | 82.0   | 99.0   | 98.9    | 110.6   |  |
| 6月           | 109.5   | 112.9  | 117.2  | 128.6  | 90.1   | 108.7  | 144.9 | 105.1  | 105.4  | 105.3   | 118.6   |  |
| 7月           | 102.3   | 97.3   | 94.3   | 97.7   | 85.7   | 103.7  | 128.5 | 96.7   | 109.3  | 109.2   | 118.1   |  |
| 8月           | 103.5   | 91.5   | 82.6   | 77.0   | 92.2   | 111.0  | 133.3 | 104.1  | 117.0  | 117.0   | 113.2   |  |
| 9月           | 126.8   | 116.5  | 104.9  | 109.6  | 93.5   | 133.2  | 120.7 | 132.9  | 139.7  | 139.8   | 118.4   |  |
| 10月          | 110.7   | 104.6  | 111.5  | 119.9  | 93.8   | 96.8   | 107.6 | 92.4   | 119.8  | 119.5   | 126.2   |  |
| 前月比 [%]      | ▲12.7   | ▲10.2  | 6.3    | 9.4    | 0.3    | ▲27.3  | ▲10.9 | ▲30.5  | ▲14.2  | ▲14.5   | 6.6     |  |

※最新月は速報値。それ以外は確報値。2017年12月までは年間補正済。

【表4-3】 季節調整指数（財別；在庫）

〔平成27年（2015年）平均＝100〕

|              | 財総合     |        |        |        |        |        |       |        |        |         |         |  |
|--------------|---------|--------|--------|--------|--------|--------|-------|--------|--------|---------|---------|--|
|              | 最終需要財   |        |        |        |        | 消費財    |       |        |        |         | 生産財     |  |
|              | 投資財     |        | 資本財    |        | 建設財    | 耐久消費財  |       | 非耐久消費財 |        | 鉱工業用生産財 | その他用生産財 |  |
| ウェイト         | 10000.0 | 4445.2 | 3020.9 | 1266.0 | 1754.9 | 1424.3 | 142.0 | 1282.3 | 5554.8 | 5470.1  | 84.7    |  |
| 年平均          | -       | -      | -      | -      | -      | -      | -     | -      | -      | -       | -       |  |
| 四半期          |         |        |        |        |        |        |       |        |        |         |         |  |
| 2017年 10～12月 | 107.3   | 108.0  | 101.9  | 101.3  | 101.8  | 123.0  | 232.8 | 108.0  | 106.5  | 107.3   | 53.5    |  |
| 2018年 1～3月   | 108.6   | 104.1  | 106.3  | 103.5  | 108.3  | 102.2  | 148.6 | 95.5   | 112.6  | 113.5   | 59.9    |  |
| 2018年 4～6月   | 122.6   | 108.7  | 100.6  | 95.8   | 105.4  | 123.3  | 195.5 | 117.3  | 134.6  | 135.7   | 54.4    |  |
| 2018年 7～9月   | 123.3   | 108.1  | 97.5   | 89.8   | 103.7  | 131.0  | 303.7 | 114.8  | 135.6  | 136.6   | 75.4    |  |
| 2018年 10～12月 | 121.8   | 102.1  | 87.8   | 67.2   | 101.5  | 134.3  | 319.0 | 110.7  | 136.2  | 137.3   | 60.8    |  |
| 2019年 1～3月   | 110.7   | 91.4   | 86.5   | 62.9   | 104.1  | 103.0  | 150.9 | 96.0   | 126.1  | 127.1   | 57.2    |  |
| 2019年 4～6月   | 121.8   | 96.1   | 87.5   | 66.5   | 103.8  | 112.9  | 167.5 | 108.7  | 143.9  | 144.9   | 76.7    |  |
| 2019年 7～9月   | 115.6   | 105.7  | 94.6   | 80.3   | 105.3  | 129.5  | 182.3 | 125.0  | 123.7  | 123.2   | 149.5   |  |
| 2019年 10～12月 | 100.6   | 95.9   | 92.2   | 70.5   | 106.9  | 105.1  | 136.6 | 101.0  | 103.8  | 103.9   | 86.1    |  |
| 2020年 1～3月   | 98.4    | 102.8  | 99.4   | 86.9   | 110.1  | 111.3  | 123.0 | 110.4  | 95.6   | 96.1    | 67.0    |  |
| 2020年 4～6月   | 126.7   | 141.8  | 100.6  | 84.1   | 113.6  | 228.1  | 452.0 | 208.0  | 113.5  | 114.3   | 64.0    |  |
| 2020年 7～9月   | 116.8   | 120.3  | 97.6   | 77.3   | 112.4  | 169.6  | 194.9 | 168.2  | 113.8  | 113.7   | 121.6   |  |
| 各月           |         |        |        |        |        |        |       |        |        |         |         |  |
| 2017年 11月    | 106.3   | 105.6  | 101.9  | 101.7  | 101.6  | 113.5  | 186.3 | 105.3  | 106.2  | 106.7   | 54.4    |  |
| 12月          | 109.2   | 112.4  | 101.0  | 98.6   | 102.5  | 142.3  | 386.7 | 109.6  | 106.5  | 107.2   | 55.7    |  |
| 2018年 1月     | 110.0   | 108.8  | 102.1  | 91.5   | 108.7  | 124.7  | 195.6 | 112.0  | 112.3  | 113.2   | 60.5    |  |
| 2月           | 103.2   | 95.1   | 100.8  | 87.9   | 108.9  | 87.7   | 125.1 | 82.5   | 110.3  | 111.2   | 61.4    |  |
| 3月           | 112.6   | 108.5  | 116.0  | 131.1  | 107.2  | 94.2   | 125.2 | 92.1   | 115.1  | 116.0   | 57.9    |  |
| 4月           | 133.3   | 114.1  | 106.2  | 108.9  | 106.2  | 126.1  | 182.5 | 122.9  | 149.8  | 151.1   | 56.6    |  |
| 5月           | 116.1   | 106.8  | 99.3   | 91.7   | 105.8  | 122.3  | 171.4 | 116.7  | 124.4  | 125.4   | 53.2    |  |
| 6月           | 118.3   | 105.1  | 96.2   | 86.8   | 104.2  | 121.6  | 232.6 | 112.2  | 129.5  | 130.5   | 53.4    |  |
| 7月           | 121.6   | 109.4  | 97.2   | 87.5   | 103.5  | 136.9  | 277.2 | 125.6  | 132.0  | 133.0   | 49.8    |  |
| 8月           | 121.3   | 105.9  | 98.8   | 94.3   | 102.5  | 120.9  | 298.1 | 103.7  | 134.0  | 134.6   | 95.1    |  |
| 9月           | 127.0   | 109.0  | 96.5   | 87.6   | 105.0  | 135.1  | 335.8 | 115.2  | 140.9  | 142.1   | 81.4    |  |
| 10月          | 127.2   | 109.2  | 96.1   | 89.0   | 100.9  | 138.1  | 335.1 | 111.1  | 141.5  | 143.0   | 75.7    |  |
| 11月          | 119.0   | 99.7   | 85.7   | 66.0   | 99.8   | 127.9  | 323.9 | 105.1  | 133.5  | 134.4   | 52.7    |  |
| 12月          | 119.2   | 97.3   | 81.5   | 46.7   | 103.9  | 136.9  | 298.0 | 115.9  | 133.5  | 134.6   | 54.1    |  |
| 2019年 1月     | 115.4   | 95.7   | 82.7   | 54.8   | 104.3  | 124.2  | 210.2 | 109.1  | 131.9  | 133.0   | 60.1    |  |
| 2月           | 103.7   | 85.9   | 84.5   | 59.9   | 105.2  | 91.8   | 124.5 | 87.2   | 118.3  | 119.4   | 53.9    |  |
| 3月           | 113.1   | 92.6   | 92.4   | 74.0   | 102.7  | 93.1   | 118.0 | 91.7   | 128.0  | 129.0   | 57.7    |  |
| 4月           | 129.5   | 104.5  | 90.0   | 74.5   | 104.0  | 132.9  | 159.2 | 133.0  | 150.9  | 152.4   | 47.2    |  |
| 5月           | 117.9   | 92.1   | 86.8   | 64.0   | 102.8  | 103.6  | 142.8 | 99.1   | 140.4  | 141.8   | 46.1    |  |
| 6月           | 117.9   | 91.6   | 85.7   | 60.9   | 104.7  | 102.2  | 200.4 | 94.0   | 140.5  | 140.6   | 136.7   |  |
| 7月           | 117.0   | 102.0  | 91.3   | 73.9   | 103.5  | 126.2  | 194.5 | 120.5  | 129.9  | 129.3   | 158.7   |  |
| 8月           | 113.7   | 108.1  | 96.1   | 83.4   | 105.1  | 133.3  | 168.2 | 129.7  | 118.2  | 117.7   | 164.1   |  |
| 9月           | 116.0   | 107.1  | 96.5   | 83.7   | 107.2  | 128.9  | 184.1 | 124.7  | 122.9  | 122.6   | 125.8   |  |
| 10月          | 105.3   | 99.3   | 97.2   | 82.6   | 107.6  | 103.6  | 143.3 | 96.4   | 110.0  | 109.7   | 125.5   |  |
| 11月          | 101.0   | 97.0   | 96.3   | 80.7   | 107.3  | 99.2   | 127.9 | 96.2   | 103.4  | 103.7   | 64.7    |  |
| 12月          | 95.5    | 91.3   | 83.2   | 48.1   | 105.9  | 112.5  | 138.7 | 110.4  | 97.9   | 98.4    | 68.0    |  |
| 2020年 1月     | 96.0    | 95.5   | 88.5   | 60.3   | 110.1  | 111.8  | 97.1  | 112.8  | 97.6   | 98.1    | 67.2    |  |
| 2月           | 93.5    | 91.4   | 93.1   | 69.8   | 112.0  | 91.4   | 89.1  | 91.4   | 95.7   | 96.3    | 63.6    |  |
| 3月           | 105.7   | 121.5  | 116.5  | 130.7  | 108.2  | 130.7  | 182.8 | 127.0  | 93.4   | 93.8    | 70.3    |  |
| 4月           | 128.7   | 150.1  | 107.5  | 104.4  | 112.1  | 244.0  | 439.0 | 228.5  | 110.6  | 111.3   | 66.4    |  |
| 5月           | 126.3   | 140.9  | 96.0   | 71.0   | 113.7  | 232.9  | 510.9 | 205.0  | 113.9  | 114.7   | 66.4    |  |
| 6月           | 125.2   | 134.3  | 98.2   | 76.9   | 114.9  | 207.3  | 406.0 | 190.5  | 116.0  | 116.8   | 59.2    |  |
| 7月           | 119.3   | 126.2  | 96.5   | 72.4   | 113.8  | 192.8  | 279.0 | 185.5  | 113.3  | 112.9   | 127.0   |  |
| 8月           | 113.8   | 117.3  | 99.0   | 81.0   | 111.7  | 155.4  | 166.7 | 154.1  | 110.9  | 110.6   | 139.2   |  |
| 9月           | 117.3   | 117.3  | 97.3   | 78.5   | 111.6  | 160.6  | 138.9 | 165.0  | 117.2  | 117.5   | 98.7    |  |
| 10月          | 106.1   | 114.0  | 94.2   | 70.9   | 111.1  | 158.2  | 146.1 | 155.9  | 99.8   | 100.1   | 85.6    |  |
| 前月比 [%]      | ▲9.5    | ▲2.8   | ▲3.2   | ▲9.7   | ▲0.4   | ▲1.5   | 5.2   | ▲5.5   | ▲14.8  | ▲14.8   | ▲13.3   |  |

※最新月は速報値。それ以外は確報値。2017年12月までは年間補正済。

【表5-1】 原指数（財別：生産）

〔平成27年（2015年）平均＝100〕

|              | 最終需要財   |        |        |        |        |        |       |        |        |        | 消費財   |  |  | 生産財   |  |  |        |  |  |
|--------------|---------|--------|--------|--------|--------|--------|-------|--------|--------|--------|-------|--|--|-------|--|--|--------|--|--|
|              | 投資財     |        |        |        |        | 資本財    |       |        |        |        | 建設財   |  |  | 耐久消費財 |  |  | 非耐久消費財 |  |  |
|              | 10000.0 | 5717.6 | 3461.8 | 2310.7 | 1151.1 | 2255.8 | 176.0 | 2019.8 | 4282.4 | 4241.9 | 40.5  |  |  |       |  |  |        |  |  |
| ウェイト         | 10000.0 | 5717.6 | 3461.8 | 2310.7 | 1151.1 | 2255.8 | 176.0 | 2019.8 | 4282.4 | 4241.9 | 40.5  |  |  |       |  |  |        |  |  |
| 年平均          |         |        |        |        |        |        |       |        |        |        |       |  |  |       |  |  |        |  |  |
| 2017年        | 116.8   | 108.3  | 120.4  | 127.7  | 105.6  | 89.9   | 136.5 | 85.9   | 128.2  | 128.4  | 102.9 |  |  |       |  |  |        |  |  |
| 2018年        | 116.8   | 107.2  | 115.2  | 119.4  | 106.8  | 94.8   | 149.9 | 90.1   | 129.7  | 130.0  | 98.4  |  |  |       |  |  |        |  |  |
| 2019年        | 122.1   | 111.9  | 120.5  | 128.2  | 105.0  | 98.7   | 116.3 | 97.2   | 135.7  | 136.0  | 104.1 |  |  |       |  |  |        |  |  |
| 四半期          |         |        |        |        |        |        |       |        |        |        |       |  |  |       |  |  |        |  |  |
| 2017年 10～12月 | 126.0   | 116.5  | 123.8  | 129.0  | 113.4  | 105.4  | 153.0 | 101.3  | 138.6  | 138.9  | 110.9 |  |  |       |  |  |        |  |  |
| 2018年 1～3月   | 110.9   | 107.7  | 120.8  | 129.6  | 103.3  | 87.5   | 156.7 | 81.6   | 115.2  | 115.3  | 94.7  |  |  |       |  |  |        |  |  |
| 2018年 4～6月   | 113.0   | 103.9  | 110.4  | 112.5  | 106.2  | 94.0   | 149.0 | 89.3   | 125.0  | 125.3  | 97.0  |  |  |       |  |  |        |  |  |
| 2018年 7～9月   | 121.0   | 106.0  | 112.9  | 117.9  | 102.7  | 95.5   | 142.5 | 91.6   | 140.9  | 141.3  | 96.4  |  |  |       |  |  |        |  |  |
| 2018年 10～12月 | 122.4   | 111.0  | 116.8  | 117.7  | 115.0  | 102.2  | 151.3 | 98.0   | 137.6  | 137.9  | 105.7 |  |  |       |  |  |        |  |  |
| 2019年 1～3月   | 116.3   | 111.5  | 128.5  | 140.0  | 105.4  | 85.5   | 127.7 | 81.9   | 122.5  | 122.8  | 96.4  |  |  |       |  |  |        |  |  |
| 2019年 4～6月   | 111.5   | 102.4  | 107.1  | 107.6  | 106.0  | 95.2   | 98.3  | 94.9   | 123.7  | 123.9  | 105.0 |  |  |       |  |  |        |  |  |
| 2019年 7～9月   | 130.0   | 114.0  | 114.8  | 121.2  | 101.9  | 112.9  | 110.5 | 113.1  | 151.4  | 151.8  | 102.6 |  |  |       |  |  |        |  |  |
| 2019年 10～12月 | 130.6   | 119.7  | 131.7  | 144.1  | 106.7  | 101.3  | 128.7 | 99.0   | 145.3  | 145.7  | 112.6 |  |  |       |  |  |        |  |  |
| 2020年 1～3月   | 110.2   | 102.9  | 113.0  | 123.9  | 91.1   | 87.5   | 140.4 | 83.0   | 119.9  | 120.0  | 107.2 |  |  |       |  |  |        |  |  |
| 2020年 4～6月   | 100.5   | 96.0   | 102.3  | 109.7  | 87.4   | 86.3   | 69.4  | 87.7   | 106.7  | 106.6  | 113.8 |  |  |       |  |  |        |  |  |
| 2020年 7～9月   | 111.2   | 93.3   | 88.0   | 88.6   | 86.7   | 101.4  | 84.3  | 102.9  | 135.1  | 135.2  | 116.0 |  |  |       |  |  |        |  |  |
| 各月           |         |        |        |        |        |        |       |        |        |        |       |  |  |       |  |  |        |  |  |
| 2017年 11月    | 129.2   | 121.2  | 130.0  | 137.6  | 114.7  | 107.8  | 158.8 | 103.5  | 139.9  | 140.2  | 109.0 |  |  |       |  |  |        |  |  |
| 12月          | 127.3   | 117.2  | 125.4  | 127.3  | 112.3  | 104.5  | 182.1 | 97.9   | 140.9  | 141.2  | 112.7 |  |  |       |  |  |        |  |  |
| 2018年 1月     | 105.3   | 100.1  | 115.1  | 123.5  | 98.2   | 77.1   | 147.1 | 71.1   | 112.3  | 112.5  | 87.7  |  |  |       |  |  |        |  |  |
| 2月           | 101.2   | 94.9   | 103.3  | 105.0  | 100.1  | 82.0   | 147.6 | 76.4   | 109.7  | 109.8  | 94.0  |  |  |       |  |  |        |  |  |
| 3月           | 126.1   | 128.0  | 144.1  | 160.3  | 111.5  | 103.3  | 175.4 | 97.2   | 123.5  | 123.7  | 102.3 |  |  |       |  |  |        |  |  |
| 4月           | 117.5   | 109.5  | 119.2  | 125.1  | 107.4  | 94.6   | 143.9 | 90.4   | 128.3  | 128.6  | 95.6  |  |  |       |  |  |        |  |  |
| 5月           | 105.4   | 94.4   | 98.0   | 94.1   | 105.9  | 88.9   | 151.8 | 83.6   | 120.1  | 120.3  | 102.3 |  |  |       |  |  |        |  |  |
| 6月           | 116.0   | 107.9  | 114.0  | 118.4  | 105.2  | 98.5   | 151.4 | 94.0   | 126.7  | 127.1  | 93.0  |  |  |       |  |  |        |  |  |
| 7月           | 118.4   | 104.4  | 110.5  | 114.0  | 103.4  | 95.1   | 145.4 | 90.8   | 137.1  | 137.5  | 91.2  |  |  |       |  |  |        |  |  |
| 8月           | 118.7   | 101.3  | 106.3  | 109.8  | 99.2   | 93.7   | 143.8 | 89.5   | 141.8  | 142.2  | 101.4 |  |  |       |  |  |        |  |  |
| 9月           | 125.8   | 112.3  | 121.8  | 129.9  | 105.5  | 97.8   | 138.2 | 94.4   | 143.8  | 144.2  | 96.5  |  |  |       |  |  |        |  |  |
| 10月          | 127.1   | 108.5  | 103.6  | 96.1   | 118.6  | 116.1  | 158.9 | 112.5  | 151.8  | 152.2  | 108.5 |  |  |       |  |  |        |  |  |
| 11月          | 119.0   | 106.7  | 114.1  | 111.9  | 118.3  | 95.5   | 156.3 | 90.4   | 135.3  | 135.6  | 102.8 |  |  |       |  |  |        |  |  |
| 12月          | 121.2   | 117.8  | 132.8  | 145.2  | 108.0  | 94.9   | 138.8 | 91.1   | 125.6  | 125.8  | 105.9 |  |  |       |  |  |        |  |  |
| 2019年 1月     | 102.4   | 90.3   | 100.0  | 99.6   | 101.0  | 75.5   | 121.3 | 71.6   | 118.5  | 118.7  | 92.7  |  |  |       |  |  |        |  |  |
| 2月           | 113.5   | 113.2  | 131.7  | 145.0  | 105.0  | 84.9   | 127.1 | 81.3   | 113.8  | 114.0  | 89.0  |  |  |       |  |  |        |  |  |
| 3月           | 132.9   | 131.0  | 153.8  | 175.5  | 110.3  | 96.0   | 134.6 | 92.7   | 135.3  | 135.6  | 107.5 |  |  |       |  |  |        |  |  |
| 4月           | 112.9   | 100.0  | 97.0   | 92.3   | 106.4  | 104.6  | 99.8  | 105.0  | 130.2  | 130.5  | 104.2 |  |  |       |  |  |        |  |  |
| 5月           | 109.6   | 104.0  | 114.7  | 119.6  | 104.8  | 87.4   | 86.1  | 87.6   | 117.2  | 117.3  | 102.5 |  |  |       |  |  |        |  |  |
| 6月           | 111.9   | 103.2  | 109.5  | 110.8  | 106.8  | 93.5   | 108.9 | 92.2   | 123.6  | 123.8  | 108.2 |  |  |       |  |  |        |  |  |
| 7月           | 125.8   | 112.9  | 117.7  | 122.4  | 108.3  | 105.6  | 115.6 | 104.8  | 142.9  | 143.2  | 108.3 |  |  |       |  |  |        |  |  |
| 8月           | 125.2   | 104.5  | 106.6  | 113.5  | 92.8   | 101.3  | 87.4  | 102.4  | 152.8  | 153.3  | 95.3  |  |  |       |  |  |        |  |  |
| 9月           | 139.1   | 124.6  | 120.0  | 127.7  | 104.5  | 131.8  | 128.5 | 132.0  | 158.5  | 159.0  | 104.3 |  |  |       |  |  |        |  |  |
| 10月          | 133.7   | 117.4  | 119.9  | 123.5  | 112.6  | 113.5  | 118.0 | 113.1  | 155.6  | 156.0  | 116.9 |  |  |       |  |  |        |  |  |
| 11月          | 132.0   | 122.8  | 141.4  | 158.7  | 106.8  | 94.2   | 122.2 | 91.8   | 144.3  | 144.7  | 111.7 |  |  |       |  |  |        |  |  |
| 12月          | 126.2   | 118.9  | 133.7  | 150.1  | 100.7  | 96.2   | 146.0 | 92.0   | 136.1  | 136.3  | 109.1 |  |  |       |  |  |        |  |  |
| 2020年 1月     | 107.6   | 97.5   | 111.3  | 122.4  | 88.9   | 76.3   | 149.9 | 70.1   | 121.0  | 121.2  | 101.0 |  |  |       |  |  |        |  |  |
| 2月           | 107.6   | 103.4  | 110.9  | 122.2  | 88.2   | 91.9   | 138.0 | 88.0   | 113.1  | 113.2  | 100.7 |  |  |       |  |  |        |  |  |
| 3月           | 115.4   | 107.9  | 116.8  | 127.1  | 96.1   | 94.2   | 133.3 | 90.9   | 125.5  | 125.5  | 119.9 |  |  |       |  |  |        |  |  |
| 4月           | 105.3   | 93.3   | 99.0   | 102.0  | 93.0   | 84.6   | 84.8  | 84.6   | 121.4  | 121.4  | 121.0 |  |  |       |  |  |        |  |  |
| 5月           | 92.5    | 90.0   | 97.8   | 106.3  | 80.8   | 77.9   | 52.1  | 80.1   | 95.9   | 95.8   | 109.0 |  |  |       |  |  |        |  |  |
| 6月           | 103.8   | 104.6  | 110.1  | 120.8  | 88.4   | 96.3   | 71.3  | 98.4   | 102.7  | 102.7  | 111.4 |  |  |       |  |  |        |  |  |
| 7月           | 104.9   | 96.7   | 99.2   | 105.4  | 86.7   | 92.7   | 76.0  | 94.1   | 116.0  | 115.9  | 125.4 |  |  |       |  |  |        |  |  |
| 8月           | 94.8    | 75.4   | 66.7   | 59.6   | 81.0   | 88.7   | 72.2  | 90.1   | 120.8  | 120.9  | 107.2 |  |  |       |  |  |        |  |  |
| 9月           | 133.8   | 107.8  | 98.0   | 100.8  | 92.4   | 122.9  | 104.6 | 124.5  | 168.4  | 168.4  | 115.5 |  |  |       |  |  |        |  |  |
| 10月          | 121.1   | 104.6  | 104.4  | 105.5  | 102.1  | 105.0  | 108.0 | 104.7  | 143.2  | 143.2  | 135.4 |  |  |       |  |  |        |  |  |
| 前年同月比 [%]    | ▲9.4    | ▲10.9  | ▲12.9  | ▲14.6  | ▲9.3   | ▲7.5   | ▲8.5  | ▲7.4   | ▲8.0   | ▲8.2   | 15.8  |  |  |       |  |  |        |  |  |

※最新月は速報値。それ以外は確報値。2017年12月までは年間補正済。

【表5-2】 原指数（財別：出荷）

〔平成27年（2015年）平均＝100〕

|              | 最終需要財   |        |        |        |        |        |       |        |        |        | 消費財   |  |        | 生産財 |  |        |  |  |
|--------------|---------|--------|--------|--------|--------|--------|-------|--------|--------|--------|-------|--|--------|-----|--|--------|--|--|
|              | 投資財     |        |        | 資本財    |        |        | 建設財   |        |        | 耐久消費財  |       |  | 非耐久消費財 |     |  | 其他用生産財 |  |  |
|              | 10000.0 | 5830.3 | 3576.9 | 2559.7 | 1017.2 | 2253.4 | 430.2 | 1823.2 | 4169.7 | 4112.3 | 57.4  |  |        |     |  |        |  |  |
| ウェイト         | 10000.0 | 5830.3 | 3576.9 | 2559.7 | 1017.2 | 2253.4 | 430.2 | 1823.2 | 4169.7 | 4112.3 | 57.4  |  |        |     |  |        |  |  |
| 年平均          |         |        |        |        |        |        |       |        |        |        |       |  |        |     |  |        |  |  |
| 2017年        | 114.5   | 111.0  | 120.6  | 126.6  | 105.7  | 95.7   | 137.2 | 85.9   | 119.4  | 119.6  | 101.8 |  |        |     |  |        |  |  |
| 2018年        | 115.2   | 111.0  | 116.4  | 120.2  | 106.7  | 102.4  | 154.4 | 90.1   | 121.4  | 121.4  | 97.9  |  |        |     |  |        |  |  |
| 2019年        | 118.5   | 113.9  | 120.9  | 127.6  | 104.2  | 102.8  | 118.3 | 99.1   | 124.9  | 125.2  | 103.4 |  |        |     |  |        |  |  |
| 四半期          |         |        |        |        |        |        |       |        |        |        |       |  |        |     |  |        |  |  |
| 2017年 10～12月 | 123.2   | 119.0  | 124.2  | 129.0  | 112.3  | 110.8  | 141.2 | 103.6  | 129.0  | 129.2  | 110.8 |  |        |     |  |        |  |  |
| 2018年 1～3月   | 112.5   | 112.6  | 121.6  | 128.8  | 103.6  | 98.2   | 176.5 | 79.8   | 112.4  | 112.6  | 95.6  |  |        |     |  |        |  |  |
| 2018年 4～6月   | 110.8   | 107.0  | 111.2  | 113.0  | 106.7  | 100.4  | 152.9 | 87.9   | 116.1  | 116.3  | 96.5  |  |        |     |  |        |  |  |
| 2018年 7～9月   | 115.9   | 109.1  | 113.6  | 118.2  | 102.1  | 101.9  | 139.8 | 93.0   | 125.3  | 125.8  | 90.9  |  |        |     |  |        |  |  |
| 2018年 10～12月 | 121.6   | 115.2  | 119.1  | 120.8  | 114.6  | 109.1  | 148.5 | 99.8   | 130.6  | 130.9  | 108.4 |  |        |     |  |        |  |  |
| 2019年 1～3月   | 116.2   | 115.0  | 128.6  | 137.5  | 106.4  | 93.4   | 140.2 | 82.3   | 118.0  | 118.3  | 97.0  |  |        |     |  |        |  |  |
| 2019年 4～6月   | 107.5   | 103.4  | 108.1  | 109.4  | 104.8  | 96.0   | 98.2  | 95.5   | 113.1  | 113.3  | 100.1 |  |        |     |  |        |  |  |
| 2019年 7～9月   | 122.5   | 115.0  | 115.0  | 121.0  | 99.8   | 115.0  | 107.6 | 116.8  | 133.0  | 133.5  | 97.6  |  |        |     |  |        |  |  |
| 2019年 10～12月 | 127.7   | 122.2  | 132.0  | 142.4  | 105.7  | 106.7  | 127.1 | 101.9  | 135.4  | 135.6  | 119.0 |  |        |     |  |        |  |  |
| 2020年 1～3月   | 109.2   | 105.1  | 112.2  | 120.5  | 91.1   | 93.9   | 146.1 | 81.6   | 114.8  | 114.9  | 107.2 |  |        |     |  |        |  |  |
| 2020年 4～6月   | 95.7    | 95.1   | 103.5  | 110.9  | 84.9   | 81.9   | 66.5  | 85.5   | 96.4   | 96.2   | 115.1 |  |        |     |  |        |  |  |
| 2020年 7～9月   | 105.4   | 96.5   | 90.1   | 91.3   | 87.0   | 106.7  | 90.5  | 110.5  | 117.7  | 117.8  | 109.8 |  |        |     |  |        |  |  |
| 各月           |         |        |        |        |        |        |       |        |        |        |       |  |        |     |  |        |  |  |
| 2017年 11月    | 126.9   | 123.6  | 129.9  | 136.3  | 113.9  | 113.6  | 150.4 | 105.0  | 131.5  | 131.8  | 109.4 |  |        |     |  |        |  |  |
| 12月          | 125.7   | 121.6  | 126.7  | 132.7  | 111.6  | 113.6  | 164.0 | 101.8  | 131.3  | 131.5  | 113.9 |  |        |     |  |        |  |  |
| 2018年 1月     | 105.9   | 104.7  | 115.7  | 122.1  | 99.7   | 92.2   | 170.5 | 67.6   | 107.7  | 107.9  | 91.5  |  |        |     |  |        |  |  |
| 2月           | 103.7   | 100.0  | 104.5  | 105.4  | 102.3  | 92.8   | 168.2 | 75.0   | 108.8  | 109.0  | 94.3  |  |        |     |  |        |  |  |
| 3月           | 127.9   | 133.1  | 144.7  | 158.9  | 108.8  | 114.7  | 190.7 | 96.8   | 120.7  | 121.0  | 100.9 |  |        |     |  |        |  |  |
| 4月           | 113.9   | 112.3  | 119.5  | 123.6  | 109.3  | 100.8  | 145.1 | 90.4   | 116.2  | 116.5  | 95.1  |  |        |     |  |        |  |  |
| 5月           | 105.9   | 99.1   | 101.9  | 100.7  | 105.1  | 94.5   | 159.1 | 79.2   | 115.6  | 115.7  | 102.7 |  |        |     |  |        |  |  |
| 6月           | 112.5   | 109.7  | 112.1  | 114.7  | 105.8  | 105.8  | 154.6 | 94.2   | 116.4  | 116.8  | 91.8  |  |        |     |  |        |  |  |
| 7月           | 114.3   | 106.8  | 110.5  | 112.9  | 104.4  | 101.0  | 149.4 | 89.6   | 124.7  | 125.1  | 91.2  |  |        |     |  |        |  |  |
| 8月           | 113.9   | 106.2  | 110.3  | 114.5  | 99.7   | 99.6   | 136.7 | 90.9   | 124.8  | 125.2  | 94.9  |  |        |     |  |        |  |  |
| 9月           | 119.4   | 114.3  | 120.1  | 127.2  | 102.1  | 105.2  | 133.4 | 98.5   | 126.5  | 127.0  | 86.7  |  |        |     |  |        |  |  |
| 10月          | 123.2   | 110.9  | 103.4  | 96.8   | 119.8  | 122.9  | 149.0 | 116.7  | 140.3  | 140.8  | 107.8 |  |        |     |  |        |  |  |
| 11月          | 121.1   | 112.7  | 119.8  | 120.2  | 118.6  | 101.4  | 153.7 | 89.0   | 132.9  | 133.2  | 110.3 |  |        |     |  |        |  |  |
| 12月          | 120.6   | 122.1  | 134.0  | 145.5  | 105.3  | 103.1  | 142.7 | 93.8   | 118.6  | 118.8  | 107.2 |  |        |     |  |        |  |  |
| 2019年 1月     | 100.9   | 92.7   | 99.9   | 98.2   | 104.1  | 81.2   | 124.7 | 70.9   | 112.4  | 112.7  | 94.9  |  |        |     |  |        |  |  |
| 2月           | 115.3   | 116.5  | 130.5  | 140.7  | 105.1  | 94.2   | 148.8 | 81.3   | 113.7  | 114.0  | 91.8  |  |        |     |  |        |  |  |
| 3月           | 132.5   | 135.9  | 155.5  | 173.5  | 110.1  | 104.8  | 147.1 | 94.8   | 127.8  | 128.1  | 104.3 |  |        |     |  |        |  |  |
| 4月           | 107.9   | 99.7   | 96.2   | 92.0   | 106.7  | 105.3  | 98.0  | 107.1  | 119.3  | 119.5  | 104.6 |  |        |     |  |        |  |  |
| 5月           | 108.9   | 108.9  | 122.0  | 128.9  | 104.6  | 88.1   | 88.8  | 87.9   | 109.0  | 109.1  | 102.7 |  |        |     |  |        |  |  |
| 6月           | 105.6   | 101.7  | 106.2  | 107.4  | 103.1  | 94.5   | 107.9 | 91.4   | 111.1  | 111.3  | 92.9  |  |        |     |  |        |  |  |
| 7月           | 120.3   | 112.7  | 116.9  | 121.1  | 106.2  | 106.1  | 117.8 | 103.3  | 131.0  | 131.3  | 104.3 |  |        |     |  |        |  |  |
| 8月           | 115.7   | 104.5  | 107.8  | 114.6  | 90.8   | 99.1   | 79.0  | 103.9  | 131.4  | 132.0  | 94.9  |  |        |     |  |        |  |  |
| 9月           | 131.4   | 127.9  | 120.3  | 127.4  | 102.4  | 139.9  | 126.0 | 143.2  | 136.5  | 137.1  | 93.7  |  |        |     |  |        |  |  |
| 10月          | 129.7   | 120.0  | 119.4  | 122.9  | 110.5  | 122.2  | 116.4 | 122.2  | 143.2  | 143.6  | 116.3 |  |        |     |  |        |  |  |
| 11月          | 128.1   | 122.5  | 139.2  | 152.3  | 106.2  | 95.9   | 116.0 | 91.1   | 136.1  | 136.2  | 128.0 |  |        |     |  |        |  |  |
| 12月          | 125.2   | 124.1  | 137.3  | 152.0  | 100.5  | 103.2  | 148.9 | 92.4   | 126.8  | 127.0  | 112.7 |  |        |     |  |        |  |  |
| 2020年 1月     | 105.9   | 98.7   | 107.4  | 114.0  | 90.6   | 85.1   | 155.3 | 68.5   | 115.9  | 116.1  | 101.1 |  |        |     |  |        |  |  |
| 2月           | 105.9   | 106.0  | 109.5  | 118.2  | 87.6   | 100.4  | 148.2 | 89.1   | 105.7  | 105.8  | 101.5 |  |        |     |  |        |  |  |
| 3月           | 115.7   | 110.6  | 119.6  | 129.4  | 95.1   | 96.2   | 134.7 | 87.1   | 122.8  | 122.8  | 119.1 |  |        |     |  |        |  |  |
| 4月           | 98.4    | 91.1   | 101.6  | 105.9  | 90.7   | 74.5   | 63.3  | 77.2   | 108.6  | 108.4  | 123.1 |  |        |     |  |        |  |  |
| 5月           | 89.0    | 90.6   | 101.9  | 111.1  | 78.7   | 72.6   | 46.5  | 78.7   | 86.8   | 86.5   | 110.0 |  |        |     |  |        |  |  |
| 6月           | 99.6    | 103.7  | 107.0  | 115.7  | 85.2   | 98.5   | 89.8  | 100.5  | 93.8   | 93.6   | 112.3 |  |        |     |  |        |  |  |
| 7月           | 101.9   | 98.9   | 101.6  | 107.1  | 87.6   | 94.6   | 88.0  | 96.2   | 106.2  | 106.1  | 113.1 |  |        |     |  |        |  |  |
| 8月           | 88.5    | 77.4   | 68.2   | 62.5   | 82.3   | 92.1   | 74.9  | 96.2   | 103.9  | 103.9  | 106.7 |  |        |     |  |        |  |  |
| 9月           | 125.7   | 113.3  | 100.6  | 104.4  | 91.2   | 133.3  | 108.7 | 139.1  | 143.0  | 143.4  | 109.6 |  |        |     |  |        |  |  |
| 10月          | 117.3   | 106.6  | 104.9  | 106.4  | 101.3  | 109.2  | 99.4  | 111.5  | 132.4  | 132.4  | 136.2 |  |        |     |  |        |  |  |
| 前年同月比 [%]    | ▲9.6    | ▲11.2  | ▲12.1  | ▲13.4  | ▲8.3   | ▲9.8   | ▲14.6 | ▲8.8   | ▲7.5   | ▲7.9   | 17.1  |  |        |     |  |        |  |  |

※最新月は速報値。それ以外は確報値。2017年12月までは年間補正済。

【表5-3】 原指数（財別：在庫）

〔平成27年（2015年）平均＝100〕

|              | 財総合     |        |        |        |        |        |       |        |        |        |        |  |         |         |
|--------------|---------|--------|--------|--------|--------|--------|-------|--------|--------|--------|--------|--|---------|---------|
|              | 最終需要財   |        |        |        |        | 消費財    |       |        |        |        | 生産財    |  |         |         |
|              | 投資財     |        | 資本財    |        |        | 建設財    |       |        | 耐久消費財  |        | 非耐久消費財 |  | 鉦工業用生産財 | その他用生産財 |
| ウェイト         | 10000.0 | 4445.2 | 3020.9 | 1266.0 | 1754.9 | 1424.3 | 142.0 | 1282.3 | 5554.8 | 5470.1 | 84.7   |  |         |         |
| 年平均          |         |        |        |        |        |        |       |        |        |        |        |  |         |         |
| 2017年        | 101.4   | 101.1  | 98.5   | 95.9   | 100.3  | 106.7  | 147.9 | 102.2  | 101.6  | 102.4  | 51.9   |  |         |         |
| 2018年        | 118.8   | 105.6  | 97.8   | 88.4   | 104.6  | 121.9  | 239.5 | 108.9  | 129.4  | 130.4  | 64.3   |  |         |         |
| 2019年        | 111.7   | 97.2   | 90.2   | 69.7   | 105.0  | 111.8  | 157.6 | 106.8  | 123.3  | 123.7  | 95.9   |  |         |         |
| 四半期          |         |        |        |        |        |        |       |        |        |        |        |  |         |         |
| 2017年 10～12月 | 113.5   | 110.7  | 104.9  | 103.8  | 105.7  | 122.9  | 264.3 | 107.3  | 115.8  | 116.6  | 66.6   |  |         |         |
| 2018年 1～3月   | 112.4   | 105.3  | 104.0  | 105.3  | 103.2  | 108.0  | 187.0 | 99.3   | 118.1  | 119.2  | 50.1   |  |         |         |
| 2018年 4～6月   | 113.9   | 105.6  | 99.4   | 93.1   | 104.0  | 118.7  | 157.5 | 114.4  | 120.5  | 121.6  | 45.0   |  |         |         |
| 2018年 7～9月   | 120.1   | 106.6  | 97.3   | 85.4   | 105.9  | 126.2  | 251.0 | 112.4  | 130.9  | 131.6  | 83.3   |  |         |         |
| 2018年 10～12月 | 128.8   | 104.8  | 90.6   | 69.9   | 105.4  | 134.9  | 362.3 | 109.7  | 148.0  | 149.0  | 78.9   |  |         |         |
| 2019年 1～3月   | 114.7   | 92.6   | 84.8   | 65.0   | 99.2   | 109.0  | 191.7 | 99.9   | 132.2  | 133.5  | 47.9   |  |         |         |
| 2019年 4～6月   | 113.1   | 93.4   | 86.5   | 64.6   | 102.4  | 107.9  | 134.9 | 105.0  | 128.9  | 129.9  | 64.3   |  |         |         |
| 2019年 7～9月   | 112.5   | 104.2  | 94.3   | 76.0   | 107.5  | 125.0  | 149.2 | 122.3  | 119.2  | 118.7  | 156.9  |  |         |         |
| 2019年 10～12月 | 106.4   | 98.5   | 95.2   | 73.3   | 111.0  | 105.4  | 154.9 | 99.9   | 112.7  | 112.7  | 114.7  |  |         |         |
| 2020年 1～3月   | 101.7   | 103.4  | 96.9   | 85.8   | 104.9  | 117.1  | 140.6 | 114.4  | 100.4  | 101.1  | 56.0   |  |         |         |
| 2020年 4～6月   | 117.7   | 137.7  | 99.5   | 82.2   | 112.1  | 218.8  | 367.8 | 202.3  | 101.6  | 102.4  | 52.9   |  |         |         |
| 2020年 7～9月   | 113.7   | 118.7  | 97.3   | 73.2   | 114.7  | 163.8  | 155.9 | 164.7  | 109.8  | 109.5  | 126.7  |  |         |         |
| 各月           |         |        |        |        |        |        |       |        |        |        |        |  |         |         |
| 2017年 11月    | 114.2   | 113.6  | 106.6  | 108.2  | 105.4  | 128.5  | 224.1 | 117.9  | 114.7  | 115.5  | 65.2   |  |         |         |
| 12月          | 115.6   | 108.9  | 99.5   | 90.6   | 105.8  | 128.8  | 432.6 | 95.2   | 120.9  | 121.9  | 54.8   |  |         |         |
| 2018年 1月     | 117.3   | 112.3  | 104.1  | 102.9  | 105.0  | 112.8  | 282.7 | 112.8  | 121.4  | 122.5  | 51.9   |  |         |         |
| 2月           | 113.3   | 103.9  | 105.3  | 112.3  | 100.3  | 100.8  | 167.4 | 93.5   | 120.9  | 122.0  | 51.5   |  |         |         |
| 3月           | 106.6   | 99.8   | 102.7  | 100.7  | 104.2  | 93.5   | 111.0 | 91.5   | 112.0  | 113.0  | 47.0   |  |         |         |
| 4月           | 122.7   | 108.3  | 107.0  | 112.6  | 102.9  | 111.1  | 150.5 | 106.8  | 134.2  | 135.5  | 46.6   |  |         |         |
| 5月           | 106.7   | 102.1  | 93.6   | 79.5   | 103.8  | 120.0  | 145.0 | 117.2  | 110.4  | 111.4  | 42.6   |  |         |         |
| 6月           | 112.2   | 106.5  | 97.7   | 87.2   | 105.3  | 125.0  | 177.0 | 119.3  | 116.8  | 117.9  | 45.8   |  |         |         |
| 7月           | 119.1   | 112.3  | 101.6  | 95.6   | 105.9  | 135.1  | 198.5 | 128.1  | 124.5  | 125.8  | 43.2   |  |         |         |
| 8月           | 117.5   | 104.2  | 95.6   | 86.3   | 102.4  | 122.2  | 264.1 | 106.5  | 128.1  | 128.9  | 77.8   |  |         |         |
| 9月           | 123.6   | 103.2  | 94.6   | 74.2   | 109.4  | 121.2  | 290.3 | 102.5  | 140.0  | 140.2  | 128.8  |  |         |         |
| 10月          | 132.4   | 112.8  | 101.8  | 96.7   | 105.4  | 136.0  | 364.1 | 110.7  | 148.1  | 148.5  | 120.3  |  |         |         |
| 11月          | 127.8   | 107.3  | 89.6   | 70.2   | 103.6  | 144.8  | 389.6 | 117.6  | 144.2  | 145.4  | 63.2   |  |         |         |
| 12月          | 126.1   | 94.2   | 80.3   | 42.9   | 107.2  | 123.9  | 333.3 | 100.7  | 151.6  | 153.1  | 53.3   |  |         |         |
| 2019年 1月     | 123.1   | 98.8   | 84.4   | 61.7   | 100.8  | 129.2  | 303.8 | 109.9  | 142.5  | 143.9  | 51.5   |  |         |         |
| 2月           | 113.8   | 93.8   | 88.3   | 76.5   | 96.9   | 105.5  | 166.6 | 98.8   | 129.7  | 131.0  | 45.2   |  |         |         |
| 3月           | 107.1   | 85.2   | 81.8   | 56.9   | 99.8   | 92.4   | 104.6 | 91.1   | 124.5  | 125.7  | 46.9   |  |         |         |
| 4月           | 119.2   | 99.2   | 90.7   | 77.0   | 100.7  | 117.1  | 131.3 | 115.6  | 135.2  | 136.7  | 38.8   |  |         |         |
| 5月           | 108.4   | 88.1   | 81.8   | 55.5   | 100.8  | 101.6  | 120.8 | 99.5   | 124.6  | 126.0  | 36.9   |  |         |         |
| 6月           | 111.8   | 92.9   | 87.1   | 61.2   | 105.8  | 105.1  | 152.5 | 99.9   | 126.8  | 127.0  | 117.2  |  |         |         |
| 7月           | 114.6   | 104.7  | 95.4   | 80.8   | 105.9  | 124.6  | 139.3 | 122.9  | 122.5  | 122.3  | 137.5  |  |         |         |
| 8月           | 110.1   | 106.4  | 93.0   | 76.3   | 105.0  | 134.8  | 149.0 | 133.2  | 113.0  | 112.7  | 134.3  |  |         |         |
| 9月           | 112.9   | 101.4  | 94.6   | 70.9   | 111.7  | 115.7  | 159.2 | 110.9  | 122.2  | 121.0  | 199.0  |  |         |         |
| 10月          | 109.6   | 102.6  | 102.9  | 89.8   | 112.4  | 102.0  | 155.7 | 96.1   | 115.2  | 113.9  | 199.5  |  |         |         |
| 11月          | 108.5   | 104.4  | 100.7  | 85.9   | 111.3  | 112.3  | 153.8 | 107.7  | 111.7  | 112.2  | 77.6   |  |         |         |
| 12月          | 101.1   | 88.4   | 82.0   | 44.2   | 109.3  | 101.8  | 155.1 | 95.9   | 111.2  | 111.9  | 66.9   |  |         |         |
| 2020年 1月     | 102.4   | 98.6   | 90.3   | 67.9   | 106.4  | 116.3  | 140.4 | 113.6  | 105.5  | 106.2  | 57.6   |  |         |         |
| 2月           | 102.6   | 99.8   | 97.3   | 89.1   | 103.2  | 105.1  | 119.3 | 103.5  | 104.9  | 105.7  | 53.3   |  |         |         |
| 3月           | 100.1   | 111.7  | 103.2  | 100.4  | 105.1  | 129.8  | 162.0 | 126.2  | 90.9   | 91.4   | 57.1   |  |         |         |
| 4月           | 118.4   | 142.4  | 108.3  | 107.9  | 108.6  | 214.9  | 362.1 | 198.6  | 99.1   | 99.8   | 54.6   |  |         |         |
| 5月           | 116.1   | 134.7  | 90.5   | 61.5   | 111.5  | 228.4  | 432.3 | 205.8  | 101.1  | 101.9  | 53.2   |  |         |         |
| 6月           | 118.7   | 136.1  | 99.8   | 77.3   | 116.1  | 213.1  | 308.9 | 202.5  | 104.7  | 105.5  | 50.8   |  |         |         |
| 7月           | 116.9   | 129.5  | 100.8  | 79.1   | 116.4  | 190.3  | 199.8 | 189.2  | 106.9  | 106.8  | 110.1  |  |         |         |
| 8月           | 110.2   | 115.5  | 95.8   | 74.1   | 111.5  | 157.1  | 147.7 | 158.2  | 105.9  | 105.9  | 113.9  |  |         |         |
| 9月           | 114.1   | 111.0  | 95.4   | 66.5   | 116.3  | 144.1  | 120.1 | 146.8  | 115.9  | 115.9  | 156.1  |  |         |         |
| 10月          | 110.4   | 117.7  | 99.7   | 77.0   | 116.1  | 155.8  | 158.7 | 155.4  | 104.5  | 104.0  | 136.0  |  |         |         |
| 前年同月比 [%]    | 0.7     | 14.7   | ▲3.1   | ▲14.3  | 3.3    | 52.7   | 1.9   | 61.7   | ▲9.3   | ▲8.7   | ▲31.8  |  |         |         |

※最新月は速報値。それ以外は確報値。2017年12月までは年間補正済。

## 熊本県鉱工業指数の作成概要

### 1 目的

熊本県の鉱工業の動向を総合的に把握することを目的とします。

### 2 基準年次

平成27年（2015年）を基準年とします。

### 3 作成の範囲

日本標準産業分類の鉱業及び製造業を基礎とした産業の「生産指数（付加価値額ウェイト）」、「生産者出荷指数」及び「生産者製品在庫指数」について、原指数と季節調整済指数を作成している。なお、本書においては、「生産指数（付加価値額ウェイト）」を”生産（指数）”、「生産者出荷指数」を”出荷（指数）”、「生産者製品在庫指数」を”在庫（指数）”と単に呼んでいます。

### 4 分類

日本標準産業分類を基本とした「業種別分類」と、採用品目の用途により財別に格付けした「財別分類」の2通りの方法によります。

（参考）鉱工業指数の「財別分類」の定義

| 財別分類    | 定義  |
|---------|---|
| 最終需要財   | 鉱工業又は他の産業に原材料として投入されない製品。ただし、建設財を含み、企業消費財を除く。 |
| 投資財     | 資本財と建設財の合計。                                   |
| 資本財     | 家計以外で購入される製品で、原則として想定耐用年数が1年以上で比較的購入価格が高いもの。  |
| 建設財     | 建設用（建築工事用の資材及び建築物に対する内装品）と土木用（土木工事用の資材）の合計。   |
| 消費財     | 家計で購入される製品（耐久消費財と非耐久消費財の合計）。                  |
| 耐久消費財   | 原則として想定耐用年数1年以上で比較的購入価格が高いもの。                 |
| 非耐久消費財  | 原則として想定耐用年数1年未満又は比較的購入価格が低いもの。                |
| 生産財     | 鉱工業及び他の産業に原材料として投入される製品。ただし、消費財を含み、建設財を除く。    |
| 鉱工業用生産財 | 鉱工業の生産工程に原材料、燃料、部品、容器、消耗品、工具等として再投入される製品。     |
| その他用生産財 | 非鉱工業用の原材料、燃料、容器、消耗品及び企業消費財。                   |

### 5 採用品目

「生産」及び「出荷」は131品目、「在庫」は82品目採用しています。

### 6 ウェイト

「生産指数」、「出荷指数」及び「在庫指数」のウェイトは、それぞれ、基準年次の「付加価値額」、「生産者出荷額」及び「生産者製品在庫額」の鉱工業に対する各品目の1万分比になっている。

### 7 作成の方法

指数の算式は、個別系列を基準時のウェイトで総合する基準時固定加重算術平均法（ラスパイルス算式）で行っており、算式は次のとおりです。

$$\text{個別指数} = \frac{\text{比較時数量}}{\text{基準時数量}} \times 100.0$$

$$\text{総合指数} = \frac{(\text{個別指数} \times \text{基準時個別ウェイト})\text{の和}}{\text{基準時個別ウェイトの総和}}$$

## 8 季節調整

季節調整とは、季節指数で原指数を割ることによって季節変動を除去した系列の指数にすることです。

## 9 資料

経済産業省生産動態統計調査、熊本県生産動態統計調査、薬事工業生産動態統計調査（医薬品）及び既存の資料によります。

## 10 その他

(1) 統計表中等の記号は次によります。

「－」：該当がないもの

「0」：単位未満のもの

「▲」：負数（マイナス）のもの

「x」：統計の秘密保護の立場から、特に内容を秘匿したも

(2) 数値の単位未満は四捨五入しているため、合計と内訳が一致しない場合があります。

(3) 季節調整済指数は時系列ごとに季節調整を行うため、合計と内訳は一致しない場合があります。

熊本県 企画振興部 統計調査課 産業・教育統計班

〒862-8570 熊本市中央区水前寺6丁目18番1号

電話：096-333-2177（直通）

F A X：096-384-7544