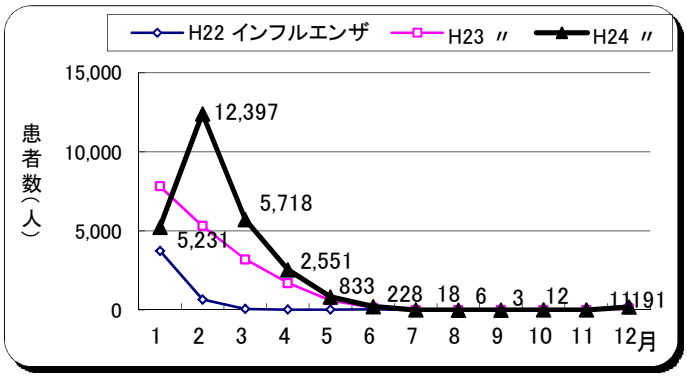
H22 インフルエンザ
H23 〃
H24 〃
患者数（人）
15,000
10,000
5,000
0
12,397
5,718
5,231
2,551
833
228
18
6
3
12
11
191
1 2 3 4 5 6 7 8 9 10 11 12月

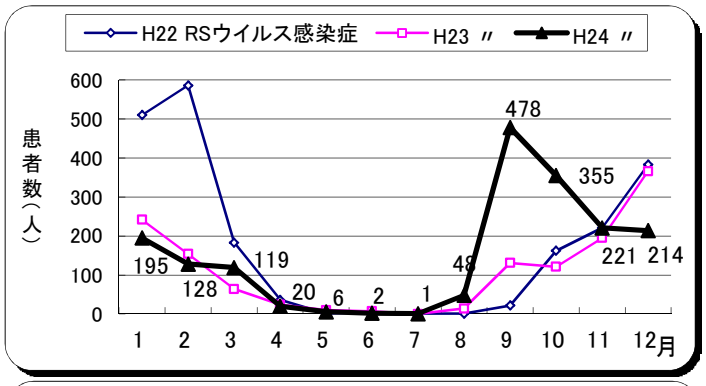
H22 RSウイルス感染症
H23 〃
H24 〃
患者数（人）
600
500
400
300
200
100
0
478
355
195
128
119
20
6
2
1
48
221
214
1 2 3 4 5 6 7 8 9 10 11 12月

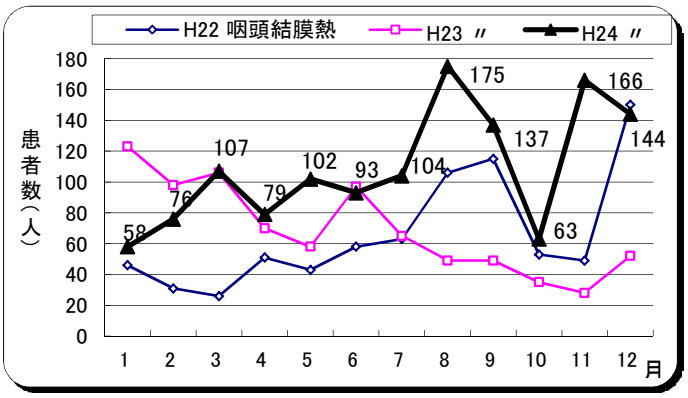
H22 咽頭結膜熱
H23 〃
H24 〃
患者数（人）
180
160
140
120
100
80
60
40
20
0
175
166
137
144
107
102
93
104
76
79
58
63
1 2 3 4 5 6 7 8 9 10 11 12 月

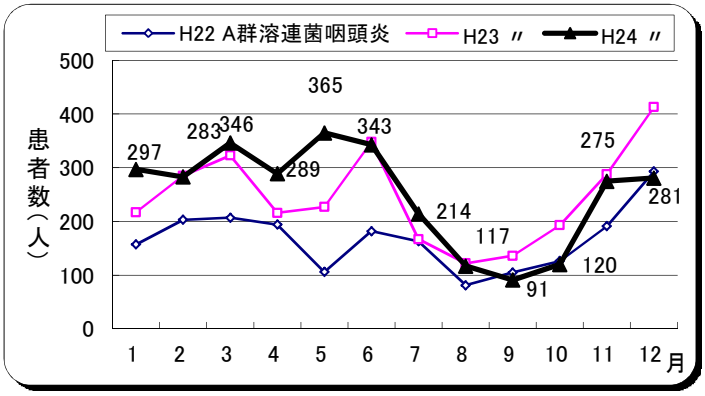
H22 A群溶連菌咽頭炎
H23 〃
H24 〃
患者数（人）
500
400
300
200
100
0
365
297
283
346
289
343
214
117
91
275
120
281
1 2 3 4 5 6 7 8 9 10 11 12 月

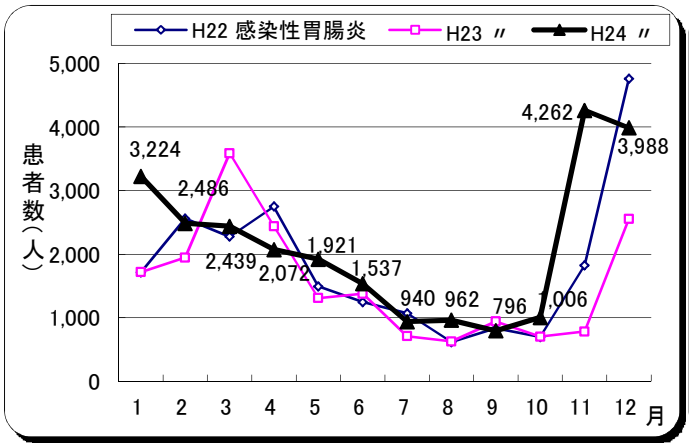
H22 感染性胃腸炎
H23 〃
H24 〃
患者数（人）
5,000
4,000
3,000
2,000
1,000
0
4,262
3,988
3,224
2,486
2,439
2,072
1,921
1,537
940
962
796
1,006
1 2 3 4 5 6 7 8 9 10 11 12 月

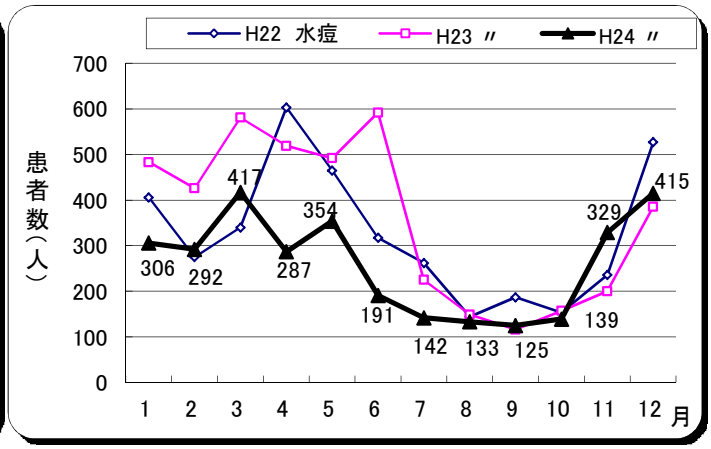
H22 水痘
H23 〃
H24 〃
患者数（人）
700
600
500
400
300
200
100
0
417
415
354
329
306
292
287
191
142
133
125
139
1 2 3 4 5 6 7 8 9 10 11 12 月

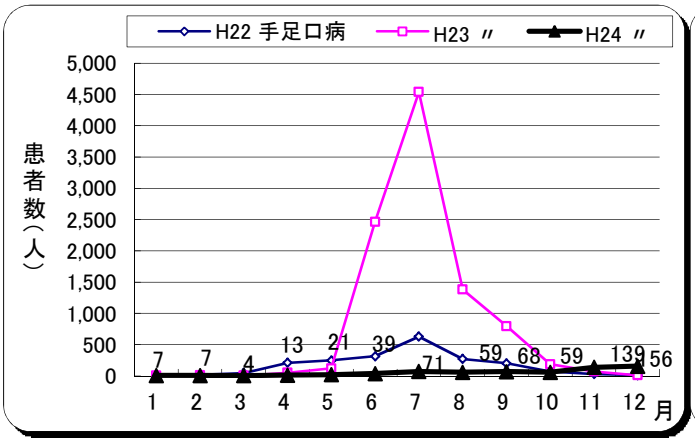
H22 手足口病
H23 〃
H24 〃
患者数（人）
5,000
4,500
4,000
3,500
3,000
2,500
2,000
1,500
1,000
500
0
7
7
4
13
21
39
71
59
68
59
139
56
1 2 3 4 5 6 7 8 9 10 11 12 月

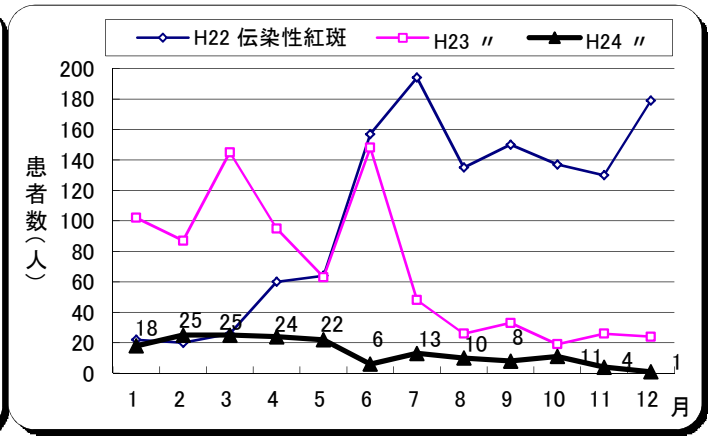
H22 伝染性紅斑
H23 〃
H24 〃
患者数（人）
200
180
160
140
120
100
80
60
40
20
0
18
25
25
24
22
6
13
10
8
11
4
1
1 2 3 4 5 6 7 8 9 10 11 12 月

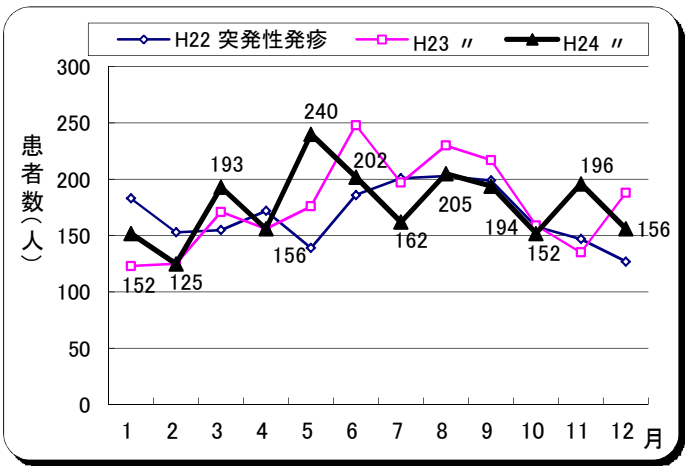
H22 突発性発疹
H23 〃
H24 〃
患者数（人）
300
250
200
150
100
50
0
240
193
202
196
205
194
156
162
156
152
152
125
1 2 3 4 5 6 7 8 9 10 11 12 月

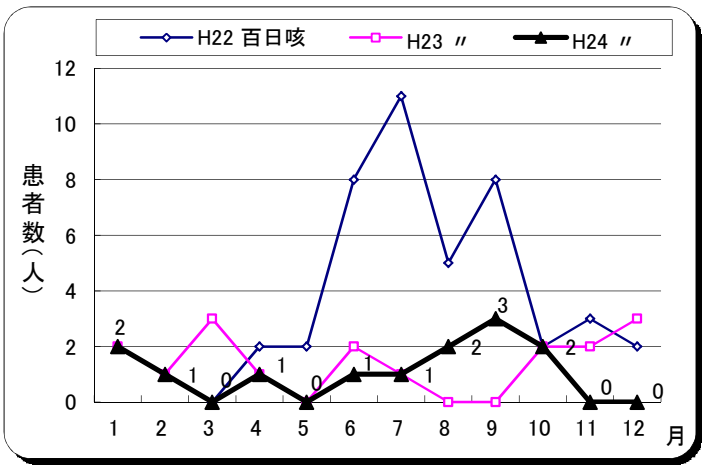
H22 百日咳
H23 〃
H24 〃
患者数（人）
12
10
8
6
4
2
0
2
1
0
1
0
1
1
2
3
2
0
0
1 2 3 4 5 6 7 8 9 10 11 12 月

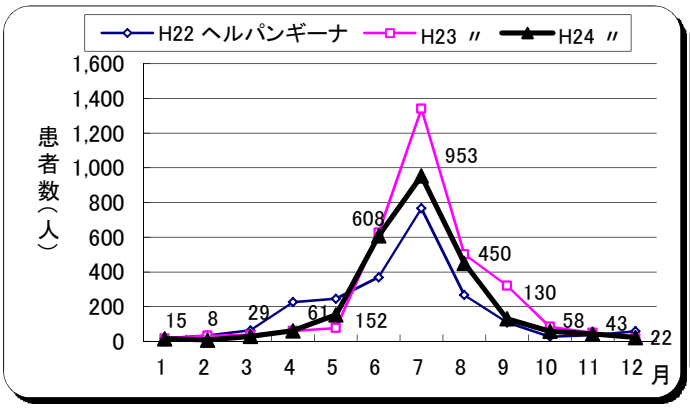
H22 ヘルパンギーナ
H23 〃
H24 〃
患者数（人）
1,600
1,400
1,200
1,000
800
600
400
200
0
15
8
29
61
608
953
152
450
130
58
43
22
1 2 3 4 5 6 7 8 9 10 11 12 月

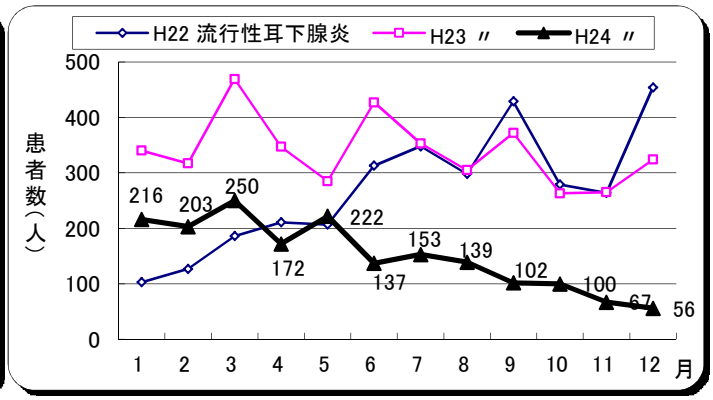
H22 流行性耳下腺炎
H23 〃
H24 〃
患者数（人）
500
400
300
200
100
0
216
203
250
172
222
137
153
139
102
100
67
56
1 2 3 4 5 6 7 8 9 10 11 12 月

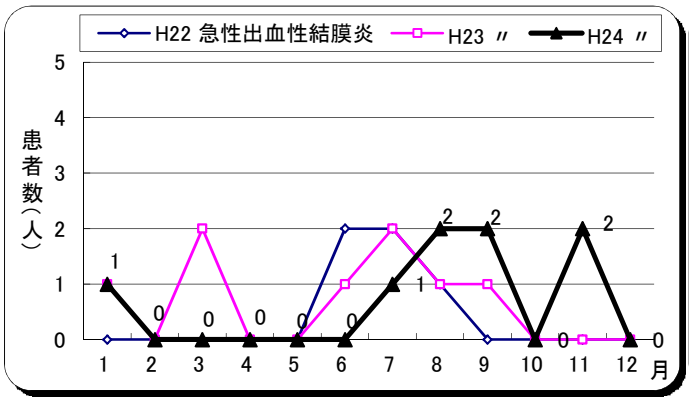
H22 急性出血性結膜炎
H23 〃
H24 〃
患者数（人）
5
4
3
2
1
0
1
0
0
0
0
0
1
2
2
0
2
0
1 2 3 4 5 6 7 8 9 10 11 12 月

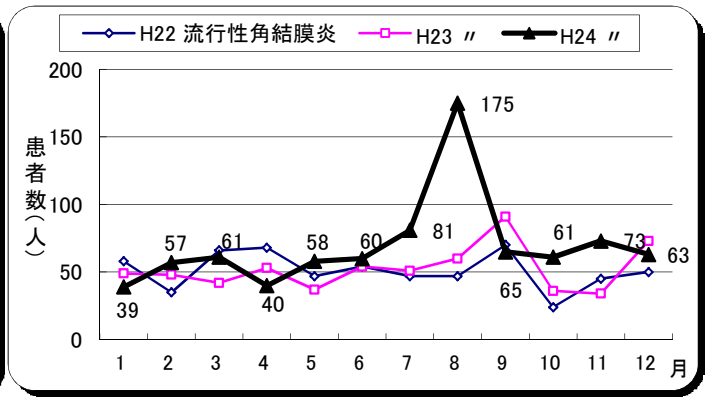
H22 流行性角結膜炎
H23 〃
H24 〃
患者数（人）
200
150
100
50
0
39
57
61
40
58
60
81
175
65
61
73
63
1 2 3 4 5 6 7 8 9 10 11 12 月

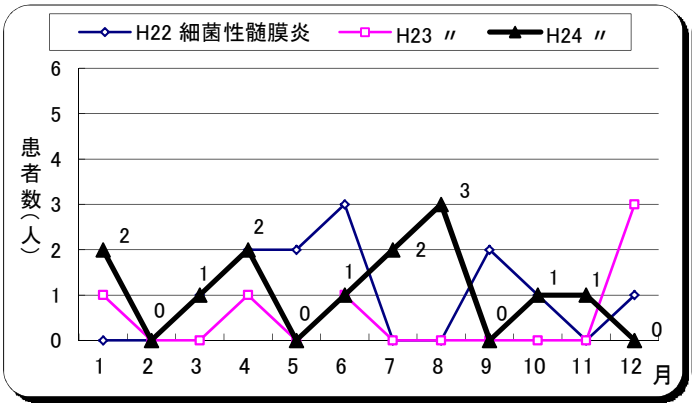
H22 細菌性髄膜炎
H23 〃
H24 〃
患者数（人）
6
5
4
3
2
1
0
2
0
1
2
0
1
2
3
0
1
1
0
1 2 3 4 5 6 7 8 9 10 11 12 月

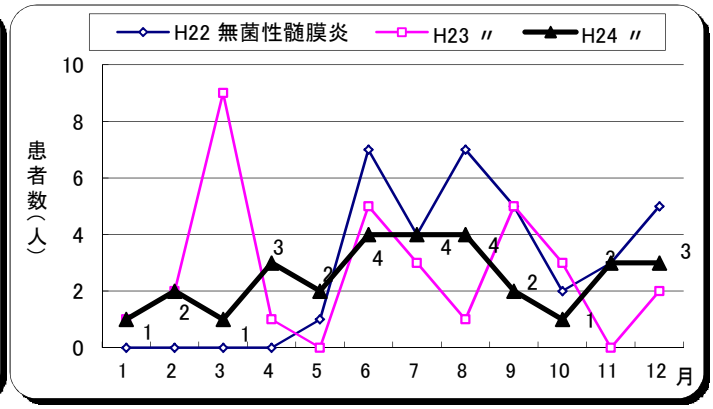
H22 無菌性髄膜炎
H23 〃
H24 〃
患者数（人）
10
8
6
4
2
0
1
2
1
3
2
4
4
4
2
1
2
3
1 2 3 4 5 6 7 8 9 10 11 12 月

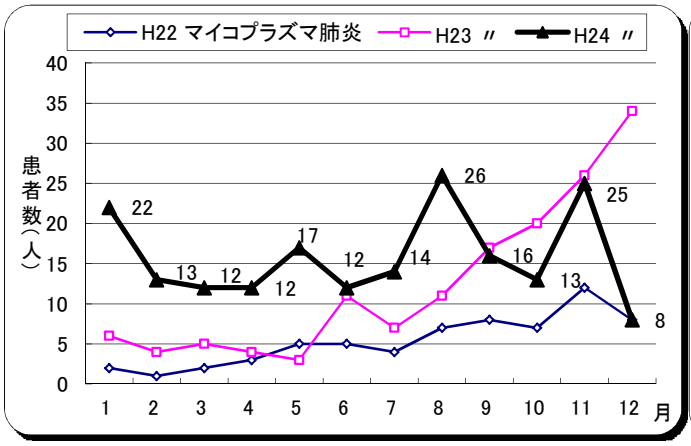
H22 マイコプラズマ肺炎
H23 〃
H24 〃
患者数（人）
40
35
30
25
20
15
10
5
0
22
13
12
12
17
12
14
26
16
13
25
8
1 2 3 4 5 6 7 8 9 10 11 12 月

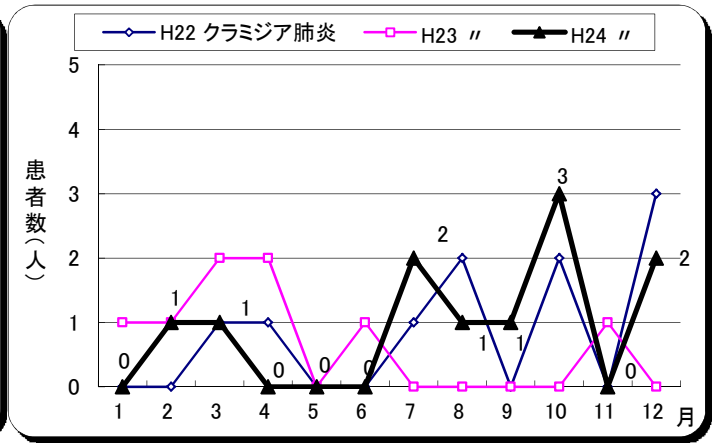
H22 クラミジア肺炎
H23 〃
H24 〃
患者数（人）
5
4
3
2
1
0
0
1
1
0
0
0
2
1
1
3
0
2
1 2 3 4 5 6 7 8 9 10 11 12 月

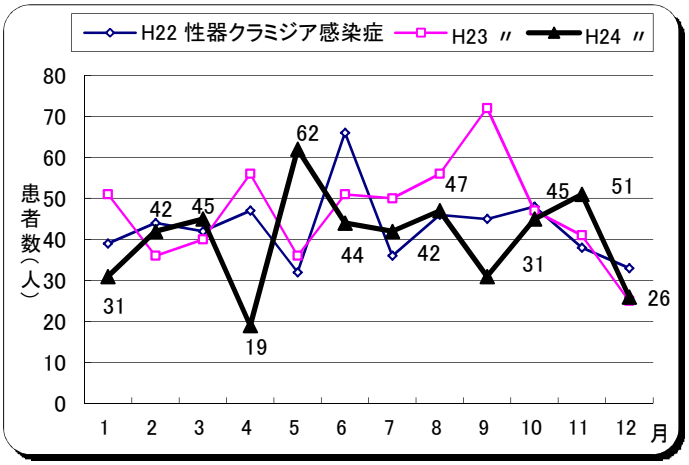
H22 性器クラミジア感染症
H23 〃
H24 〃
患者数（人）
80
70
60
50
40
30
20
10
0
31
42
45
19
62
44
42
47
31
45
51
26
1 2 3 4 5 6 7 8 9 10 11 12 月

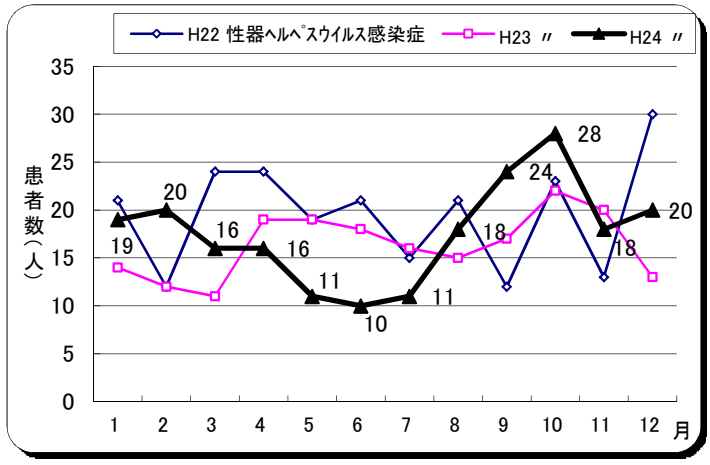
H22 性器ﾍﾙﾍﾟｽｳｲﾙｽ感染症
H23 〃
H24 〃
患者数（人）
35
30
25
20
15
10
5
0
19
20
16
16
11
10
11
18
24
28
18
20
1 2 3 4 5 6 7 8 9 10 11 12 月

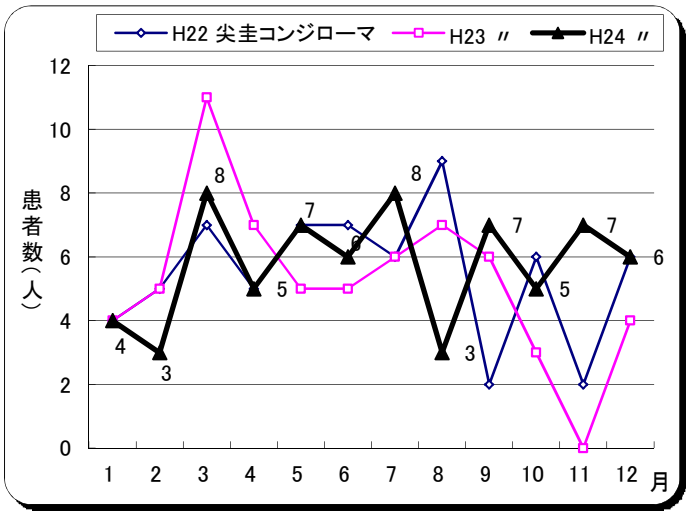
H22 尖圭コンジローマ
H23 〃
H24 〃
患者数（人）
月

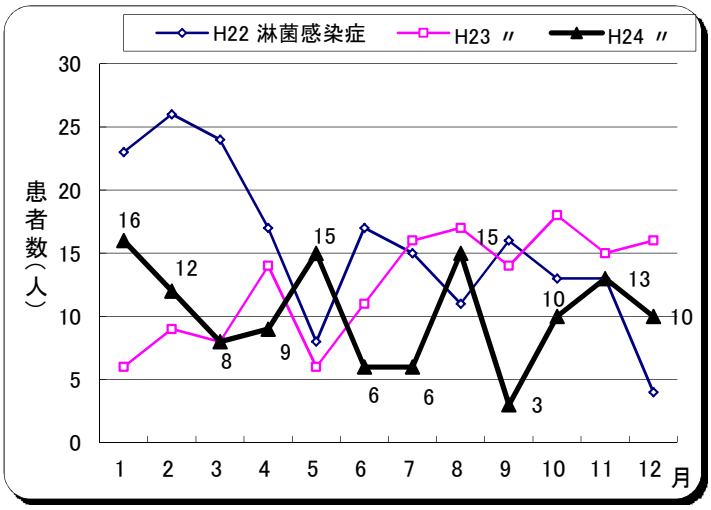
H22 淋菌感染症
H23 〃
H24 〃
患者数（人）
月

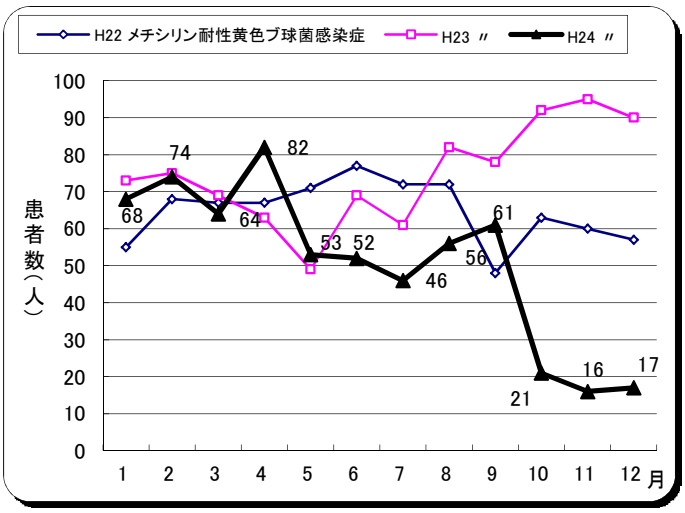
H22 メチシリン耐性黄色ブ球菌感染症
H23 〃
H24 〃
患者数（人）
月

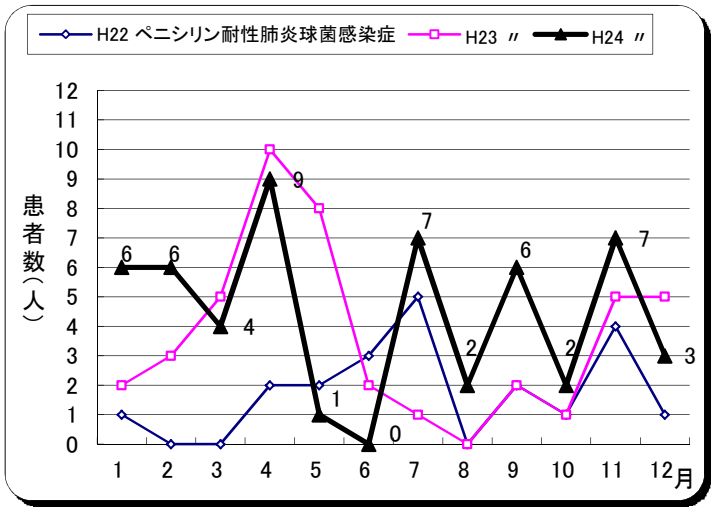
H22 ペニシリン耐性肺炎球菌感染症
H23 〃
H24 〃
患者数（人）
月

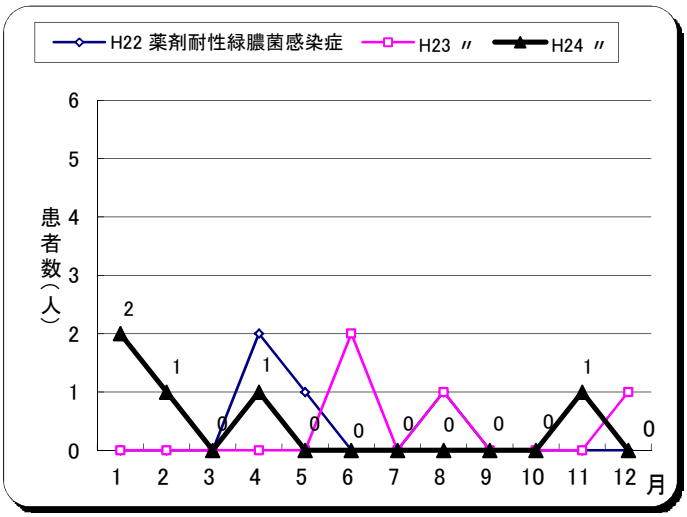
H22 薬剤耐性緑膿菌感染症
H23 〃
H24 〃
患者数（人）
月

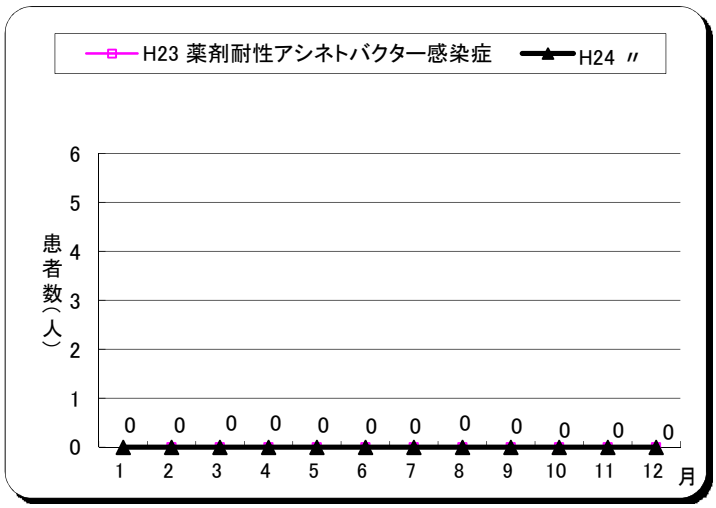
H23 薬剤耐性アシネトバクター感染症
H24 〃
患者数（人）
月