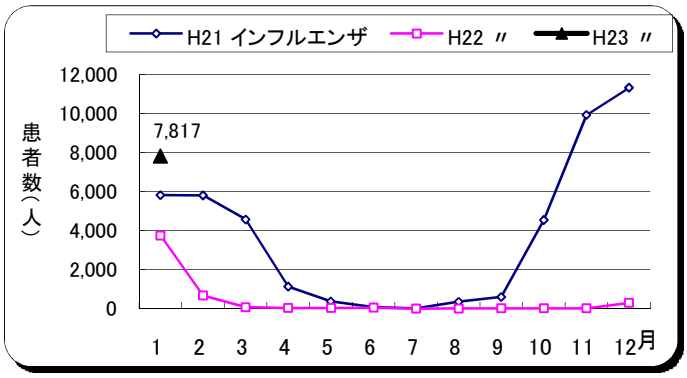
H21 インフルエンザ
H22 〃
H23 〃
患者数（人）
12,000
10,000
8,000
6,000
4,000
2,000
0
7,817
1 2 3 4 5 6 7 8 9 10 11 12月

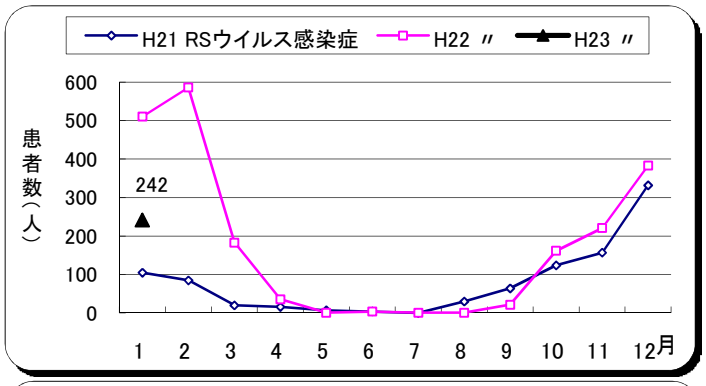
H21 RSウイルス感染症
H22 〃
H23 〃
患者数（人）
600
500
400
300
200
100
0
242
1 2 3 4 5 6 7 8 9 10 11 12月

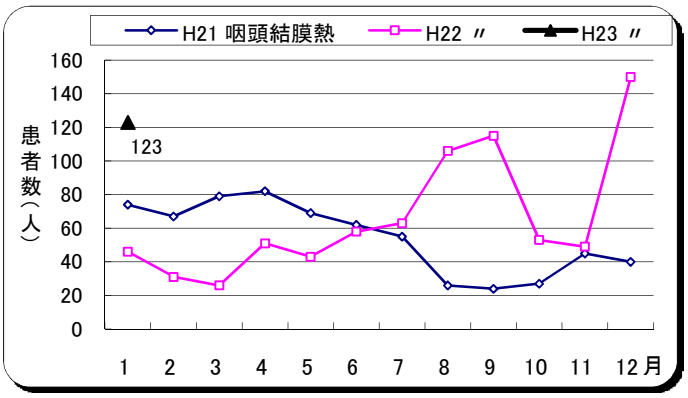
H21 咽頭結膜熱
H22 〃
H23 〃
患者数（人）
160
140
120
100
80
60
40
20
0
123
1 2 3 4 5 6 7 8 9 10 11 12 月

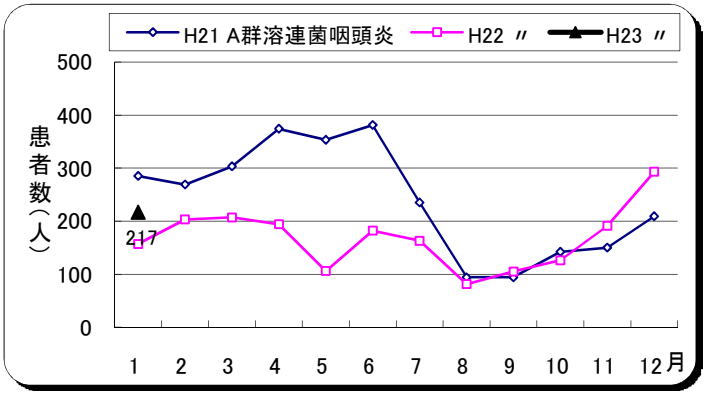
H21 A群溶連菌咽頭炎
H22 〃
H23 〃
患者数（人）
500
400
300
200
100
0
217
1 2 3 4 5 6 7 8 9 10 11 12 月

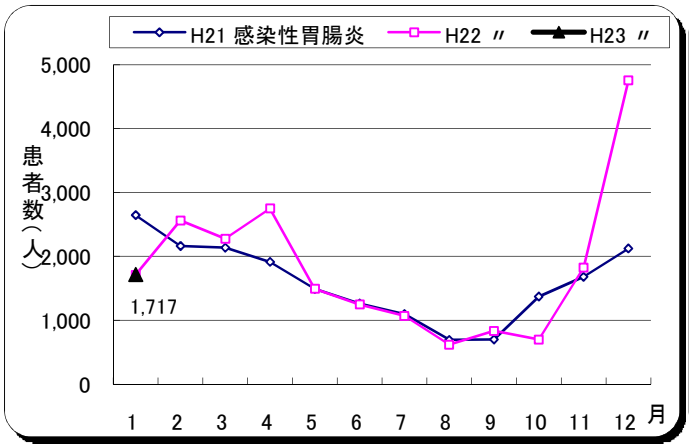
H21 感染性胃腸炎
H22 〃
H23 〃
患者数（人）
5,000
4,000
3,000
2,000
1,000
0
1,717
1 2 3 4 5 6 7 8 9 10 11 12 月

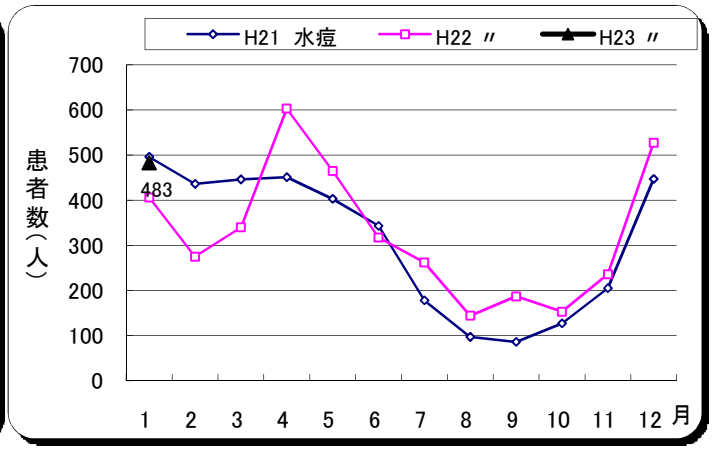
H21 水痘
H22 〃
H23 〃
患者数（人）
700
600
500
400
300
200
100
0
483
1 2 3 4 5 6 7 8 9 10 11 12 月

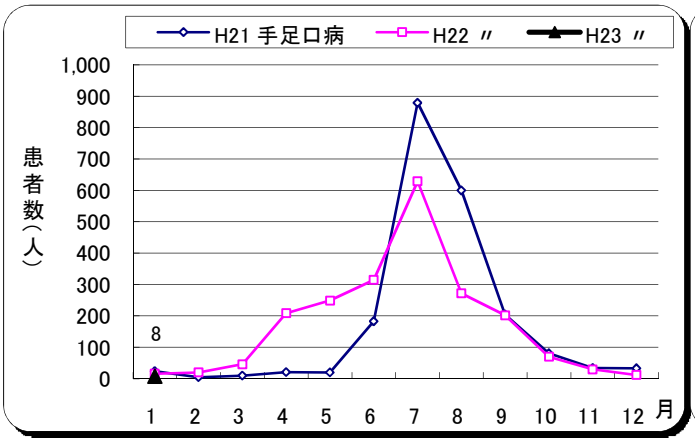
H21 手足口病
H22 〃
H23 〃
患者数（人）
1,000
900
800
700
600
500
400
300
200
100
0
8
1 2 3 4 5 6 7 8 9 10 11 12 月

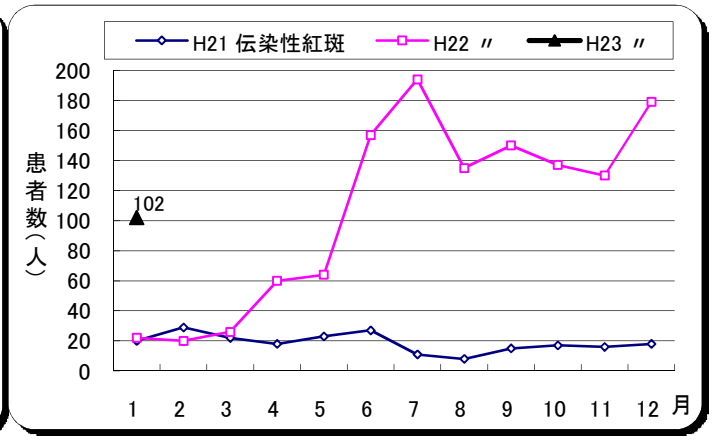
H21 伝染性紅斑
H22 〃
H23 〃
患者数（人）
200
180
160
140
120
100
80
60
40
20
0
102
1 2 3 4 5 6 7 8 9 10 11 12 月

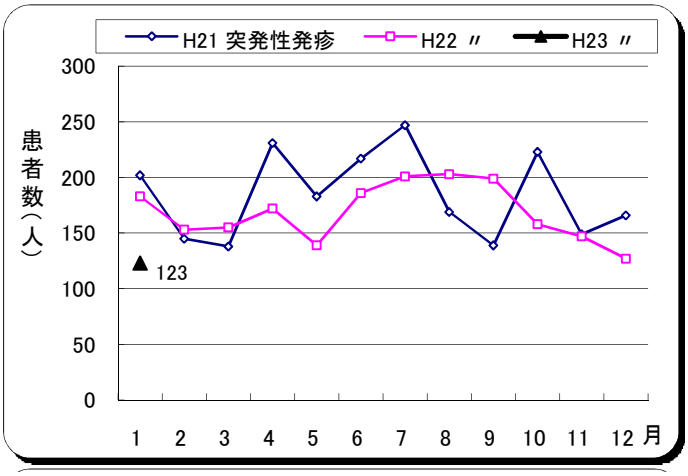
H21 突発性発疹
H22 〃
H23 〃
患者数（人）
300
250
200
150
100
50
0
123
1 2 3 4 5 6 7 8 9 10 11 12 月

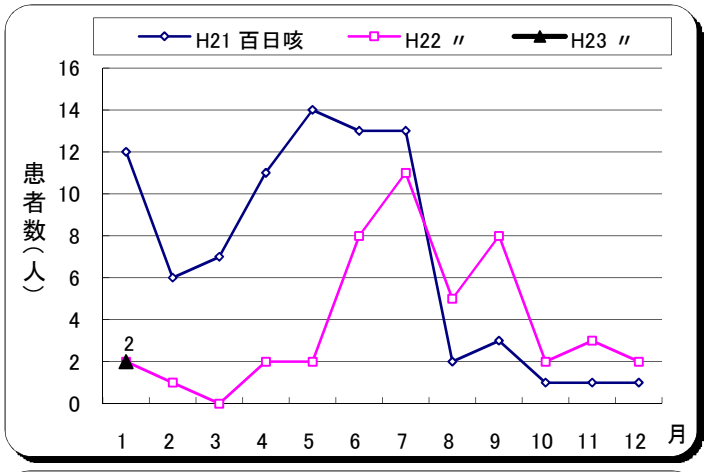
H21 百日咳
H22 〃
H23 〃
患者数（人）
16
14
12
10
8
6
4
2
0
2
1 2 3 4 5 6 7 8 9 10 11 12 月

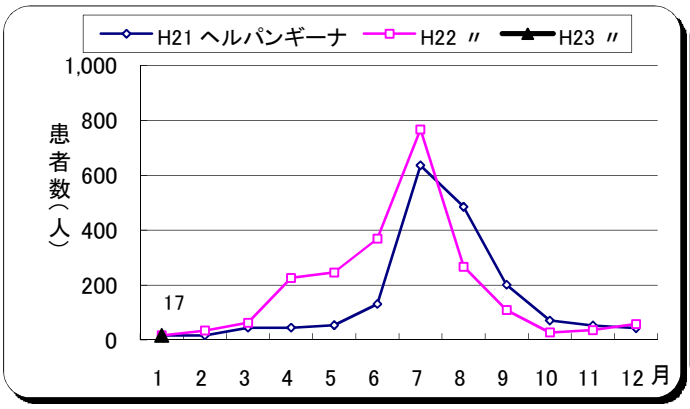
H21 ヘルパンギーナ
H22 〃
H23 〃
患者数（人）
1,000
800
600
400
200
0
17
1 2 3 4 5 6 7 8 9 10 11 12 月

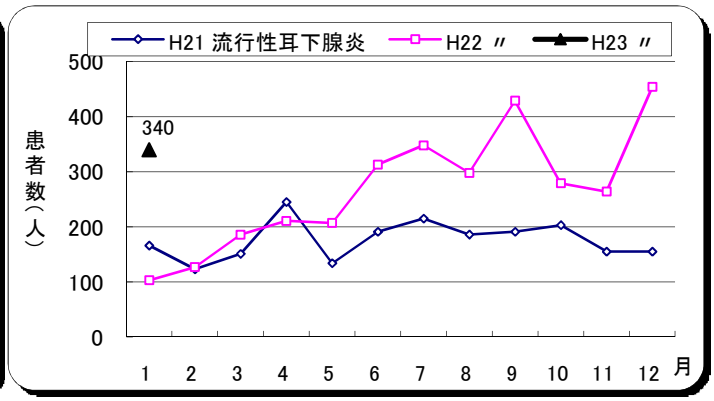
H21 流行性耳下腺炎
H22 〃
H23 〃
患者数（人）
500
400
300
200
100
0
340
1 2 3 4 5 6 7 8 9 10 11 12 月

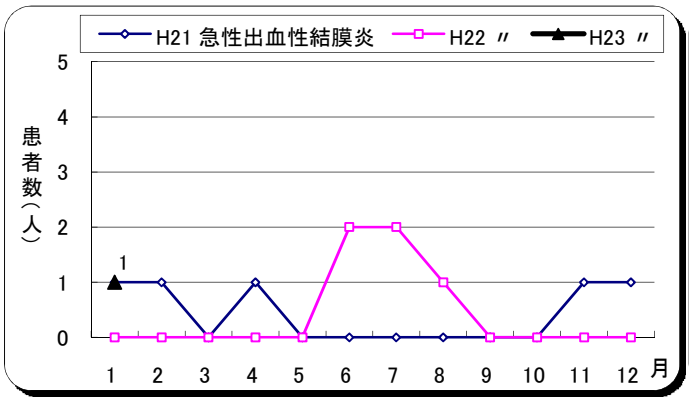
H21 急性出血性結膜炎
H22 〃
H23 〃
患者数（人）
5
4
3
2
1
0
1
1 2 3 4 5 6 7 8 9 10 11 12 月

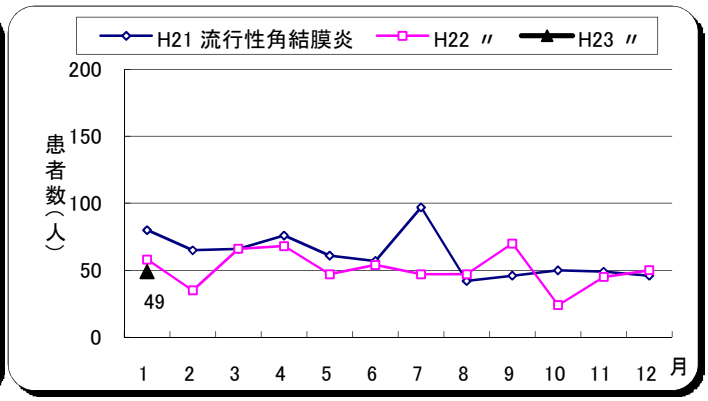
H21 流行性角結膜炎
H22 〃
H23 〃
患者数（人）
200
150
100
50
0
49
1 2 3 4 5 6 7 8 9 10 11 12 月

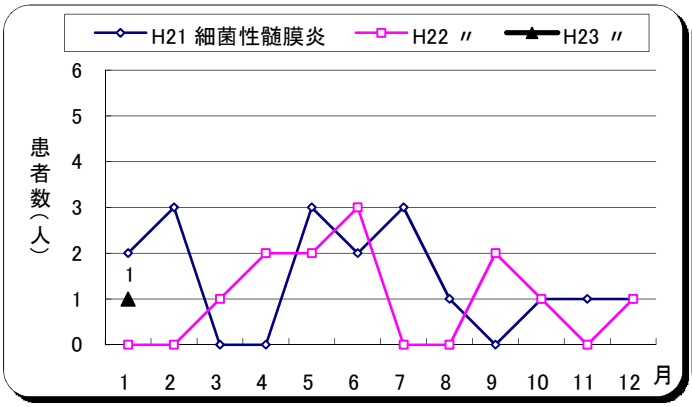
H21 細菌性髄膜炎
H22 〃
H23 〃
患者数（人）
6
5
4
3
2
1
0
1
1 2 3 4 5 6 7 8 9 10 11 12 月

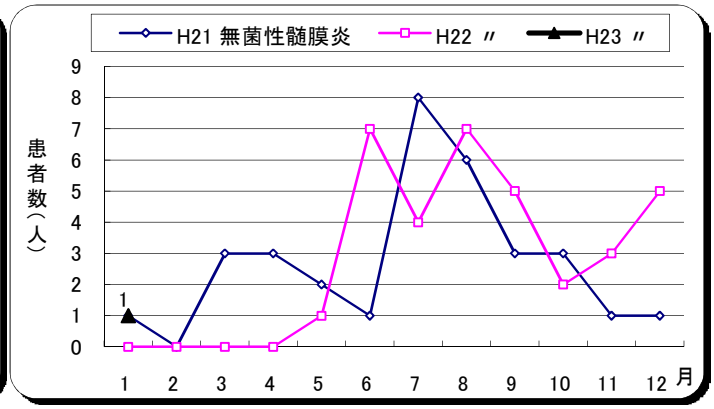
H21 無菌性髄膜炎
H22 〃
H23 〃
患者数（人）
9
8
7
6
5
4
3
2
1
0
1
1 2 3 4 5 6 7 8 9 10 11 12 月

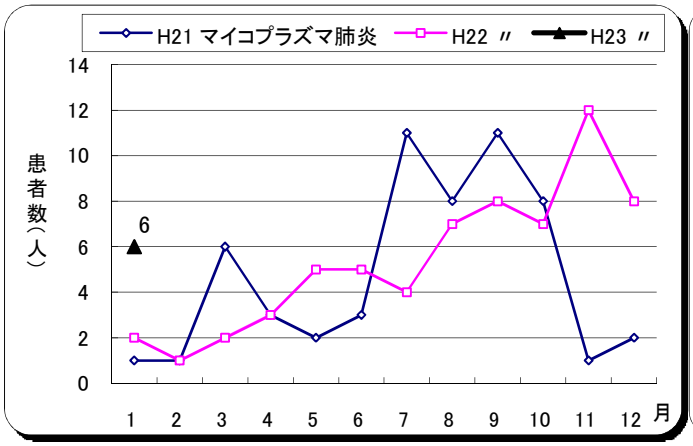
H21 マイコプラズマ肺炎
H22 〃
H23 〃
患者数（人）
14
12
10
8
6
4
2
0
6
1 2 3 4 5 6 7 8 9 10 11 12 月

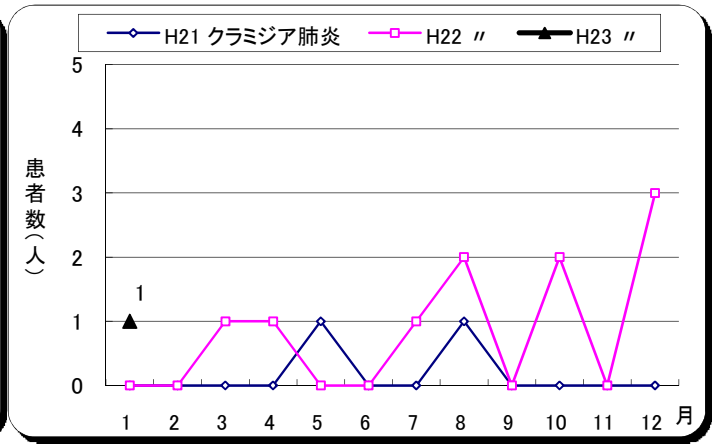
H21 クラミジア肺炎
H22 〃
H23 〃
患者数（人）
5
4
3
2
1
0
1
1 2 3 4 5 6 7 8 9 10 11 12 月

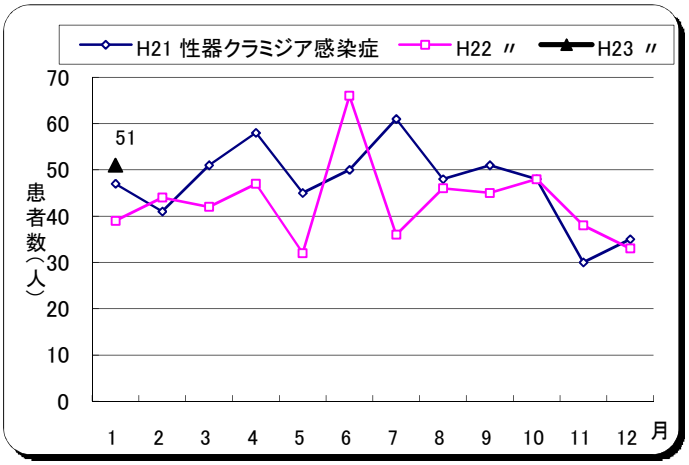
H21 性器クラミジア感染症
H22 〃
H23 〃
患者数（人）
70
60
50
40
30
20
10
0
51
1 2 3 4 5 6 7 8 9 10 11 12 月

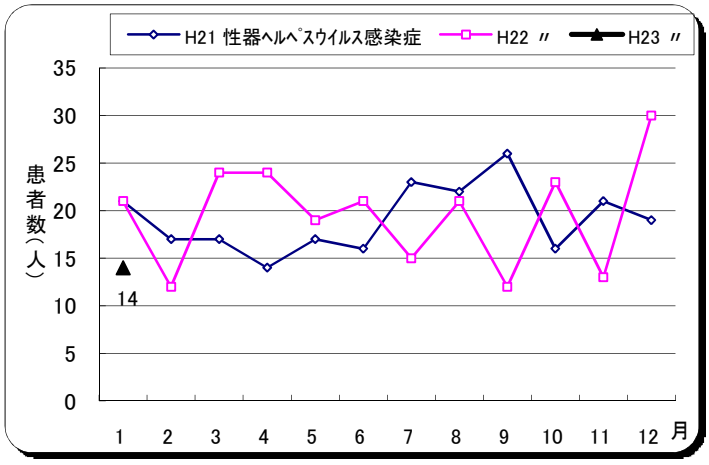
H21 性器ﾍﾙﾍﾟｽｳｲﾙｽ感染症
H22 〃
H23 〃
患者数（人）
35
30
25
20
15
10
5
0
14
1 2 3 4 5 6 7 8 9 10 11 12 月

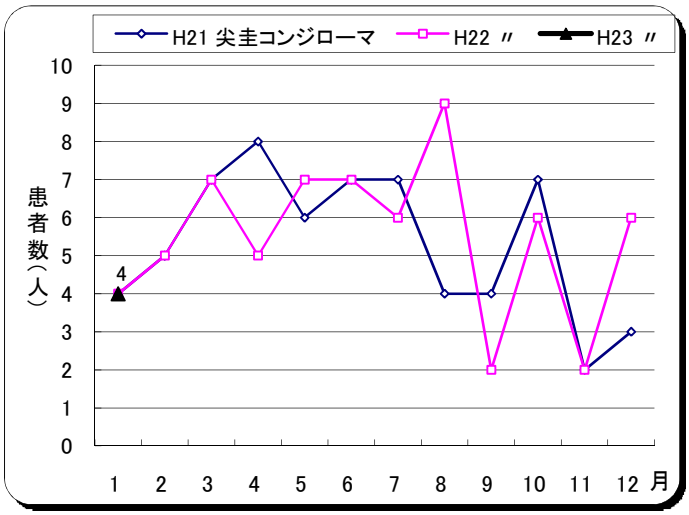
H21 尖圭コンジローマ
H22 〃
H23 〃
患者数（人）
4
月

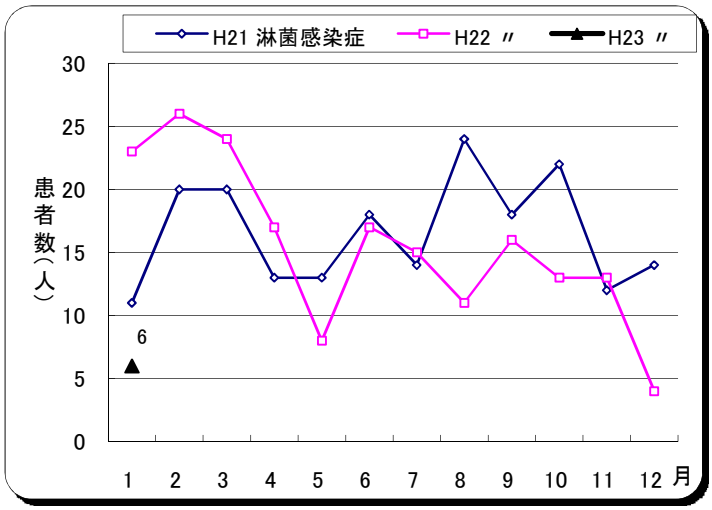
H21 淋菌感染症
H22 〃
H23 〃
患者数（人）
6
月

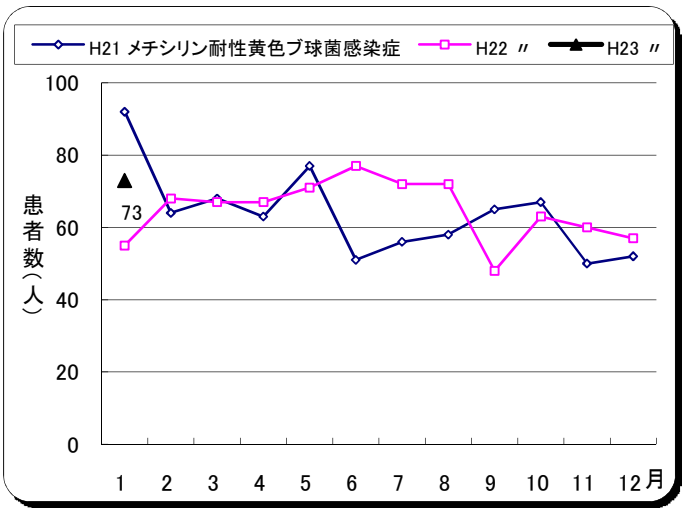
H21 メチシリン耐性黄色ブ球菌感染症
H22 〃
H23 〃
患者数（人）
73
月

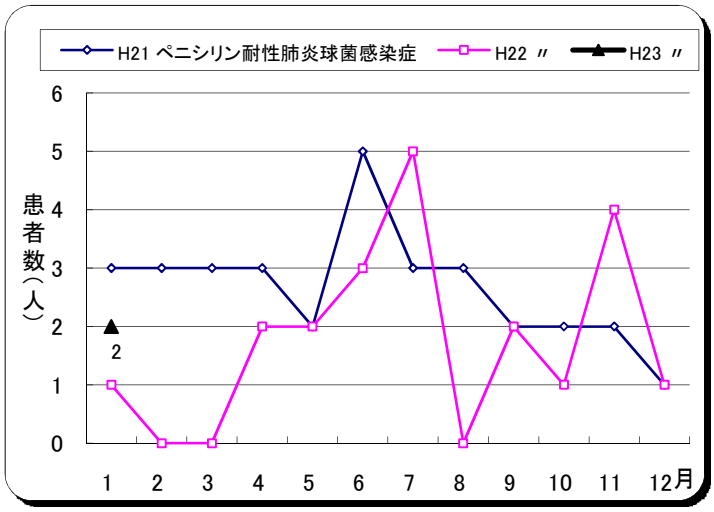
H21 ペニシリン耐性肺炎球菌感染症
H22 〃
H23 〃
患者数（人）
2
月

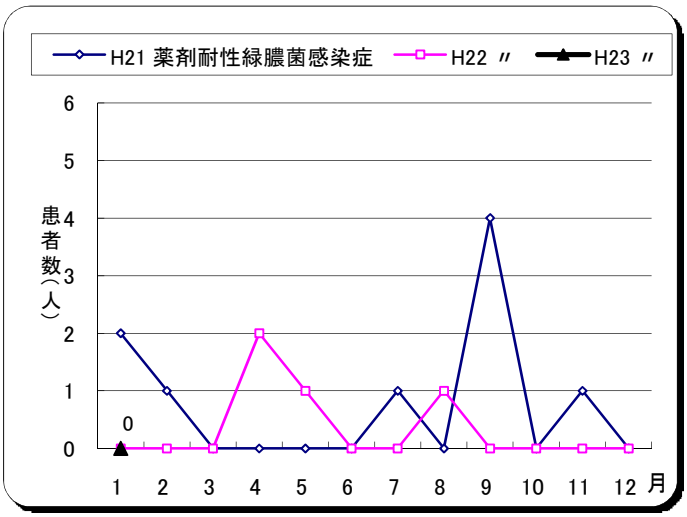
H21 薬剤耐性緑膿菌感染症
H22 〃
H23 〃
患者数（人）
0
月