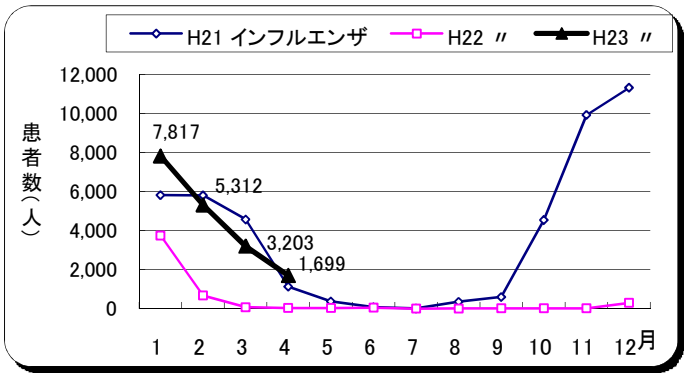
H21 インフルエンザ
H22 〃
H23 〃
患者数（人）
7,817
5,312
3,203
1,699
月

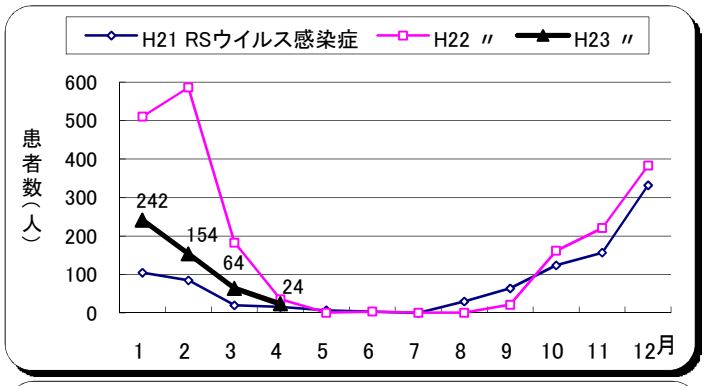
H21 RSウイルス感染症
H22 〃
H23 〃
患者数（人）
242
154
64
24
月

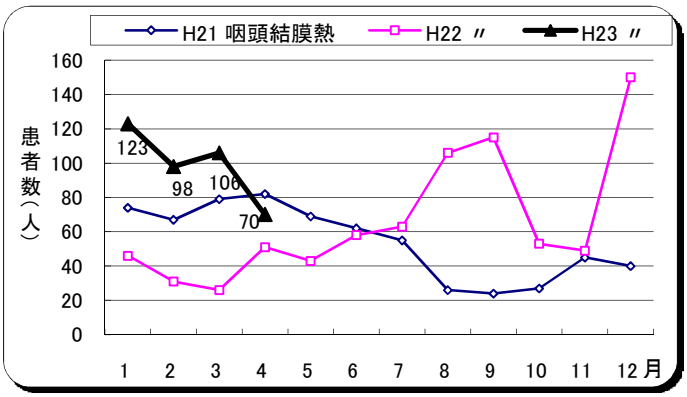
H21 咽頭結膜熱
H22 〃
H23 〃
患者数（人）
123
98
106
70
月

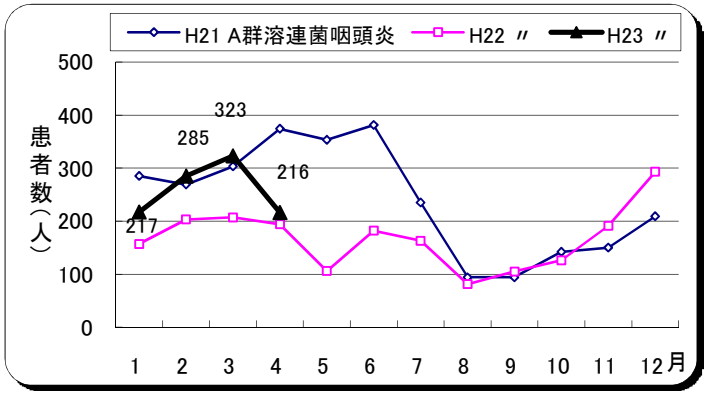
H21 A群溶連菌咽頭炎
H22 〃
H23 〃
患者数（人）
217
285
323
216
月

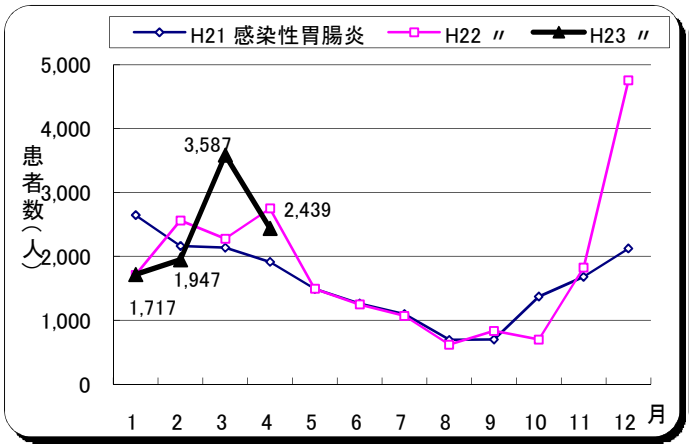
H21 感染性胃腸炎
H22 〃
H23 〃
患者数（人）
1,717
1,947
3,587
2,439
月

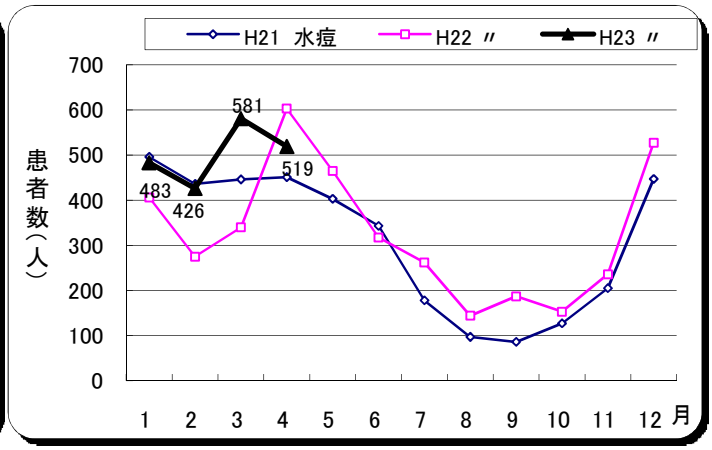
H21 水痘
H22 〃
H23 〃
患者数（人）
483
426
581
519
月

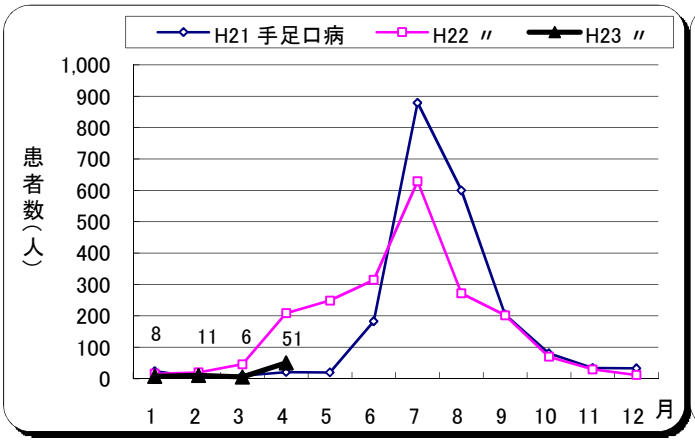
H21 手足口病
H22 〃
H23 〃
患者数（人）
8
11
6
51
月

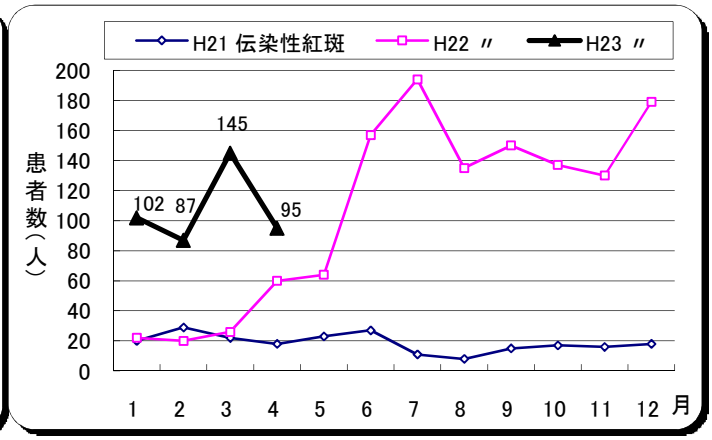
H21 伝染性紅斑
H22 〃
H23 〃
患者数（人）
102
87
145
95
月

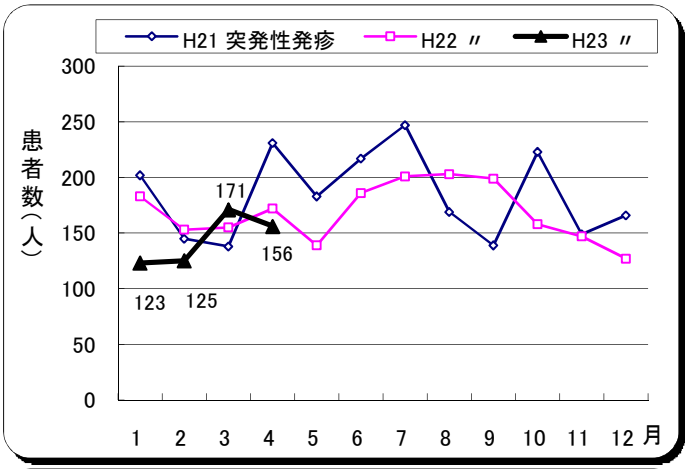
H21 突発性発疹
H22 〃
H23 〃
患者数（人）
123
125
171
156
月

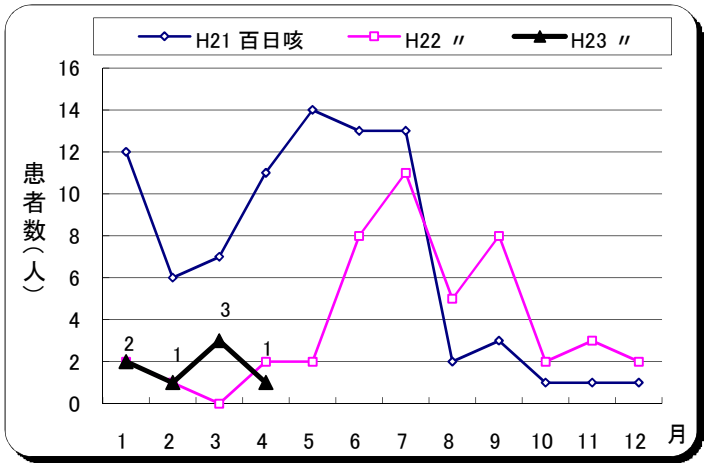
H21 百日咳
H22 〃
H23 〃
患者数（人）
2
1
3
1
月

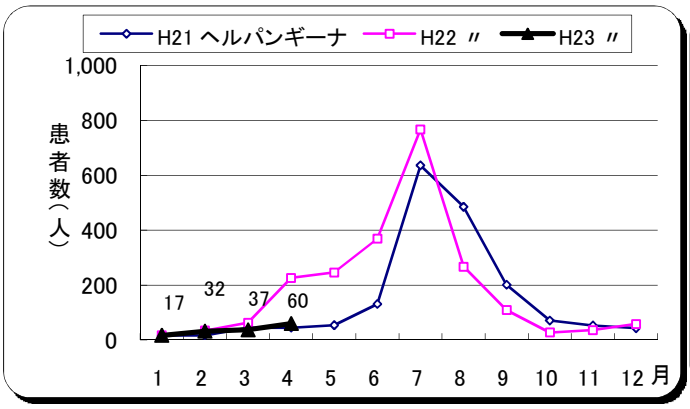
H21 ヘルパンギーナ
H22 〃
H23 〃
患者数（人）
1,000
800
600
400
200
0
17
32
37
60
1 2 3 4 5 6 7 8 9 10 11 12 月

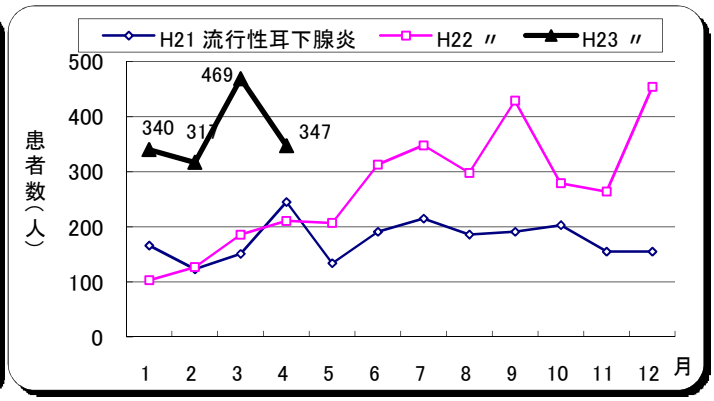
H21 流行性耳下腺炎
H22 〃
H23 〃
患者数（人）
500
400
300
200
100
0
340
469
347
1 2 3 4 5 6 7 8 9 10 11 12 月

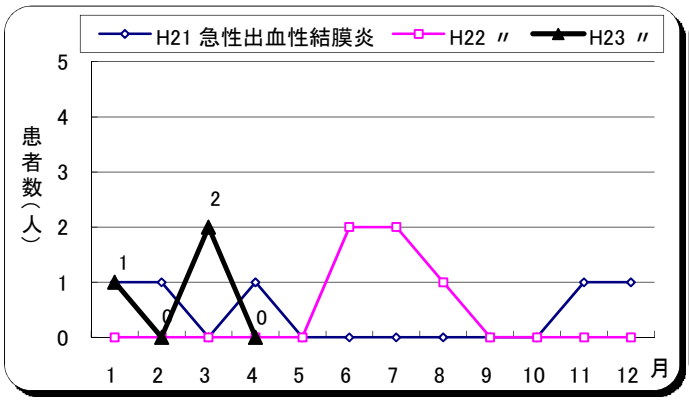
H21 急性出血性結膜炎
H22 〃
H23 〃
患者数（人）
5
4
3
2
1
0
1
2
0
1 2 3 4 5 6 7 8 9 10 11 12 月

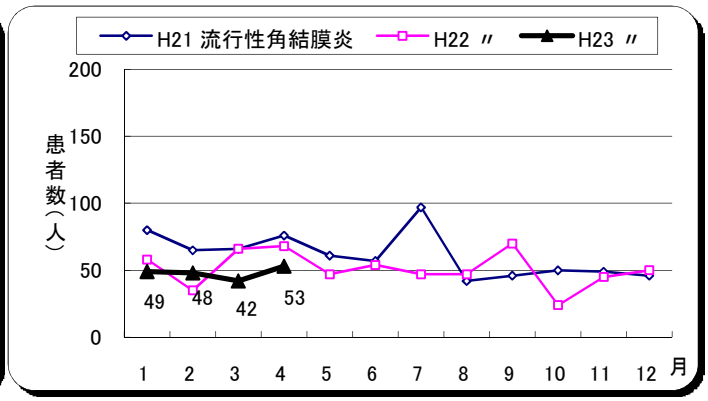
H21 流行性角結膜炎
H22 〃
H23 〃
患者数（人）
200
150
100
50
0
49
48
42
53
1 2 3 4 5 6 7 8 9 10 11 12 月

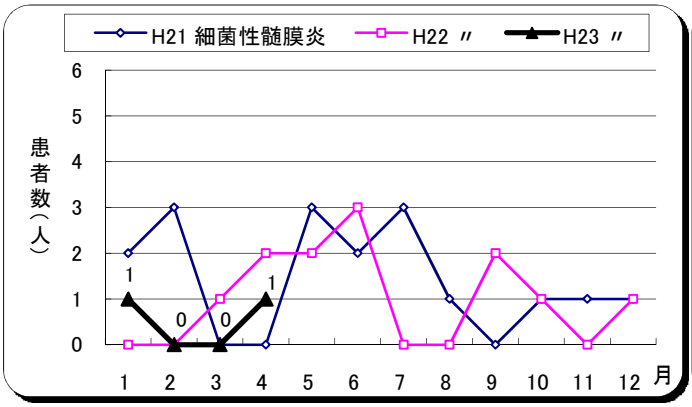
H21 細菌性髄膜炎
H22 〃
H23 〃
患者数（人）
6
5
4
3
2
1
0
1
0
0
1
1 2 3 4 5 6 7 8 9 10 11 12 月

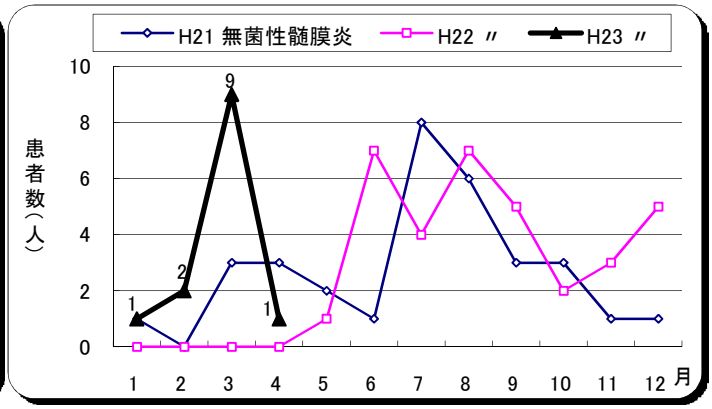
H21 無菌性髄膜炎
H22 〃
H23 〃
患者数（人）
10
8
6
4
2
0
1
2
9
1
1 2 3 4 5 6 7 8 9 10 11 12 月

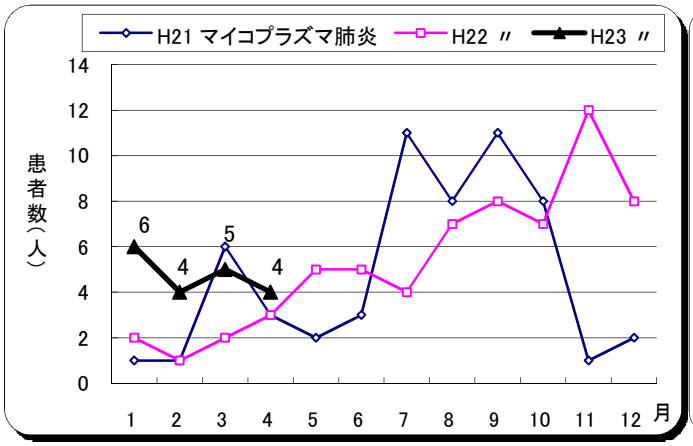
H21 マイコプラズマ肺炎
H22 〃
H23 〃
患者数（人）
14
12
10
8
6
4
2
0
6
4
5
4
1 2 3 4 5 6 7 8 9 10 11 12 月

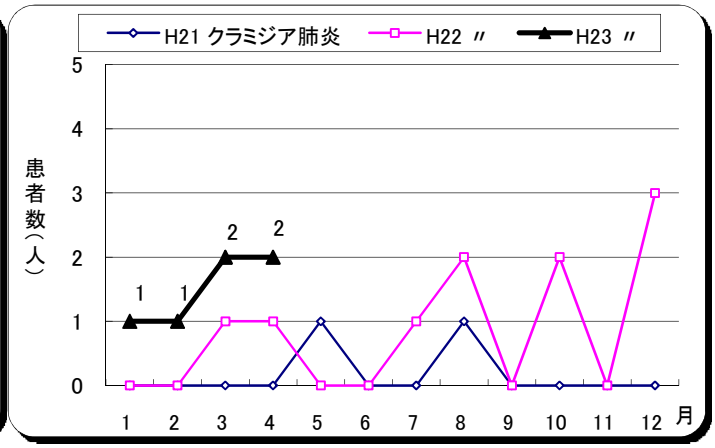
H21 クラミジア肺炎
H22 〃
H23 〃
患者数（人）
5
4
3
2
1
0
1
1
2
2
1 2 3 4 5 6 7 8 9 10 11 12 月

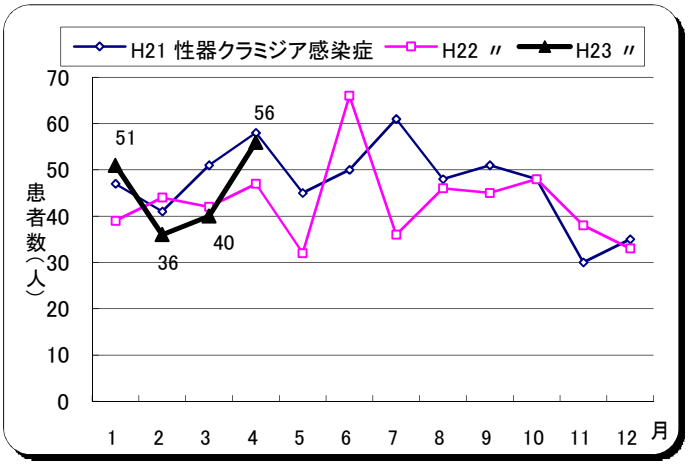
H21 性器クラミジア感染症
H22 〃
H23 〃
患者数（人）
70
60
50
40
30
20
10
0
51
36
40
56
1 2 3 4 5 6 7 8 9 10 11 12 月

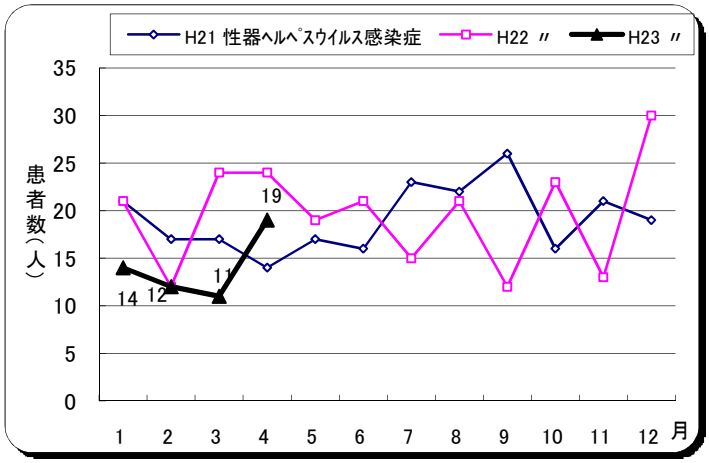
H21 性器ﾍﾙﾍﾟｽｳｲﾙｽ感染症
H22 〃
H23 〃
患者数（人）
35
30
25
20
15
10
5
0
14
12
11
19
1 2 3 4 5 6 7 8 9 10 11 12 月

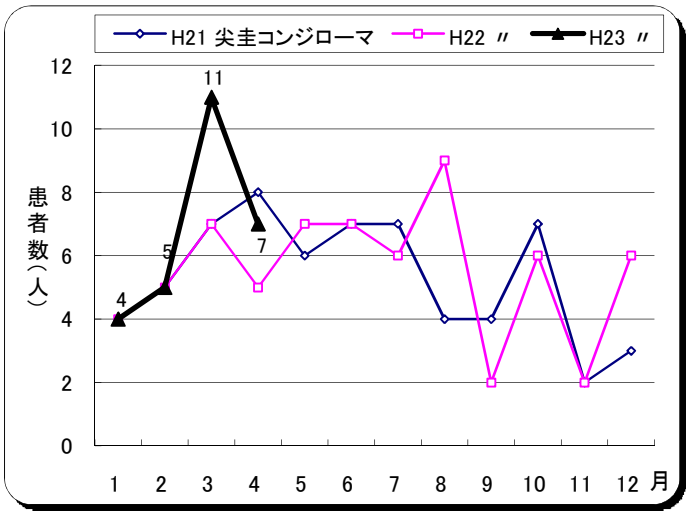
H21 尖圭コンジローマ
H22 〃
H23 〃
患者数（人）
月

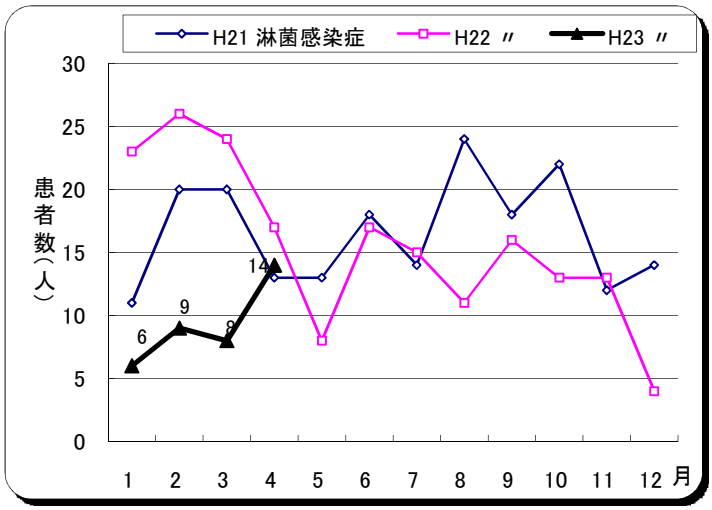
H21 淋菌感染症
H22 〃
H23 〃
患者数（人）
月

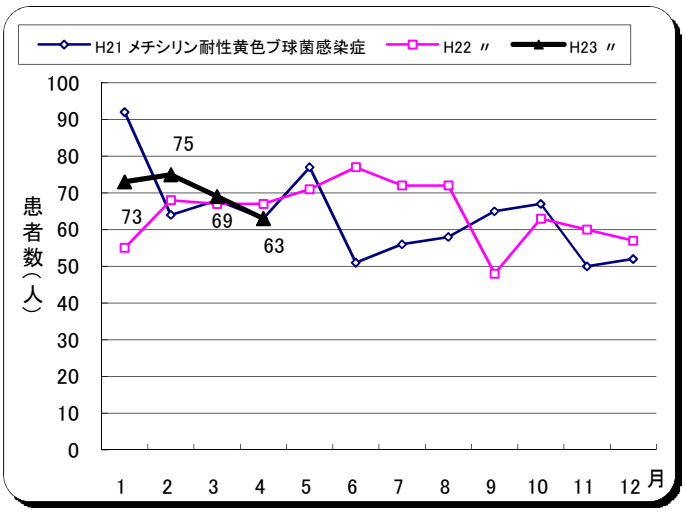
H21 メチシリン耐性黄色ブ球菌感染症
H22 〃
H23 〃
患者数（人）
月

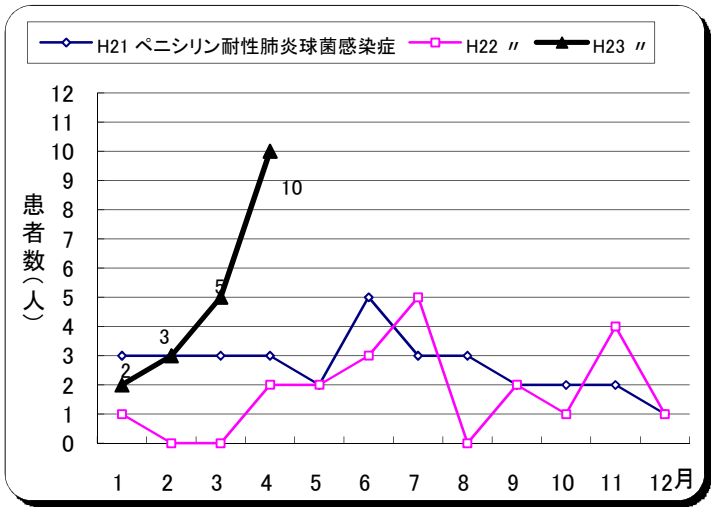
H21 ペニシリン耐性肺炎球菌感染症
H22 〃
H23 〃
患者数（人）
月

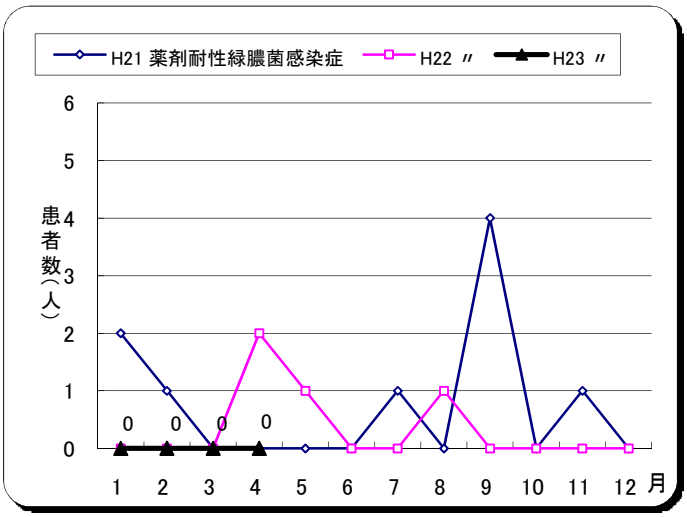
H21 薬剤耐性緑膿菌感染症
H22 〃
H23 〃
患者数（人）
月

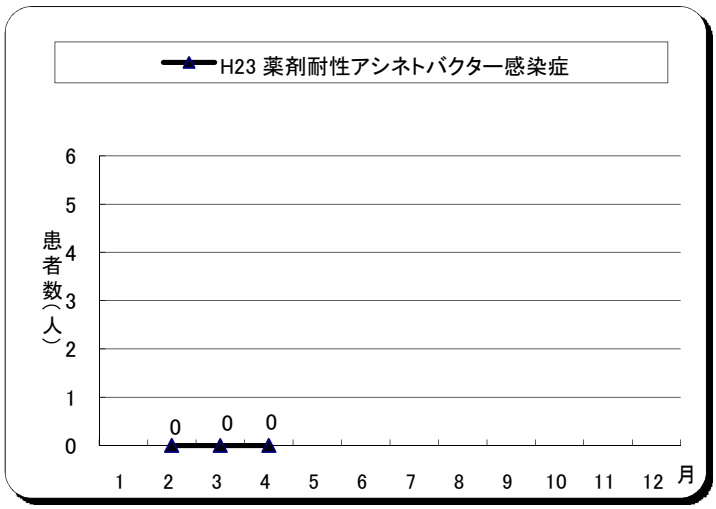
H23 薬剤耐性アシネトバクター感染症
患者数（人）
月