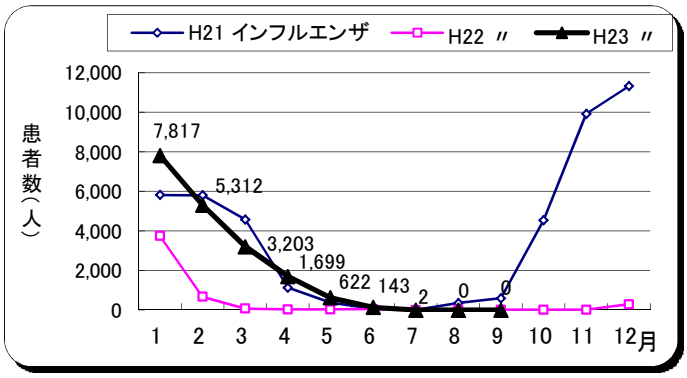
H21 インフルエンザ
H22 〃
H23 〃
患者数（人）
12,000
10,000
8,000
6,000
4,000
2,000
0
7,817
5,312
3,203
1,699
622
143
2
0
0
1 2 3 4 5 6 7 8 9 10 11 12月

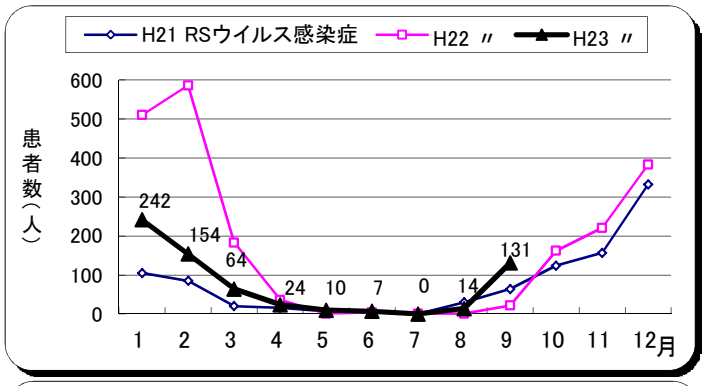
H21 RSウイルス感染症
H22 〃
H23 〃
患者数（人）
600
500
400
300
200
100
0
242
154
64
24
10
7
0
14
131
1 2 3 4 5 6 7 8 9 10 11 12月

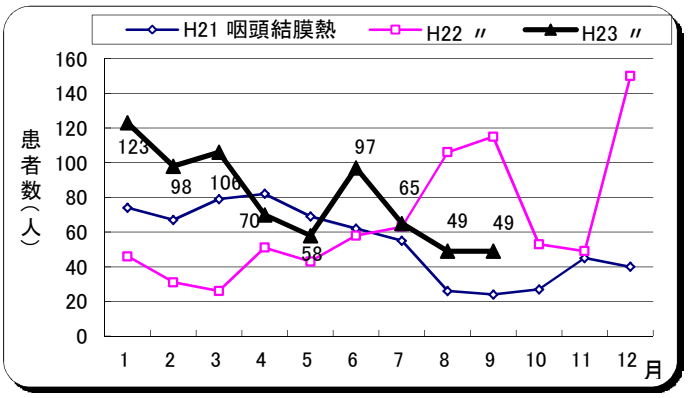
H21 咽頭結膜熱
H22 〃
H23 〃
患者数（人）
160
140
120
100
80
60
40
20
0
123
98
106
70
58
97
65
49
49
1 2 3 4 5 6 7 8 9 10 11 12月

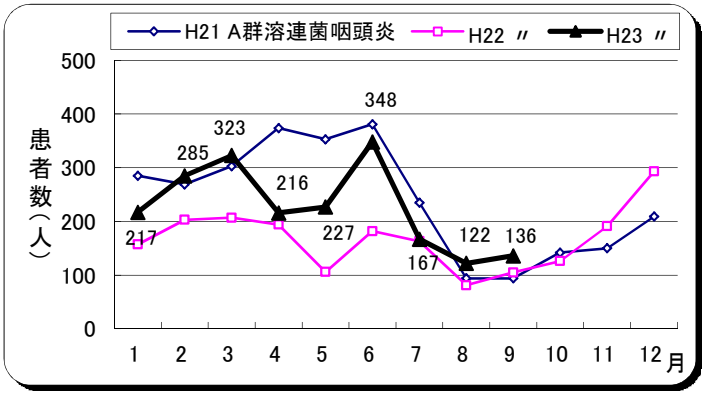
H21 A群溶連菌咽頭炎
H22 〃
H23 〃
患者数（人）
500
400
300
200
100
0
217
285
323
216
227
348
167
122
136
1 2 3 4 5 6 7 8 9 10 11 12月

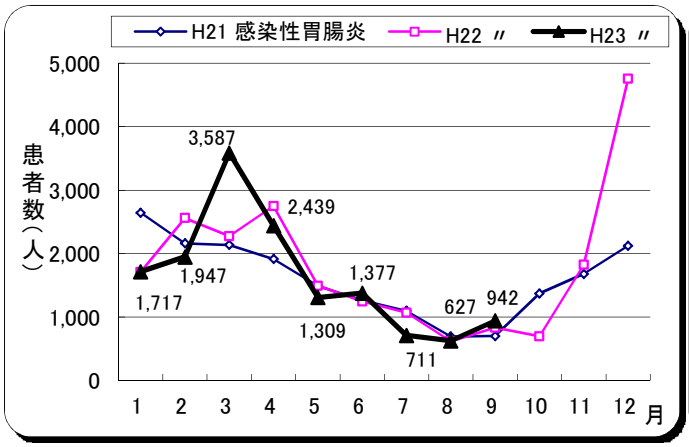
H21 感染性胃腸炎
H22 〃
H23 〃
患者数（人）
5,000
4,000
3,000
2,000
1,000
0
1,717
1,947
3,587
1,309
2,439
1,377
711
627
942
1 2 3 4 5 6 7 8 9 10 11 12月

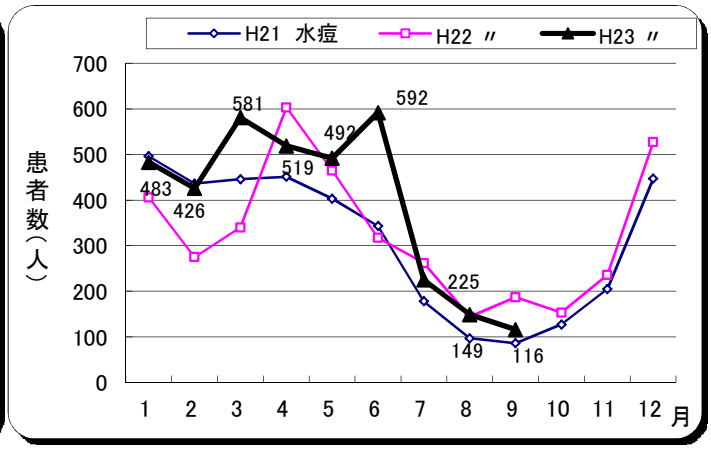
H21 水痘
H22 〃
H23 〃
患者数（人）
700
600
500
400
300
200
100
0
483
426
581
519
492
592
225
149
116
1 2 3 4 5 6 7 8 9 10 11 12月

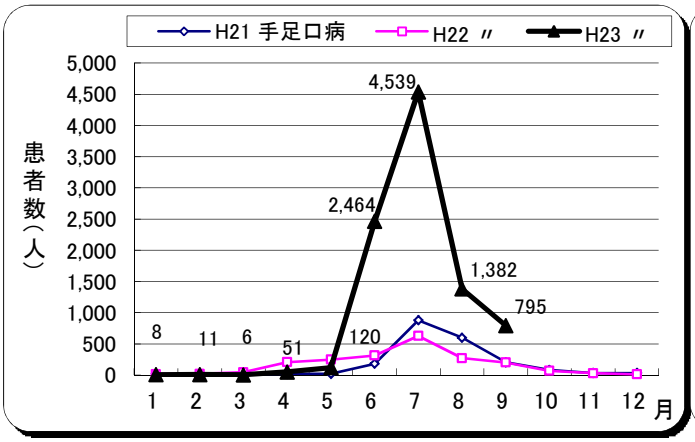
H21 手足口病
H22 〃
H23 〃
患者数（人）
5,000
4,500
4,000
3,500
3,000
2,500
2,000
1,500
1,000
500
0
8
11
6
51
120
2,464
4,539
1,382
795
1 2 3 4 5 6 7 8 9 10 11 12月

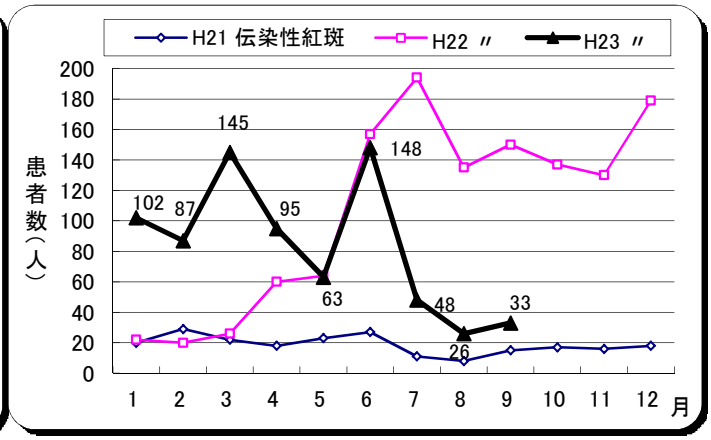
H21 伝染性紅斑
H22 〃
H23 〃
患者数（人）
200
180
160
140
120
100
80
60
40
20
0
102
87
145
95
63
148
48
26
33
1 2 3 4 5 6 7 8 9 10 11 12月

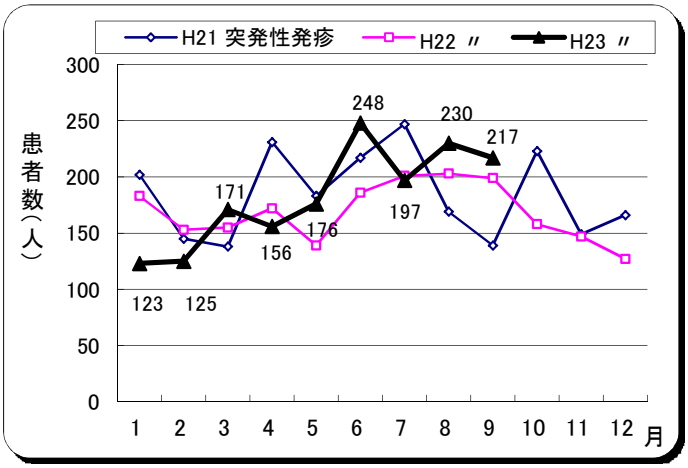
H21 突発性発疹
H22 〃
H23 〃
患者数（人）
300
250
200
150
100
50
0
123
125
171
156
176
248
197
230
217
1 2 3 4 5 6 7 8 9 10 11 12月

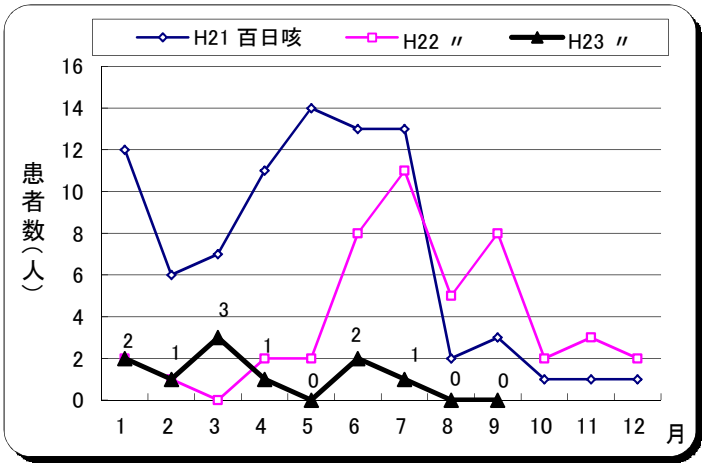
H21 百日咳
H22 〃
H23 〃
患者数（人）
16
14
12
10
8
6
4
2
0
2
1
3
1
0
2
1
0
0
1 2 3 4 5 6 7 8 9 10 11 12月

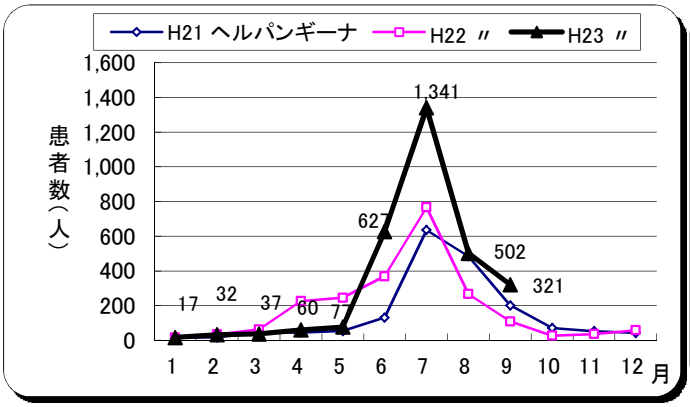
H21 ヘルパンギーナ
H22 〃
H23 〃
患者数（人）
月
17
32
37
60
627
1,341
502
321

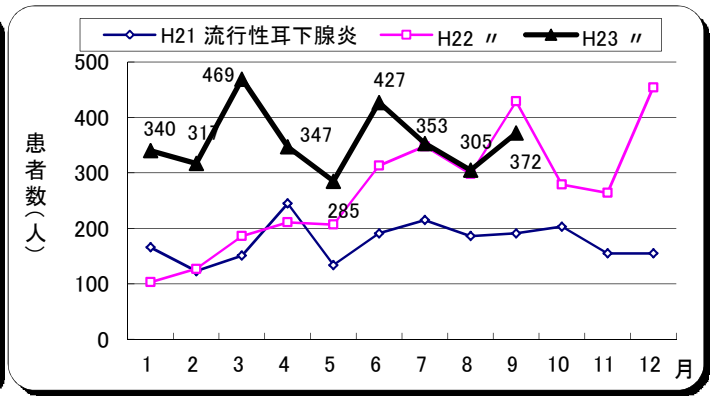
H21 流行性耳下腺炎
H22 〃
H23 〃
患者数（人）
月
340
469
347
285
427
353
305
372

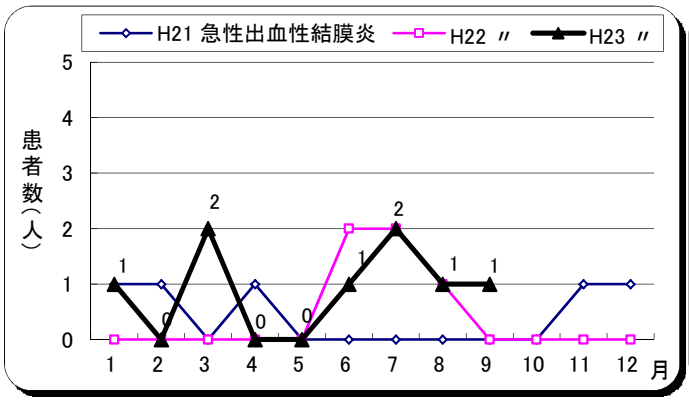
H21 急性出血性結膜炎
H22 〃
H23 〃
患者数（人）
月

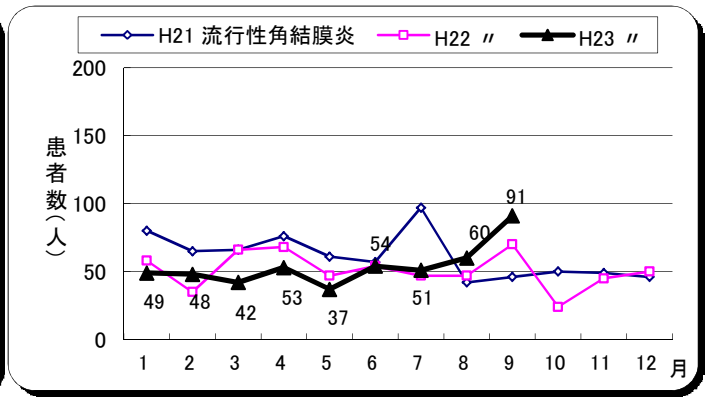
H21 流行性角結膜炎
H22 〃
H23 〃
患者数（人）
月
49
48
42
53
37
54
51
60
91

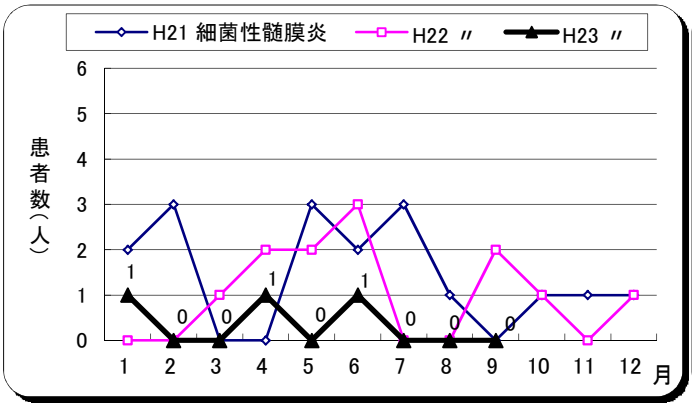
H21 細菌性髄膜炎
H22 〃
H23 〃
患者数（人）
月

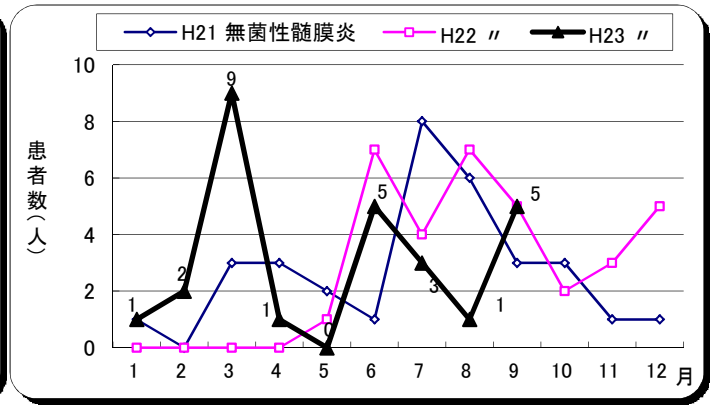
H21 無菌性髄膜炎
H22 〃
H23 〃
患者数（人）
月

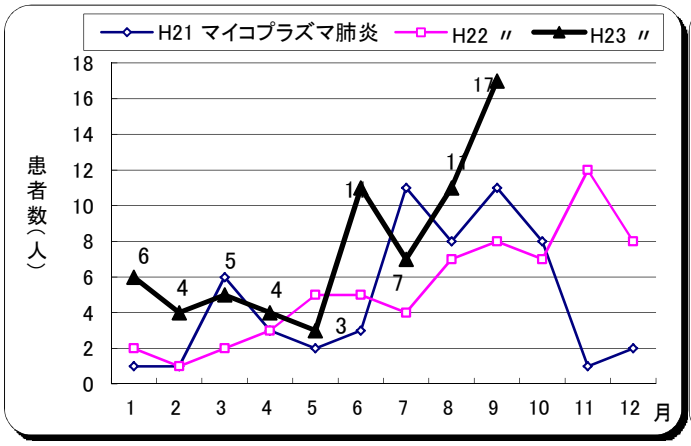
H21 マイコプラズマ肺炎
H22 〃
H23 〃
患者数（人）
月

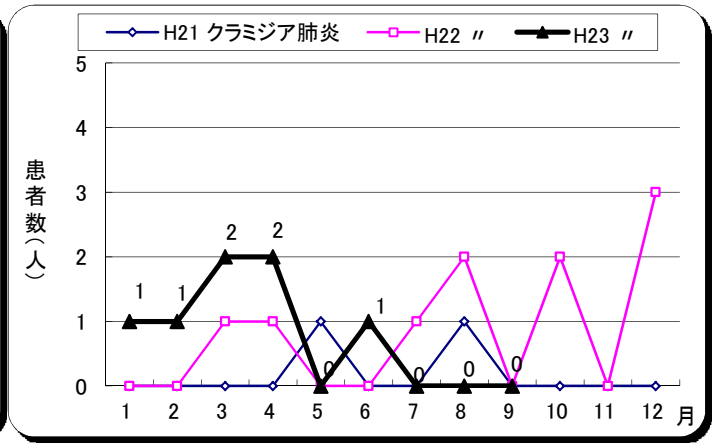
H21 クラミジア肺炎
H22 〃
H23 〃
患者数（人）
月

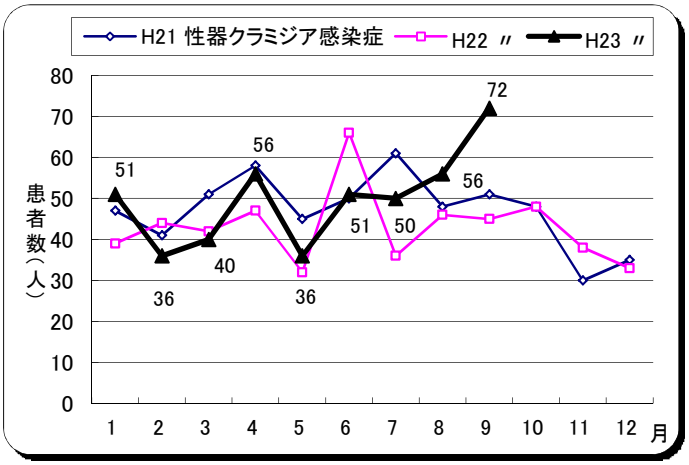
H21 性器クラミジア感染症
H22 〃
H23 〃
患者数（人）
月
51
36
56
40
36
51
50
56
72

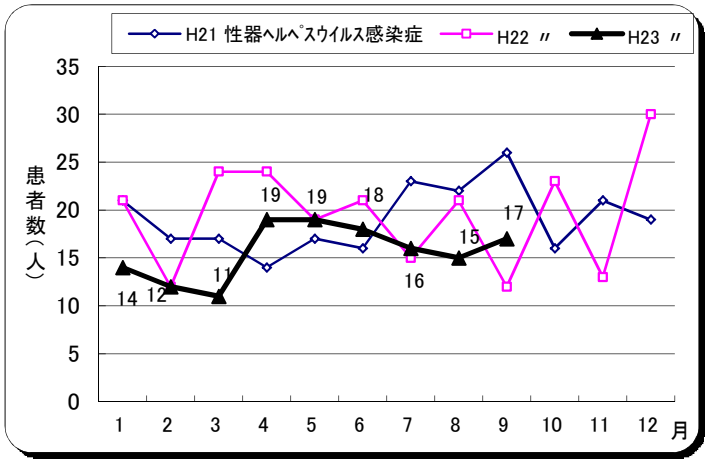
H21 性器ヘルペスウイルス感染症
H22 〃
H23 〃
患者数（人）
月
14
12
11
19
19
18
16
15
17

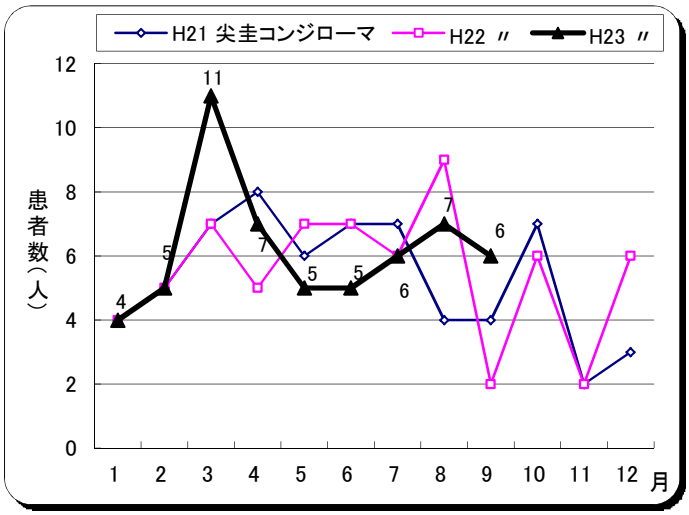
H21 尖圭コンジローマ
H22 〃
H23 〃
患者数（人）
月

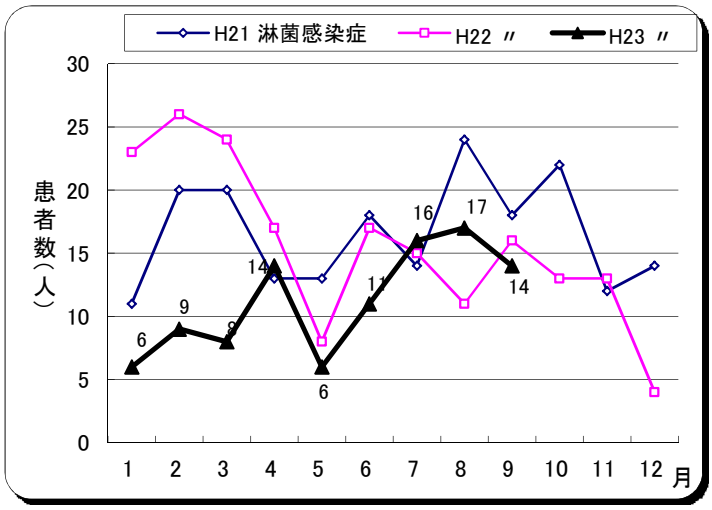
H21 淋菌感染症
H22 〃
H23 〃
患者数（人）
月

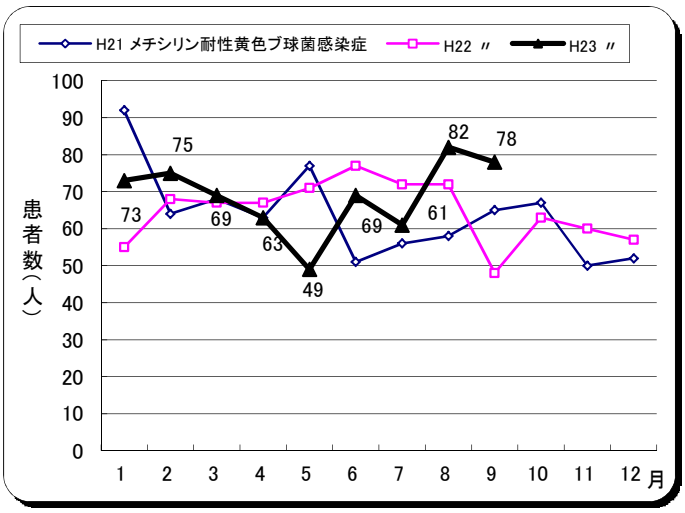
H21 メチシリン耐性黄色ブ球菌感染症
H22 〃
H23 〃
患者数（人）
月

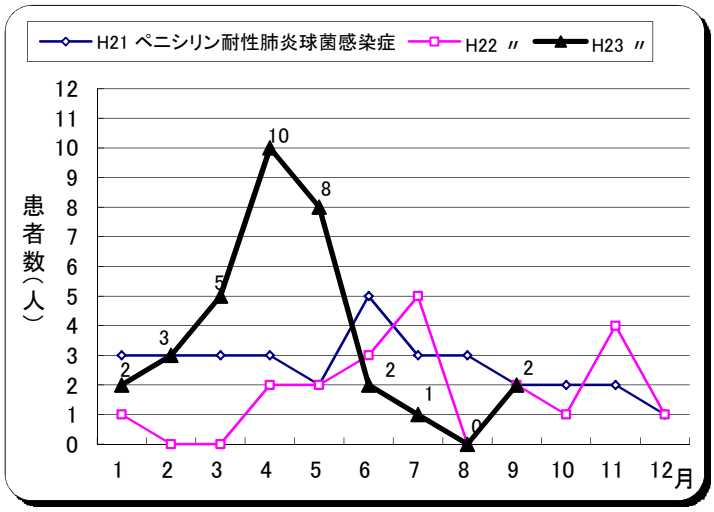
H21 ペニシリン耐性肺炎球菌感染症
H22 〃
H23 〃
患者数（人）
月

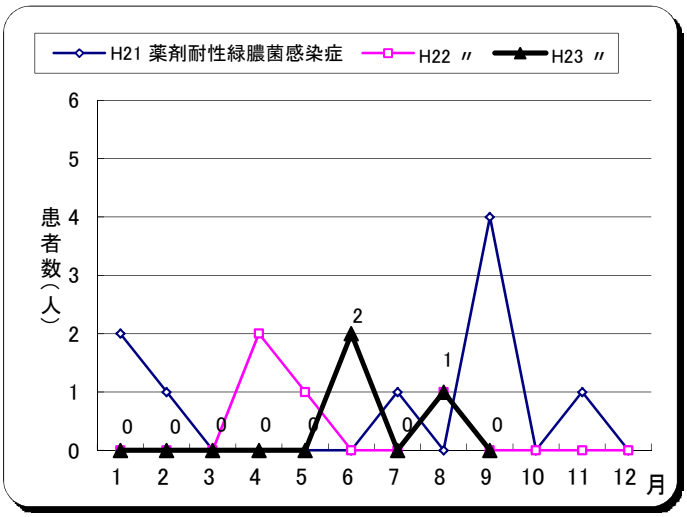
H21 薬剤耐性緑膿菌感染症
H22 〃
H23 〃
患者数（人）
月

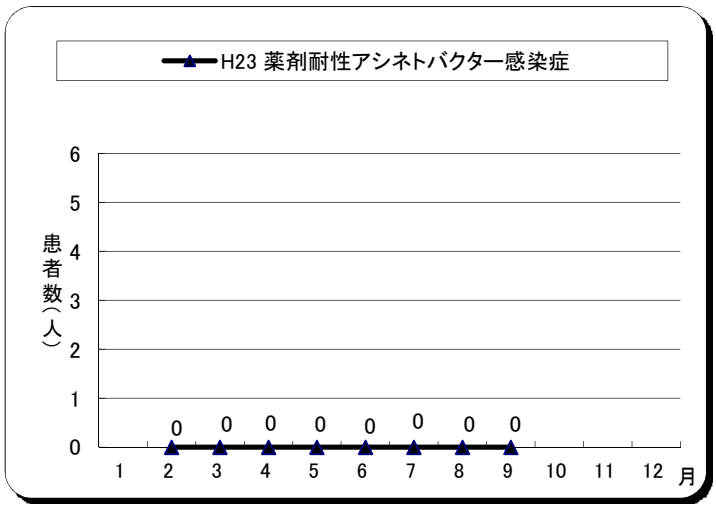
H23 薬剤耐性アシネトバクター感染症
患者数（人）
月