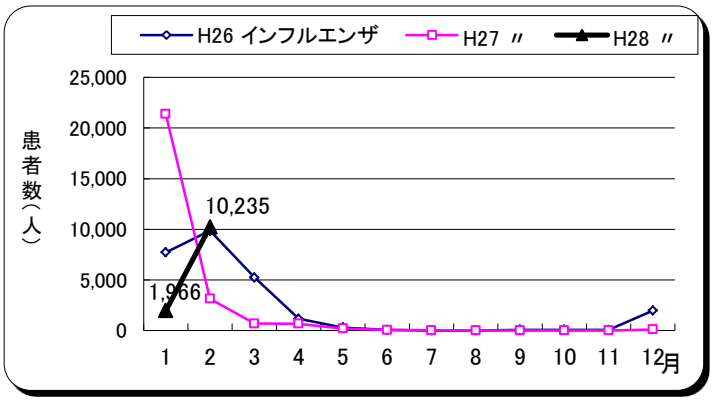
H26 インフルエンザ
H27 〃
H28 〃
患者数（人）
25,000
20,000
15,000
10,000
5,000
0
10,235
1,966
1 2 3 4 5 6 7 8 9 10 11 12月

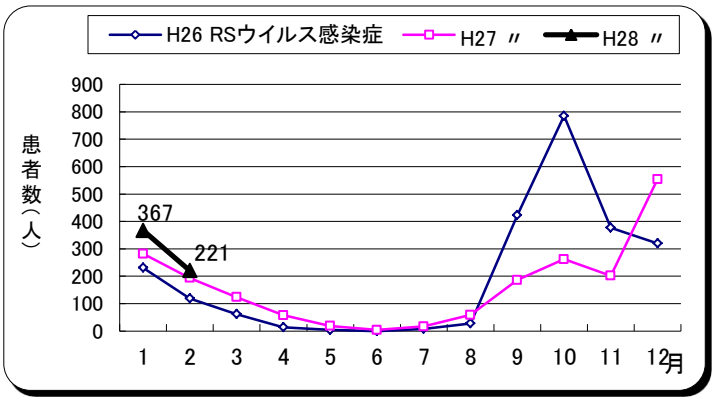
H26 RSウイルス感染症
H27 〃
H28 〃
患者数（人）
900
800
700
600
500
400
300
200
100
0
367
221
1 2 3 4 5 6 7 8 9 10 11 12月

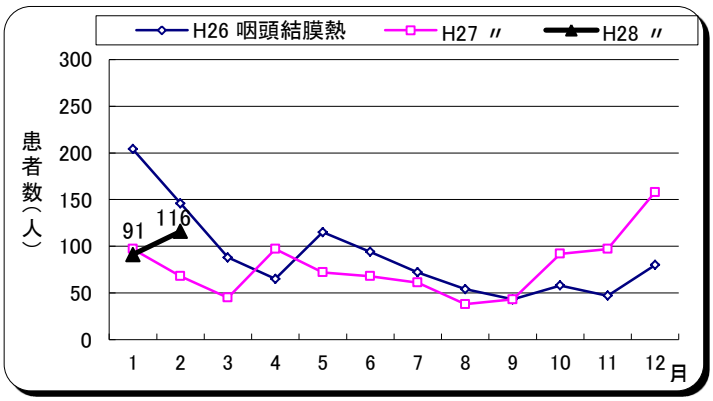
H26 咽頭結膜熱
H27 〃
H28 〃
患者数（人）
300
250
200
150
100
50
0
91
116
1 2 3 4 5 6 7 8 9 10 11 12月

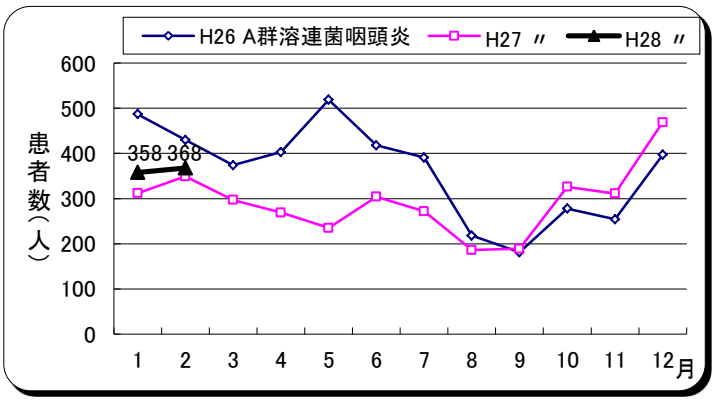
H26 A群溶連菌咽頭炎
H27 〃
H28 〃
患者数（人）
600
500
400
300
200
100
0
358 368
1 2 3 4 5 6 7 8 9 10 11 12月

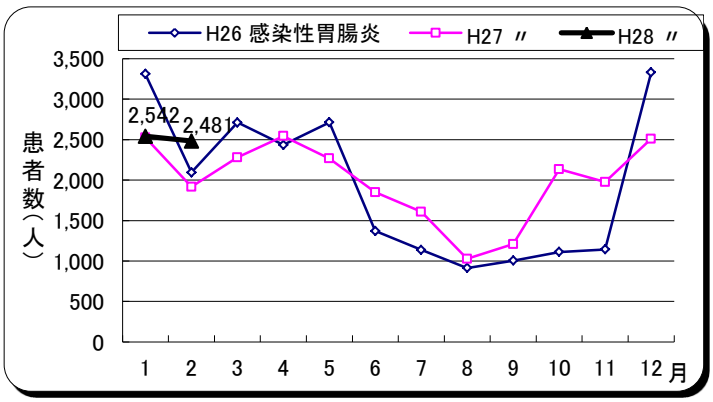
H26 感染性胃腸炎
H27 〃
H28 〃
患者数（人）
3,500
3,000
2,500
2,000
1,500
1,000
500
0
2,542
2,481
1 2 3 4 5 6 7 8 9 10 11 12月

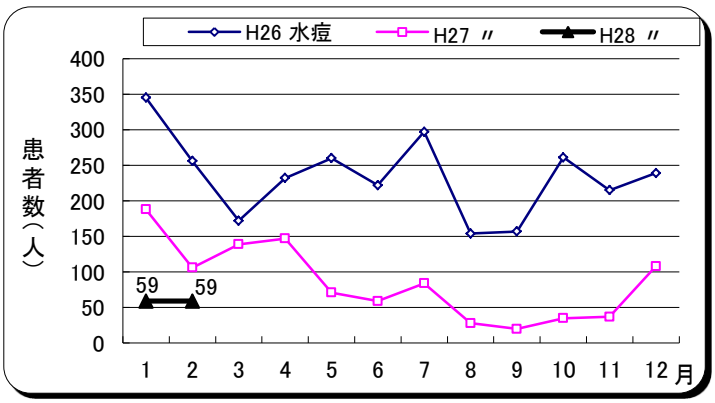
H26 水痘
H27 〃
H28 〃
患者数（人）
400
350
300
250
200
150
100
50
0
59 59
1 2 3 4 5 6 7 8 9 10 11 12月

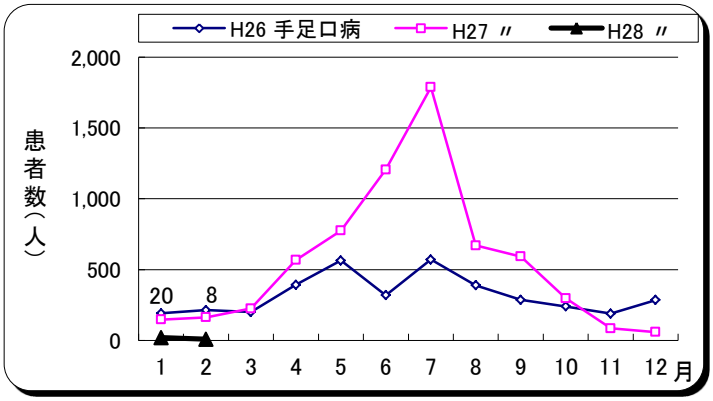
H26 手足口病
H27 〃
H28 〃
患者数（人）
2,000
1,500
1,000
500
0
20 8
1 2 3 4 5 6 7 8 9 10 11 12月

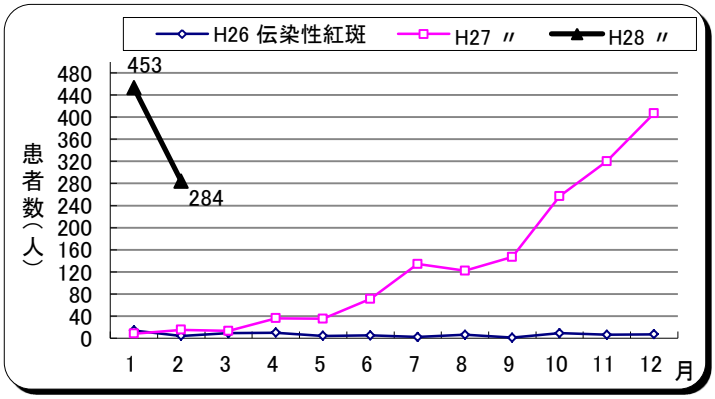
H26 伝染性紅斑
H27 〃
H28 〃
患者数（人）
480
440
400
360
320
280
240
200
160
120
80
40
0
453
284
1 2 3 4 5 6 7 8 9 10 11 12月

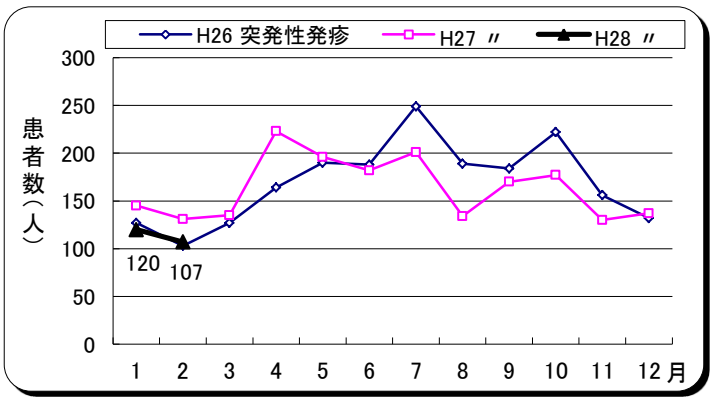
H26 突発性発疹
H27 〃
H28 〃
患者数（人）
300
250
200
150
100
50
0
120 107
1 2 3 4 5 6 7 8 9 10 11 12月

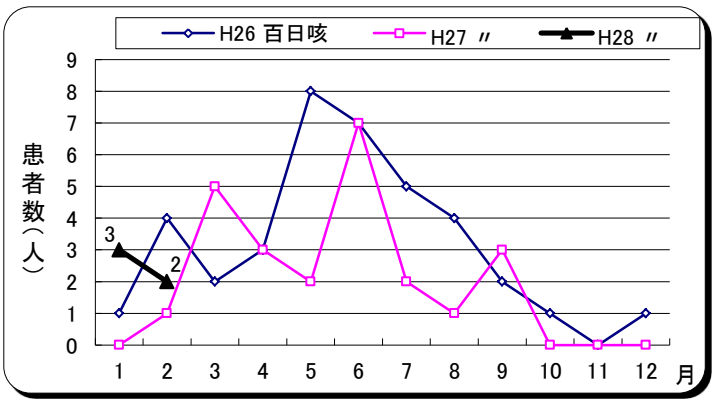
H26 百日咳
H27 〃
H28 〃
患者数（人）
9
8
7
6
5
4
3
2
1
0
3
2
1 2 3 4 5 6 7 8 9 10 11 12月

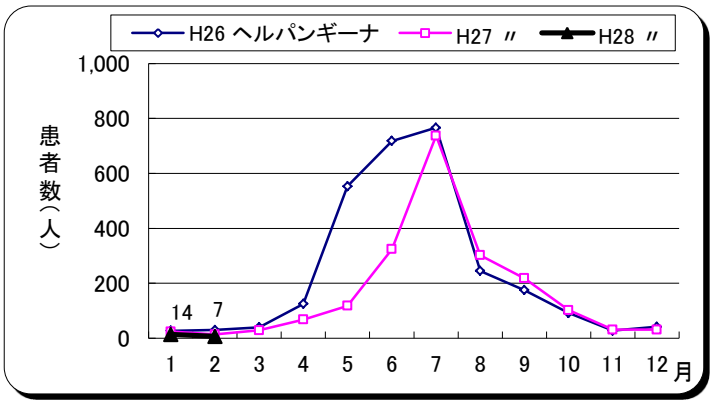
H26 ヘルパンギーナ
H27 〃
H28 〃
患者数（人）
1,000
800
600
400
200
0
14
7
1 2 3 4 5 6 7 8 9 10 11 12 月

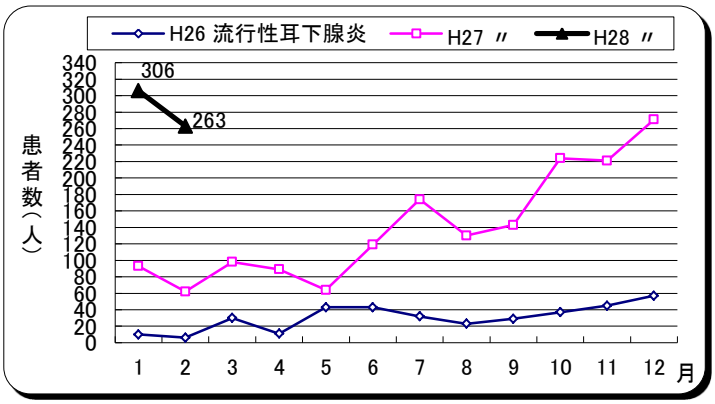
H26 流行性耳下腺炎
H27 〃
H28 〃
患者数（人）
306
263
1 2 3 4 5 6 7 8 9 10 11 12 月

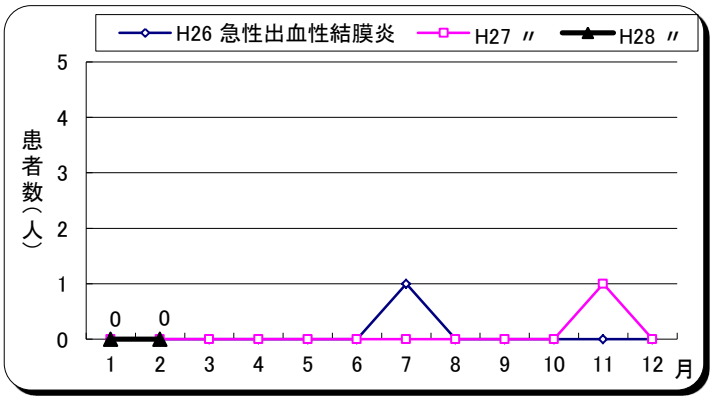
H26 急性出血性結膜炎
H27 〃
H28 〃
患者数（人）
0
0
1 2 3 4 5 6 7 8 9 10 11 12 月

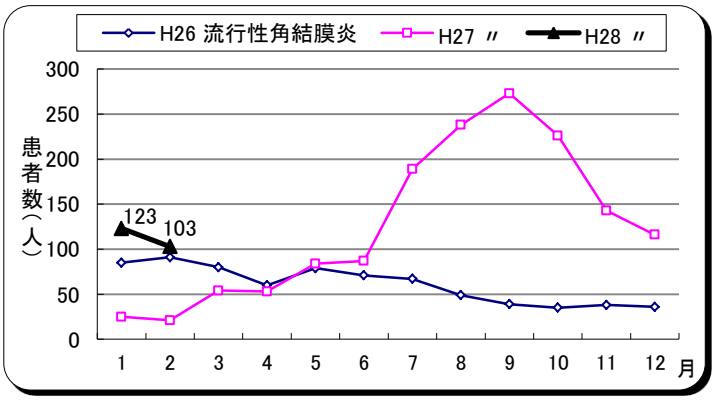
H26 流行性角結膜炎
H27 〃
H28 〃
患者数（人）
123
103
1 2 3 4 5 6 7 8 9 10 11 12 月

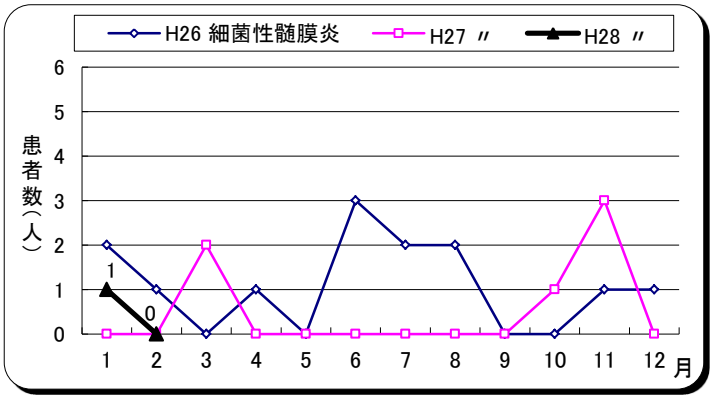
H26 細菌性髄膜炎
H27 〃
H28 〃
患者数（人）
1
0
1 2 3 4 5 6 7 8 9 10 11 12 月

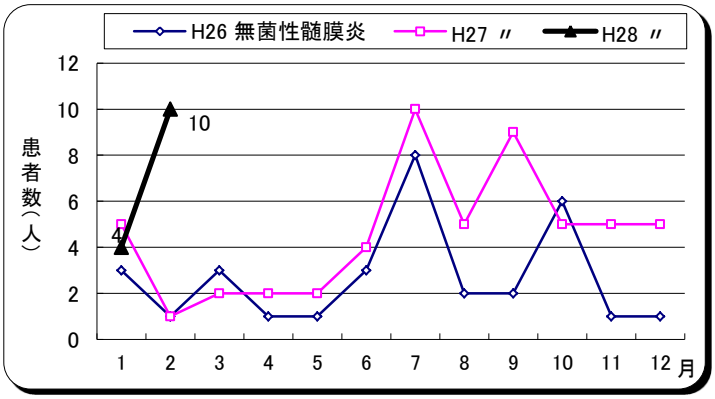
H26 無菌性髄膜炎
H27 〃
H28 〃
患者数（人）
10
4
1 2 3 4 5 6 7 8 9 10 11 12 月

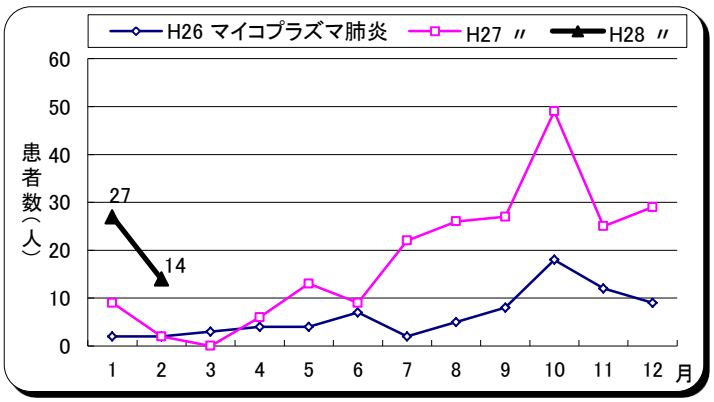
H26 マイコプラズマ肺炎
H27 〃
H28 〃
患者数（人）
27
14
1 2 3 4 5 6 7 8 9 10 11 12 月

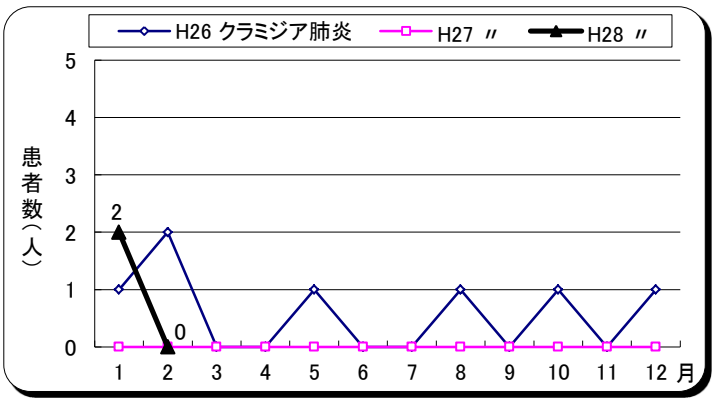
H26 クラミジア肺炎
H27 〃
H28 〃
患者数（人）
2
0
1 2 3 4 5 6 7 8 9 10 11 12 月

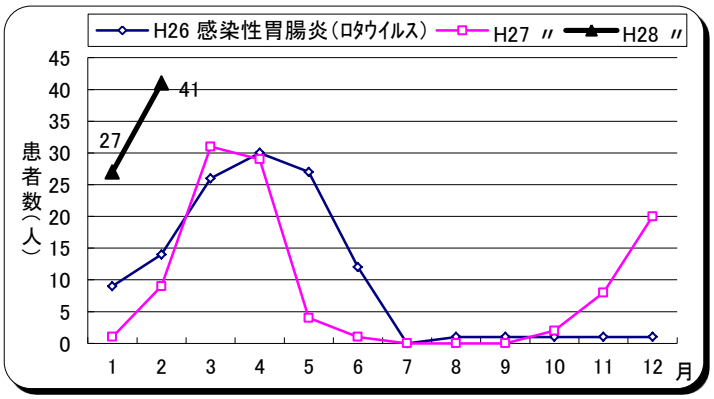
H26 感染性胃腸炎（ﾛﾀｳｲﾙｽ）
H27 〃
H28 〃
患者数（人）
41
27
1 2 3 4 5 6 7 8 9 10 11 12 月

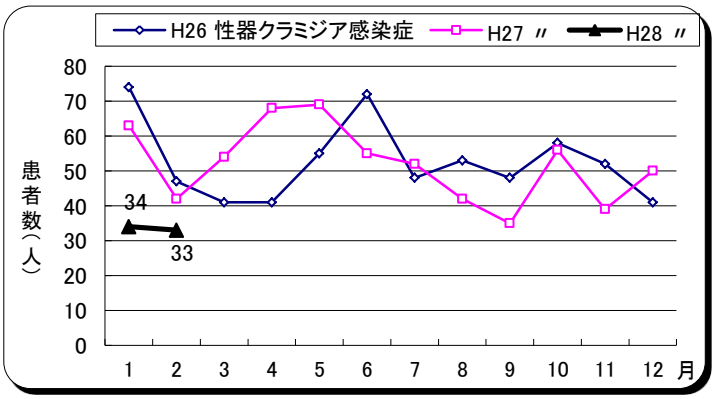
H26 性器クラミジア感染症
H27 〃
H28 〃
患者数（人）
34
33
1 2 3 4 5 6 7 8 9 10 11 12 月

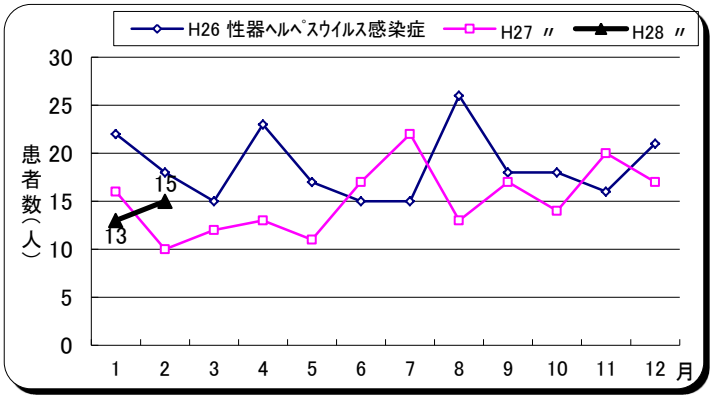
H26 性器ﾍﾙﾍﾟｽｳｲﾙｽ感染症
H27 〃
H28 〃
患者数（人）
15
13
月

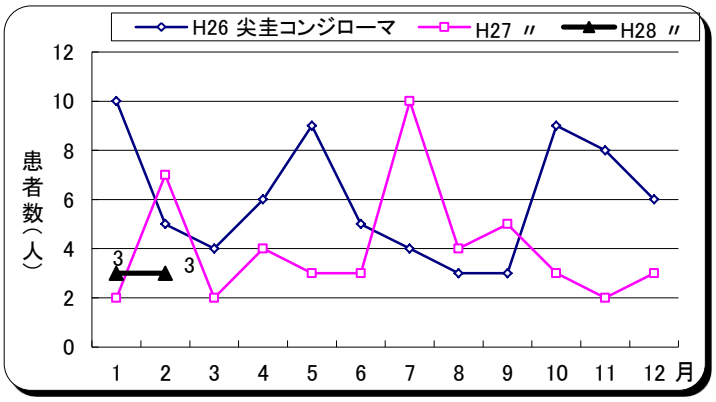
H26 尖圭コンジローマ
H27 〃
H28 〃
患者数（人）
3
3
月

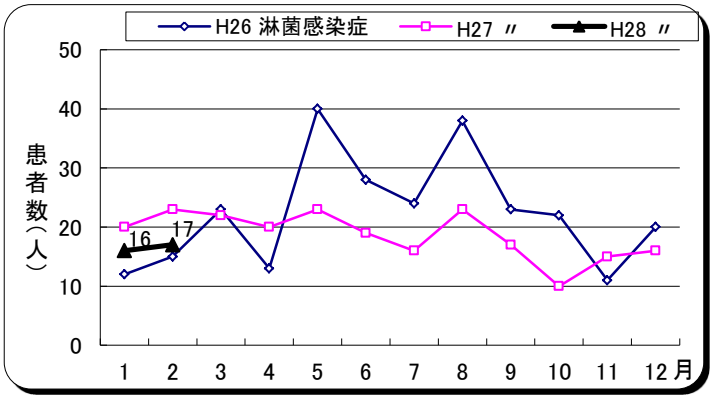
H26 淋菌感染症
H27 〃
H28 〃
患者数（人）
16
17
月

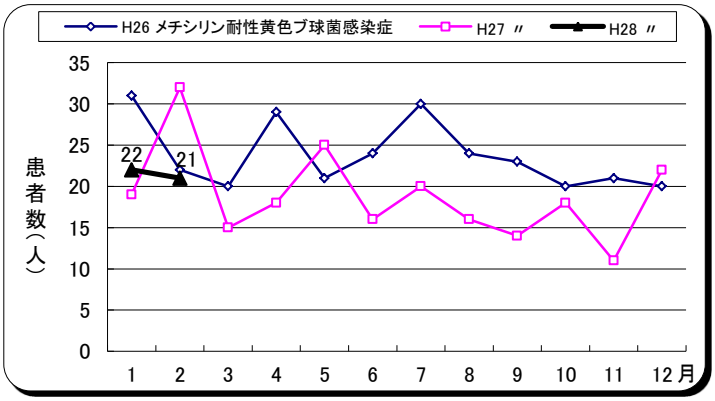
H26 メチシリン耐性黄色ブ球菌感染症
H27 〃
H28 〃
患者数（人）
22
21
月

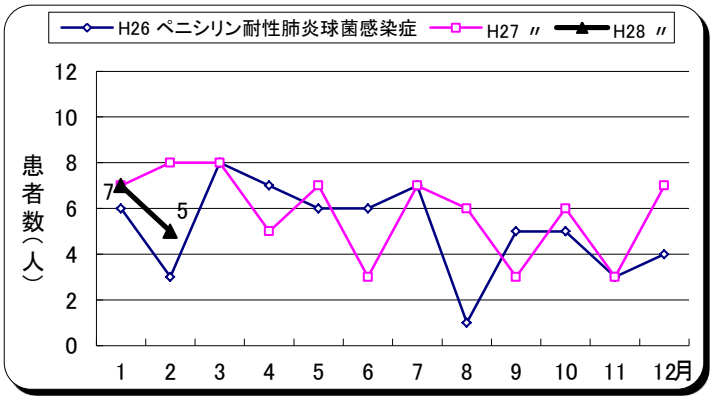
H26 ペニシリン耐性肺炎球菌感染症
H27 〃
H28 〃
患者数（人）
7
5
月

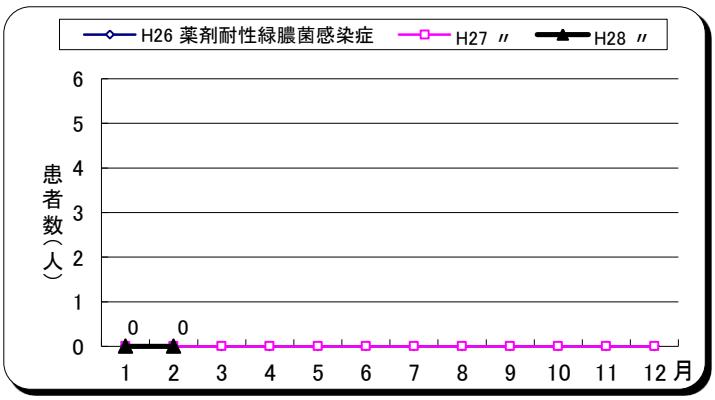
H26 薬剤耐性緑膿菌感染症
H27 〃
H28 〃
患者数（人）
0
0
月

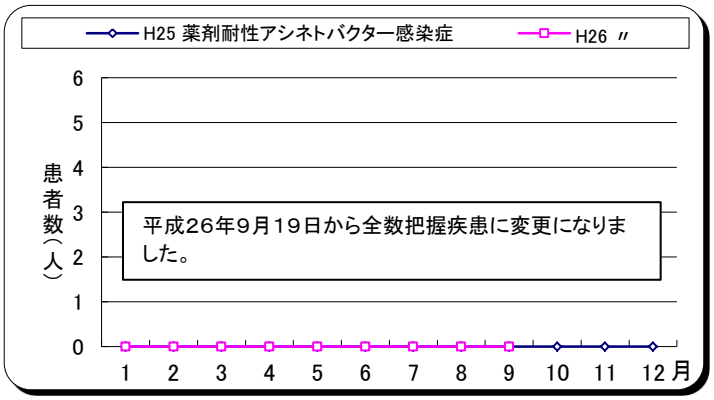
H25 薬剤耐性アシネトバクター感染症
H26 〃
患者数（人）
平成26年9月19日から全数把握疾患に変更になりました。
月