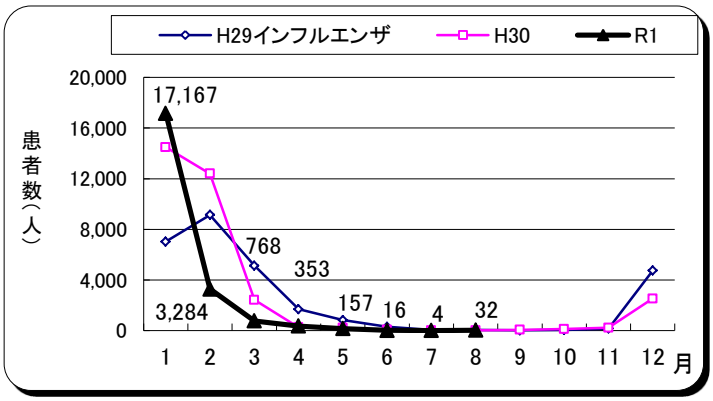
H29インフルエンザ
H30
R1
患者数（人）
20,000
16,000
12,000
8,000
4,000
0
17,167
3,284
768
353
157
16
4
32
1 2 3 4 5 6 7 8 9 10 11 12 月

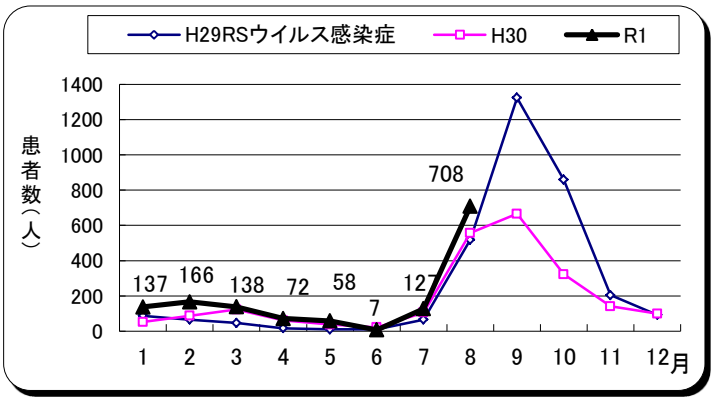
H29RSウイルス感染症
H30
R1
患者数（人）
1400
1200
1000
800
600
400
200
0
137
166
138
72
58
7
127
708
1 2 3 4 5 6 7 8 9 10 11 12 月

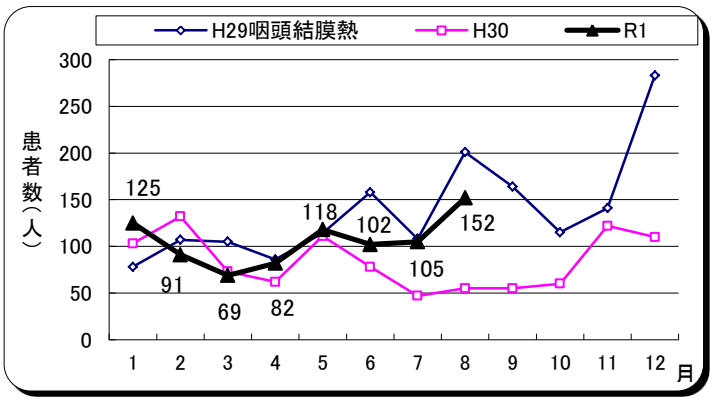
H29咽頭結膜熱
H30
R1
患者数（人）
300
250
200
150
100
50
0
125
91
69
82
118
102
105
152
1 2 3 4 5 6 7 8 9 10 11 12 月

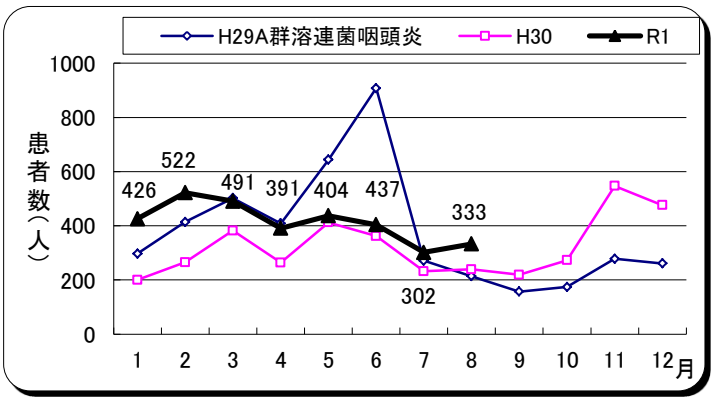
H29A群溶連菌咽頭炎
H30
R1
患者数（人）
1000
800
600
400
200
0
426
522
491
391
404
437
302
333
1 2 3 4 5 6 7 8 9 10 11 12 月

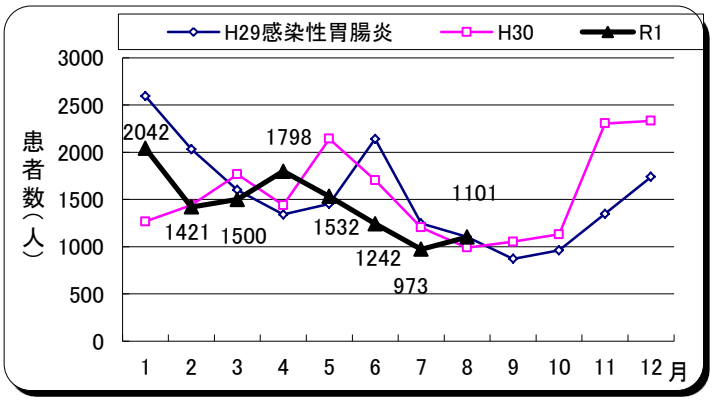
H29感染性胃腸炎
H30
R1
患者数（人）
3000
2500
2000
1500
1000
500
0
2042
1421
1500
1798
1532
1242
973
1101
1 2 3 4 5 6 7 8 9 10 11 12 月

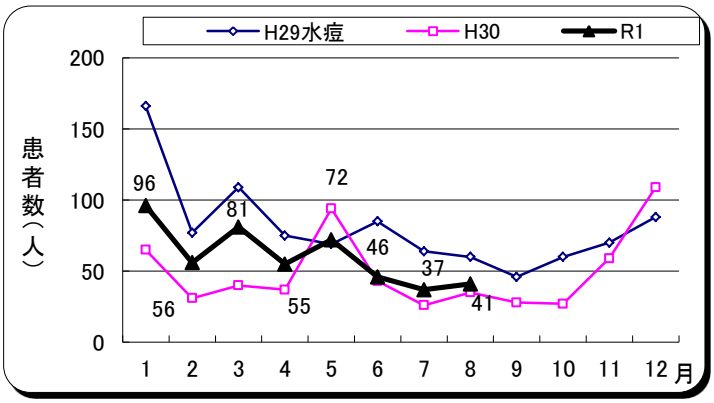
H29水痘
H30
R1
患者数（人）
200
150
100
50
0
96
56
81
55
72
46
37
41
1 2 3 4 5 6 7 8 9 10 11 12 月

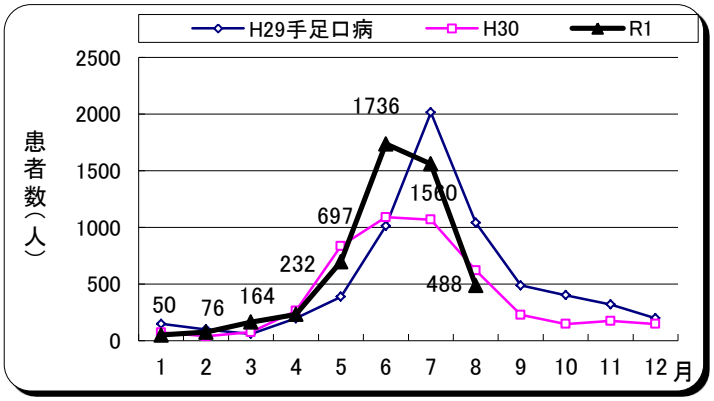
H29手足口病
H30
R1
患者数（人）
2500
2000
1500
1000
500
0
50
76
164
232
697
1736
1500
488
1 2 3 4 5 6 7 8 9 10 11 12 月

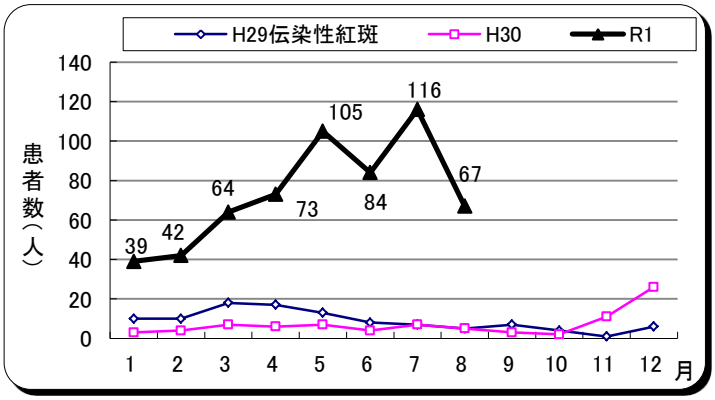
H29伝染性紅斑
H30
R1
患者数（人）
140
120
100
80
60
40
20
0
39
42
64
73
105
84
116
67
1 2 3 4 5 6 7 8 9 10 11 12 月

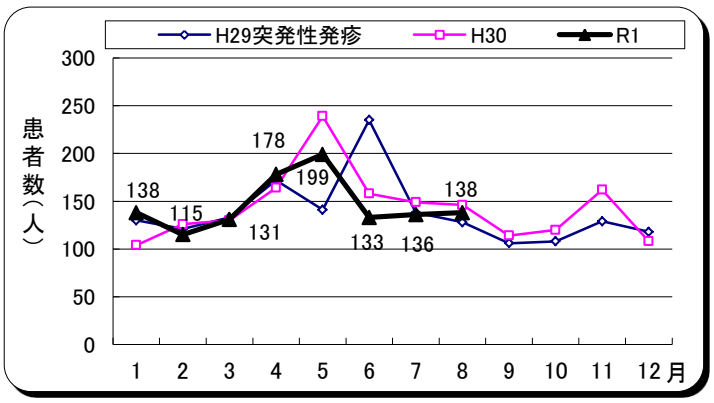
H29突発性発疹
H30
R1
患者数（人）
300
250
200
150
100
50
0
138
115
131
178
199
133
136
138
1 2 3 4 5 6 7 8 9 10 11 12 月

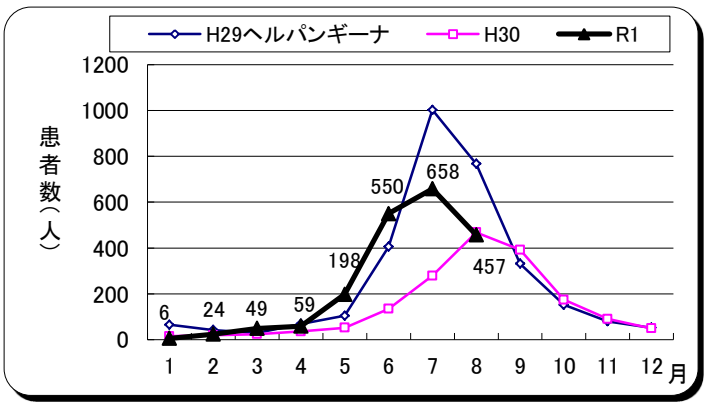
H29ヘルパンギーナ
H30
R1
患者数（人）
1200
1000
800
600
400
200
0
6
24
49
59
198
550
658
457
1 2 3 4 5 6 7 8 9 10 11 12 月

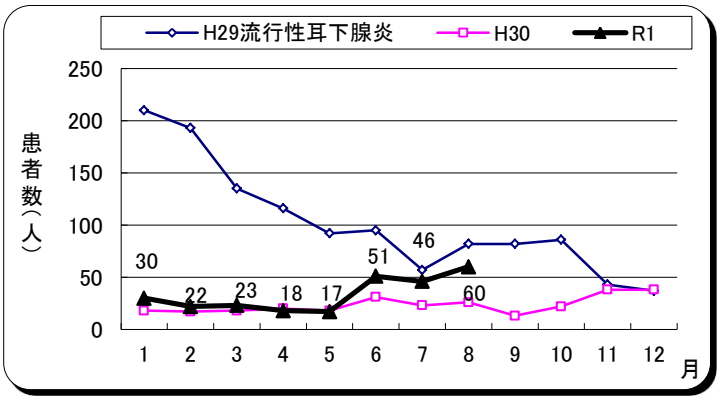
H29流行性耳下腺炎
H30
R1
患者数（人）
月

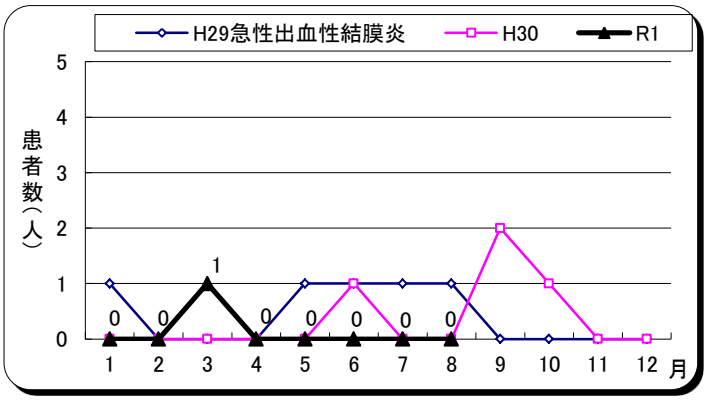
H29急性出血性結膜炎
H30
R1
患者数（人）
月

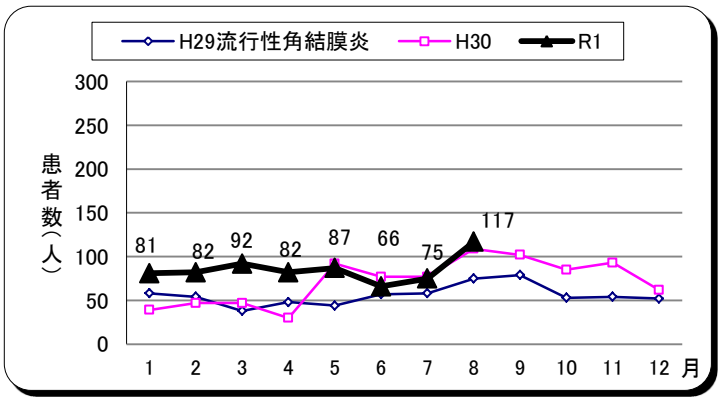
H29流行性角結膜炎
H30
R1
患者数（人）
月

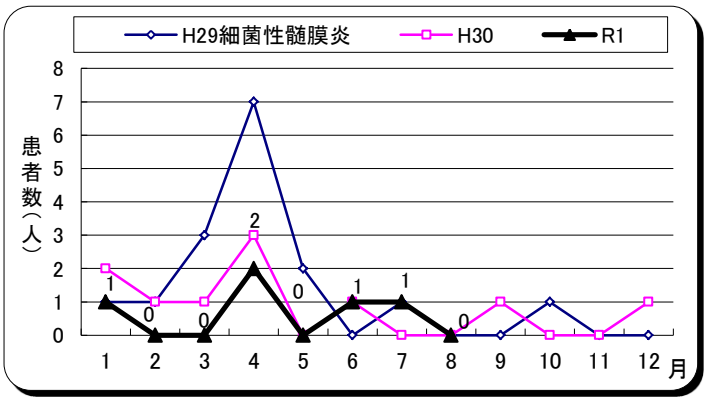
H29細菌性髄膜炎
H30
R1
患者数（人）
月

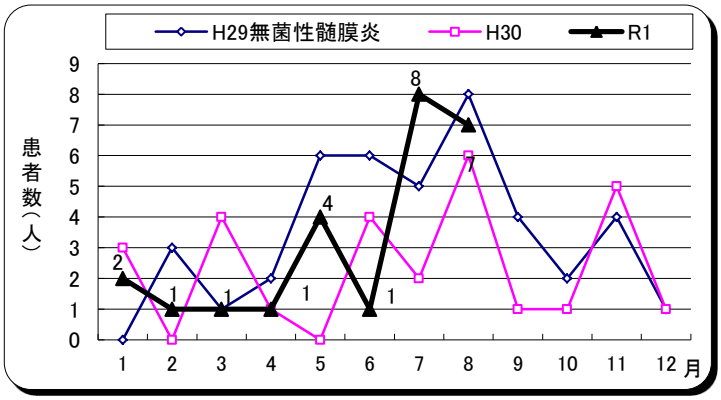
H29無菌性髄膜炎
H30
R1
患者数（人）
月

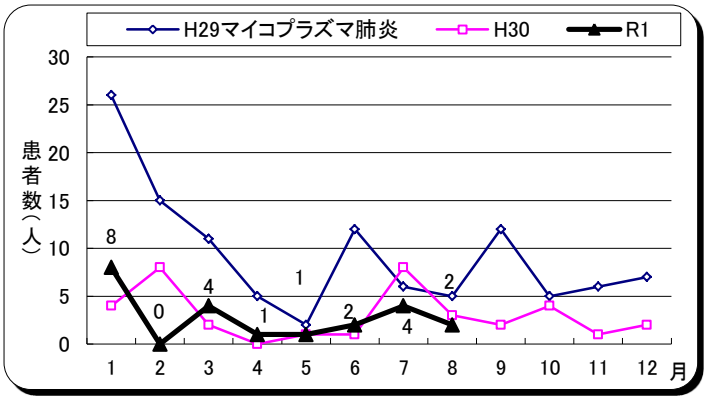
H29マイコプラズマ肺炎
H30
R1
患者数（人）
月

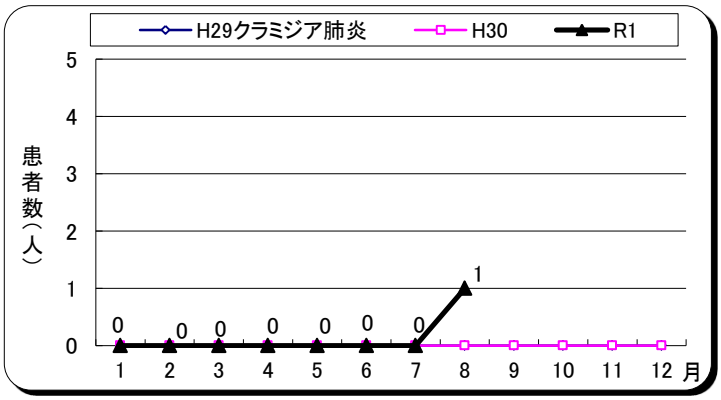
H29クラミジア肺炎
H30
R1
患者数（人）
月

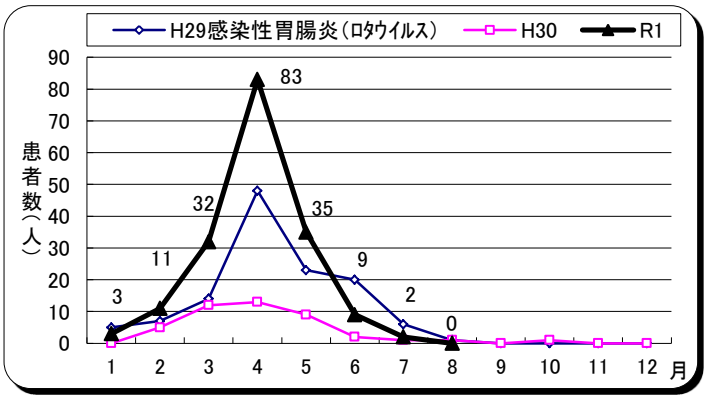
H29感染性胃腸炎（ﾛﾀｳｲﾙｽ）
H30
R1
患者数（人）
月

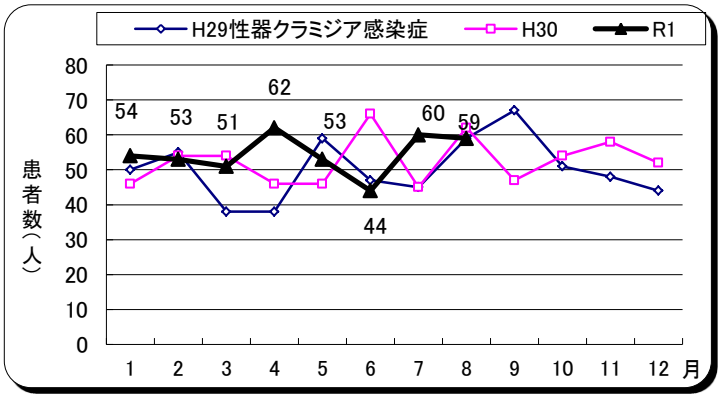
H29性器クラミジア感染症
H30
R1
患者数（人）
月

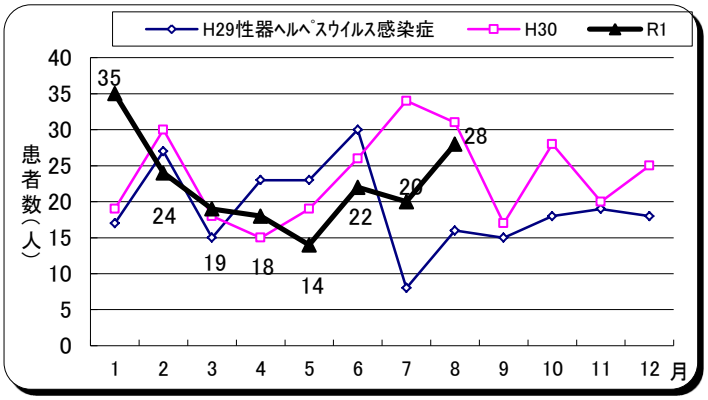
H29性器ﾍﾙﾍﾟｽｳｲﾙｽ感染症
H30
R1
患者数（人）
月

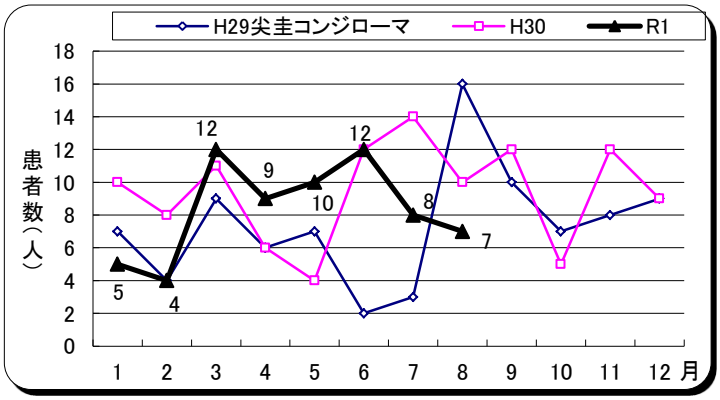
H29尖圭コンジローマ
H30
R1
患者数（人）
18
16
14
12
10
8
6
4
2
0
1 2 3 4 5 6 7 8 9 10 11 12 月
5
4
12
9
10
12
8
7

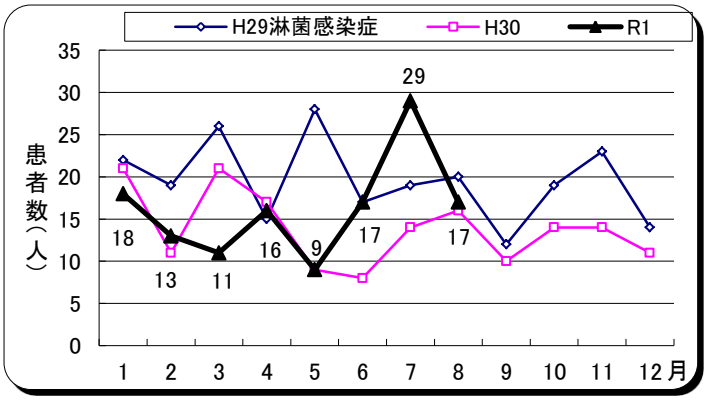
H29淋菌感染症
H30
R1
患者数（人）
35
30
25
20
15
10
5
0
1 2 3 4 5 6 7 8 9 10 11 12 月
18
13
11
16
9
17
29
17

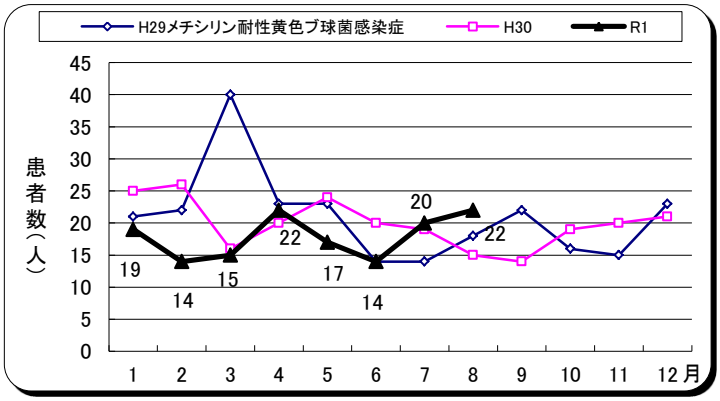
H29メチシリン耐性黄色ブ球菌感染症
H30
R1
患者数（人）
45
40
35
30
25
20
15
10
5
0
1 2 3 4 5 6 7 8 9 10 11 12 月
19
14
15
22
17
14
20
22

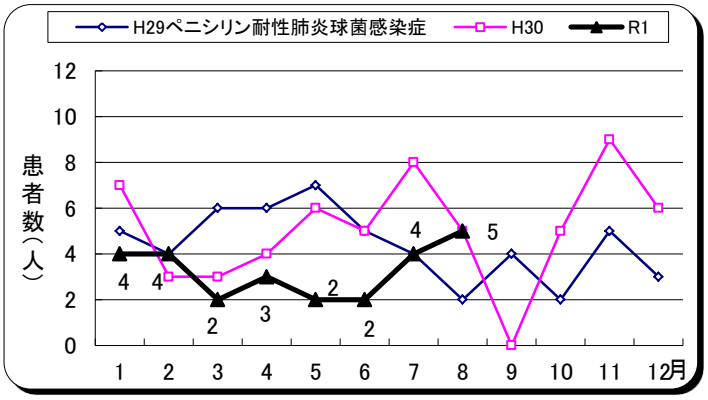
H29ペニシリン耐性肺炎球菌感染症
H30
R1
患者数（人）
12
10
8
6
4
2
0
1 2 3 4 5 6 7 8 9 10 11 12月
4
4
2
3
2
2
4
5

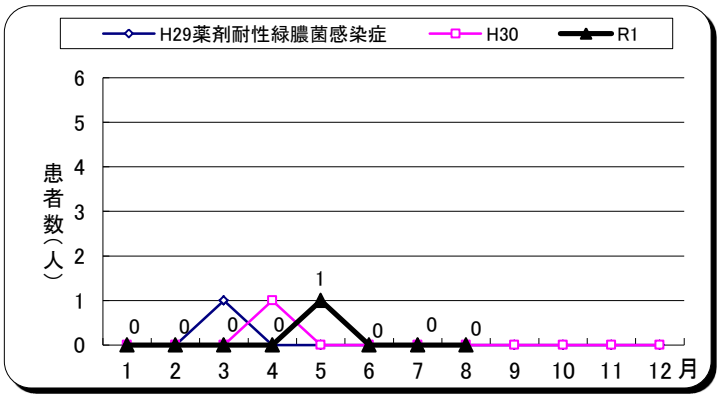
H29薬剤耐性緑膿菌感染症
H30
R1
患者数（人）
6
5
4
3
2
1
0
1 2 3 4 5 6 7 8 9 10 11 12 月
0
0
0
0
1
0
0
0